

市場月報

平成
25 2

○ 青果部

- 1 種別取扱高 本月の概要
- 2 種別日別取扱高
- 3 委託・買付別種別取扱高
- 4 県内・県外別種別取扱高
- 5 都道府県別種別取扱高
- 6 品目別取扱数量順位表
- 7 品目別取扱金額順位表
- 8～ 品目産地別取扱高

浜松市中央卸売市場

1 種別取扱高

数量=kg
金額=円(税込)

種別	本月取扱高				一日平均取扱高		
	数量		金額	平均単価	数量	金額	
野菜	6,213,703.41	70.5 %	1,196,437,592	59.7 %	193	310,685.17	59,821,879
果実	2,355,620.46	26.7 %	748,538,430	37.3 %	318	117,781.02	37,426,921
その他	235,431.36	2.8 %	57,686,609	3 %	245	11,771.57	2,884,331
合計	8,804,755.23	100 %	2,002,662,631	100 %	227	440,237.76	100,133,131

種別	前月取扱高及び対比			
	数量		金額	
野菜	5,944,109.50	104.5 %	1,281,695,792	93.3 %
果実	2,217,019.21	106.3 %	691,101,618	108.3 %
その他	260,694.63	90.3 %	72,761,286	79.3 %
合計	8,421,823.34	104.5 %	2,045,558,696	97.9 %

種別	前年同期取扱高及び対比			
	数量		金額	
野菜	5,977,187.81	104.0 %	1,389,249,744	86.1 %
果実	2,120,567.08	111.1 %	729,175,233	102.7 %
その他	279,425.04	84.3 %	52,843,031	109.2 %
合計	8,377,179.93	105.1 %	2,171,268,008	92.2 %

本月の概要

- 1 開市日数 20 日
- 2 最高入荷日 2月12日 586,932.37 kg 4 最高売上日 2月12日 131,756,397 円
- 3 最低入荷日 2月13日 364,378.51 kg 5 最低売上日 2月13日 74,950,679 円

編集方法

この市場月報は、浜松市中央卸売市場において、当該月中に取引された生鮮食料品(青果部・水産物部)に関し、卸売業者が浜松市中央卸売市場業務条例等の定めるところにより提出した各種報告書に基づいて作成しました。

- 単位 kg・円(税込)にて表示してあります。
- 平均単価 有効桁において、単純平均値を用いています。
- 産地 原則として、原産地を採用していますが、一部当該出荷者の属する都道府県別(属人主義)による産地表示となっている場合があります。
- 端数処理 単位未満の数値を処理してあるため、合計と一致しない場合があります。
- お問い合わせ 浜松市中央卸売市場 053-427-7406

2 種別日別取扱高

数量=kg
金額=円(税込)

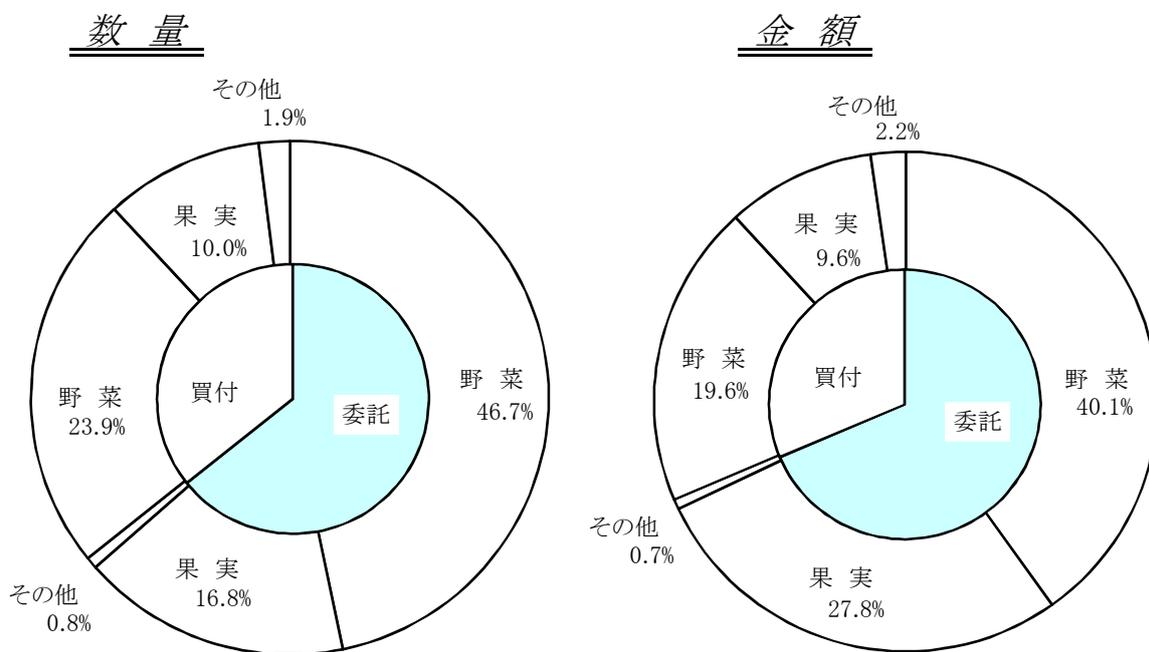
		野 菜		果 実		そ の 他	
日	曜日	数 量	金 額	数 量	金 額	数 量	金 額
2月1日	金	306,413.22	58,768,058	127,217.14	36,868,380	9,237.21	2,690,682
2月2日	土	299,662.91	61,758,643	105,662.31	32,377,185	11,730.02	2,736,328
2月3日	日						
2月4日	月	331,327.60	66,561,637	137,311.86	40,392,175	11,874.21	2,499,744
2月5日	火	295,656.88	60,810,916	86,569.56	26,932,918	11,710.77	2,335,230
2月6日	水						
2月7日	木	337,382.18	65,904,685	162,419.52	49,508,978	12,908.41	2,620,760
2月8日	金	280,122.87	55,452,162	108,515.50	34,208,394	7,950.92	1,580,856
2月9日	土	397,257.88	76,552,093	114,133.39	31,649,034	10,503.04	1,819,871
2月10日	日						
2月11日	月						
2月12日	火	416,296.10	79,186,118	155,840.18	50,043,654	14,796.09	2,526,625
2月13日	水	282,308.53	47,551,726	72,578.38	25,702,965	9,491.60	1,695,988
2月14日	木	295,831.95	56,104,595	116,758.60	35,123,616	11,667.15	7,795,867
2月15日	金	284,115.25	51,595,711	110,386.47	33,629,180	7,915.45	1,630,055
2月16日	土	274,990.81	54,610,053	113,822.15	36,140,422	9,517.16	1,798,469
2月17日	日						
2月18日	月	311,464.22	58,705,889	104,419.38	33,797,556	11,759.45	2,197,940
2月19日	火	308,626.46	55,911,056	114,167.70	35,701,845	12,428.56	2,239,725
2月20日	水						
2月21日	木	285,334.55	55,480,828	137,740.11	42,510,469	12,216.93	2,077,829
2月22日	金	276,168.44	49,898,338	103,470.33	33,482,330	9,378.99	1,988,272
2月23日	土	299,084.02	57,849,354	109,992.58	34,986,772	20,014.85	4,436,277
2月24日	日						
2月25日	月	313,450.02	62,500,332	128,503.92	45,664,402	11,623.51	3,046,623
2月26日	火	332,856.05	60,834,002	110,906.95	40,716,000	12,980.25	2,585,418
2月27日	水						
2月28日	木	285,353.47	60,401,396	135,204.43	49,102,155	15,726.79	7,384,050

3 委託・買付別種別取扱高

数量=kg
金額=円(税込)

種別	項目	委託	%	買付	%	合計	%
野菜	数量	4,113,163.70	66.1	2,100,539.71	33.9	6,213,703.41	100
	金額	803,793,635	67.1	392,643,957	32.9	1,196,437,592	100
果実	数量	1,479,439.13	62.8	876,181.33	37.2	2,355,620.46	100
	金額	556,716,802	74.3	191,821,628	25.7	748,538,430	100
その他	数量	66,832.89	28.3	168,598.47	71.7	235,431.36	100
	金額	13,028,674	22.5	44,657,935	77.5	57,686,609	100
合計	数量	5,659,435.72	64.2	3,145,319.51	35.8	8,804,755.23	100
	金額	1,373,539,111	68.5	629,123,520	31.5	2,002,662,631	100

委託・買付取扱高比率グラフ



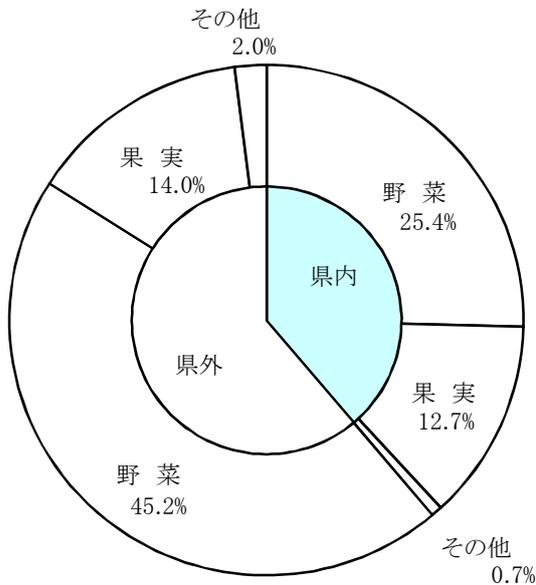
4 県内・県外別種別取扱高

数量=kg
金額=円(税込)

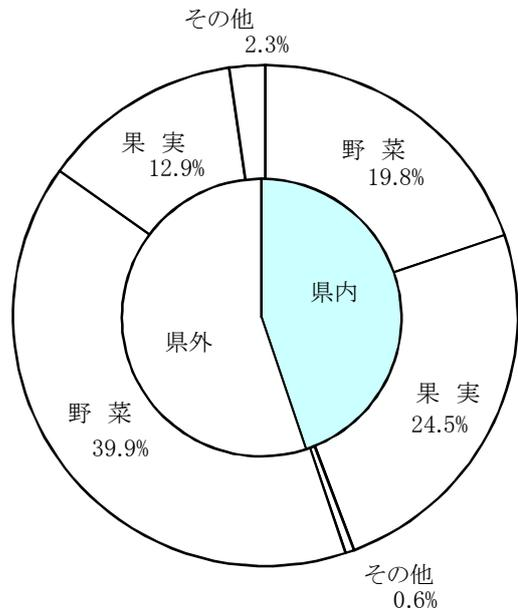
種別	項目	県内	%	県外	%	合計	%
野菜	数量	2,236,179.68	35.9	3,977,523.73	64.1	6,213,703.41	100
	金額	396,406,616	33.1	800,030,976	66.9	1,196,437,592	100
果実	数量	1,121,225.38	47.5	1,234,395.08	52.5	2,355,620.46	100
	金額	490,298,558	65.5	258,239,872	34.5	748,538,430	100
その他	数量	61,044.86	25.9	174,386.50	74.1	235,431.36	100
	金額	11,717,570	20.3	45,969,039	79.7	57,686,609	100
合計	数量	3,418,449.92	38.8	5,386,305.31	61.2	8,804,755.23	100
	金額	898,422,744	44.8	1,104,239,887	55.2	2,002,662,631	100

県内・県外取扱高比率グラフ

数量



金額



5 都道府県別種別取扱高

数量=kg
金額=円(税込)

県名	野 菜		果 実		そ の 他		合 計	
	数量	金額	数量	金額	数量	金額	数量	金額
浜松市内	1,433,162.71	254,882,560	598,419.56	155,103,490	14,246.55	5,905,558	2,045,828.82	415,891,608
静岡県(浜松市以外)	803,016.97	141,524,056	522,805.82	335,195,068	46,798.31	5,812,012	1,372,621.10	482,531,136
北海道	1,095,256.50	105,335,643			15,721.80	7,453,671	1,110,978.30	112,789,314
青 森	52,672.95	19,591,688	474,945.00	117,071,827	2,940.00	697,970	530,557.95	137,361,485
岩 手	25.50	49,980					25.50	49,980
宮 城	7.10	11,055			16.00	28,224	23.10	39,279
秋 田	1,798.45	1,146,477	1,770.00	212,256	16.00	6,720	3,584.45	1,365,453
山 形	436.85	1,448,789	750.00	180,284			1,186.85	1,629,073
福 島	8.70	48,139			1,959.44	281,644	1,968.14	329,783
茨 城	479,595.59	78,606,329			79.50	110,401	479,675.09	78,716,730
栃 木	11,278.75	5,698,198					11,278.75	5,698,198
群 馬	63,527.85	21,121,088			88.50	22,470	63,616.35	21,143,558
埼 玉	4,553.62	1,624,863			126.72	48,510	4,680.34	1,673,373
千 葉	384,065.70	65,400,304			126.60	67,997	384,192.30	65,468,301
東 京	635.24	990,887			210.00	84,798	845.24	1,075,685
神奈川	1,292.10	690,457					1,292.10	690,457
新 潟	30,328.16	15,230,902			2,226.00	287,140	32,554.16	15,518,042
富 山	95.20	52,080			184.00	150,674	279.20	202,754
石 川	1.50	5,648			65.00	29,610	66.50	35,258
山 梨	1.00	756	11,500.00	4,864,899			11,501.00	4,865,655
長 野	177,629.30	61,681,892	2,241.00	979,228	6,199.10	10,915,108	186,069.40	73,576,228
岐 阜	3,677.20	2,344,733			54,850.60	7,350,791	58,527.80	9,695,524
愛 知	818,013.32	167,302,447	498.60	315,210	8,122.08	2,122,850	826,634.00	169,740,507
三 重	2,937.30	2,689,485	265.00	50,084			3,202.30	2,739,569
滋 賀	857.00	691,736					857.00	691,736
京 都	556.06	261,489					556.06	261,489
大 阪	813.00	489,811			0.10	17,954	813.10	507,765
兵 庫	6,959.00	940,904					6,959.00	940,904
奈 良	2.70	7,210					2.70	7,210
和歌山	4,090.00	1,610,444	35,498.20	6,723,623	70.50	111,718	39,658.70	8,445,785
島 根	3.10	8,714	280.00	126,210			283.10	134,924
岡 山	322.80	534,678					322.80	534,678
広 島	1,771.65	1,227,896	160.00	25,956	2.60	15,014	1,934.25	1,268,866
山 口	7.90	18,127					7.90	18,127
徳 島	5,453.10	1,877,879	44.50	122,850			5,497.60	2,000,729
香 川	282.10	142,439					282.10	142,439
愛 媛	6,342.20	1,929,996	87,138.58	23,931,349	55.10	34,334	93,535.88	25,895,679
高 知	30,491.62	22,741,597	4,620.00	1,013,438			35,111.62	23,755,035
福 岡	9,751.80	4,884,598	136.00	247,480	40.40	67,620	9,928.20	5,199,698
佐 賀	2,999.30	1,828,184					2,999.30	1,828,184
長 崎	31,866.00	7,895,403	1,117.00	616,872	3,248.22	1,145,139	36,231.22	9,657,414
熊 本	66,070.40	27,616,259	25,950.70	9,697,428			92,021.10	37,313,687
大 分	314.18	126,587					314.18	126,587
宮 崎	225,470.10	81,427,150	1,632.20	1,171,812	1,648.80	1,418,130	228,751.10	84,017,092
鹿児島	193,006.80	30,881,152	2,999.00	695,410	670.00	329,633	196,675.80	31,906,195
沖 縄	497.19	276,088	148.40	79,588			645.59	355,676
豪 州	2.70	4,786					2.70	4,786
カナダ			6.00	18,900	5.00	9,607	11.00	28,507
中 国	55,122.88	9,675,501	12.00	8,190	74,433.84	12,557,741	129,568.72	22,241,432
エクアドル			1,092.00	216,188			1,092.00	216,188
イスラエル			782.00	95,340			782.00	95,340
韓 国	8,524.00	6,754,830					8,524.00	6,754,830
メキシコ	70,107.50	10,938,274	82,261.00	10,884,375			152,368.50	21,822,649
マレーシア	2.00	5,144					2.00	5,144
オランダ	196.80	126,191					196.80	126,191
N Z	63,524.10	10,633,908			1.44	1,738	63,525.54	10,635,646
比 国	942.00	521,660	405,156.00	60,371,980	205.32	75,744	406,303.32	60,969,384
タ イ	2,611.05	1,464,208	134.00	91,134	20.00	7,244	2,765.05	1,562,586
台 湾	8.50	16,429	150.00	25,200			158.50	41,629
米 国	2,691.62	1,585,700	90,050.60	16,577,685	229.70	187,965	92,971.92	18,351,350
その他	58,024.70	19,814,164	3,057.30	1,825,076	824.14	330,880	61,906.14	21,970,120
合計	6,213,703.41	1,196,437,592	2,355,620.46	748,538,430	235,431.36	57,686,609	8,804,755.23	2,002,662,631

6 品目別取扱数量順位表

数量＝kg

野 菜				果 実			
順位	品 目	数 量	%	順位	品 目	数 量	%
1	だいこん	775,925.70	12.4	1	普通温州みかん	583,451.20	24.7
2	たまねぎ	747,626.20	12.0	2	ふじ	374,995.00	15.9
3	キャベツ	721,391.00	11.6	3	バナナ	331,333.00	14.0
4	はくさい	651,715.50	10.4	4	紅ほっぺ	166,992.34	7.0
5	にんじん	400,080.90	6.4	5	ポンカン	120,576.00	5.1
6	ぼれいしょ	246,794.00	3.9	6	その他柑橘類	82,346.50	3.4
7	レタス	219,948.40	3.5	7	パインアップル	72,930.00	3.0
8	きゅうり	219,592.00	3.5	8	ハネジュウメロン	69,260.00	2.9
9	メークイン	193,230.00	3.1	9	章姫いちご	66,999.76	2.8
10	男爵	177,480.00	2.8	10	王林	65,530.00	2.7
11	トマト	167,719.38	2.6	11	いよかん	63,489.00	2.6
12	かんしょ	159,324.00	2.5	12	ネーブルオレンジ	56,641.90	2.4
13	かぼちゃ	137,840.90	2.2	13	キウイフルーツ	51,614.48	2.1
14	白ねぎ	133,709.00	2.1	14	バレンシアオレンジ	45,940.00	1.9
15	えのきだけ	108,703.40	1.7	15	はっさく	42,735.50	1.8
16	ブロッコリー	91,143.74	1.4	16	グレープフルーツ	26,237.00	1.1
17	ほうれんそう	89,470.97	1.4	17	ジョナゴールド	26,140.00	1.1
18	ごぼう	84,953.95	1.3	18	アールスメロン	22,953.40	0.9
19	なす	82,080.30	1.3	19	レモン	21,676.25	0.9
20	しめじ	79,640.66	1.2	20	早生温州みかん	16,716.50	0.7
そ の 他		725,333.41	12.7	そ の 他		47,062.63	3.0
合 計		6,213,703.41	100.0	合 計		2,355,620.46	100.0

7 品目別取扱金額順位表

単位＝円(税込)

野 菜				果 実			
順位	品 目	金 額	%	順位	品 目	金 額	%
1	たまねぎ	76,135,178	6.3	1	紅ほっぺ	196,503,566	26.2
2	キャベツ	71,794,167	6.0	2	普通温州みかん	116,179,745	15.5
3	きゅうり	69,344,986	5.7	3	ふじ	93,764,812	12.5
4	トマト	67,863,004	5.6	4	章姫いちご	72,279,817	9.6
5	だいこん	65,909,794	5.5	5	バナナ	49,028,388	6.5
6	レタス	56,753,413	4.7	6	アールスメロン	37,496,836	5.0
7	にんじん	53,619,412	4.4	7	その他柑橘類	32,096,159	4.2
8	はくさい	47,520,348	3.9	8	ポンカン	24,497,012	3.2
9	しめじ	38,533,615	3.2	9	キウイフルーツ	19,677,410	2.6
10	ピーマン	35,791,480	2.9	10	王林	13,854,309	1.8
11	ほうれんそう	35,669,900	2.9	11	ネーブルオレンジ	13,632,135	1.8
12	なす	32,710,692	2.7	12	いよかん	11,961,576	1.5
13	白ねぎ	32,620,671	2.7	13	パインアップル	10,985,230	1.4
14	ミニトマト	32,392,624	2.7	14	バレンシアオレンジ	8,541,204	1.1
15	えのきだけ	29,054,082	2.4	15	はっさく	7,476,374	0.9
16	ばれいしょ	28,186,935	2.3	16	ジョナゴールド	6,862,674	0.9
17	生しいたけ	23,254,309	1.9	17	ハネジュウメロン	5,870,957	0.7
18	その他葉茎菜類	22,933,711	1.9	18	レモン	4,420,325	0.5
19	その他きのこ類	22,146,362	1.8	19	アボガド	4,063,880	0.5
20	ブロッコリー	22,024,005	1.8	20	グレープフルーツ	3,886,986	0.5
そ の 他		332,178,904	28.7	そ の 他		15,459,035	3.1
合 計		1,196,437,592	100.0	合 計		748,538,430	100.0

8 品目別産地別取扱高

野菜

品名	産地	数量(kg)	金額(税込)	平均単価
だいこん	浜松市内	479,786.50	43,128,508	90
	静岡県(浜松市以外)	268,058.50	20,476,309	76
	茨城	5,710.00	278,240	49
	群馬	16.20	9,982	616
	神奈川	31.50	27,926	887
	愛知	1,800.00	121,968	68
	京都	13.00	5,952	458
	徳島	2,000.00	223,648	112
	鹿児島	18,510.00	1,637,261	88
---- 合計 ----		775,925.70	65,909,794	85
かぶ	浜松市内	2,433.90	352,142	145
	北海道	16.00	5,250	328
	千葉	19,957.70	3,646,980	183
	岐阜	2.00	1,364	682
	滋賀	17.00	7,244	426
	京都	164.00	65,975	402
---- 合計 ----		22,590.60	4,078,955	181
にんじん	浜松市内	12.00	314	26
	北海道	790.00	67,882	86
	茨城	7,530.60	754,536	100
	群馬	31.50	19,055	605
	埼玉	370.00	31,080	84
	千葉	288,248.40	41,987,630	146
	愛知	83,776.00	9,109,934	109
	岡山	1.30	1,427	1,098
	香川	141.10	43,845	311
	中国	19,180.00	1,603,709	84
---- 合計 ----		400,080.90	53,619,412	134
ごぼう	浜松市内	1,016.80	572,351	563
	静岡県(浜松市以外)	1,972.90	826,744	419
	北海道	10,143.70	1,736,725	171
	青森	20,821.00	5,433,599	261
	茨城	34,041.40	4,460,835	131
	栃木	6,220.15	2,850,507	458
	熊本	978.00	640,173	655
	鹿児島	984.00	351,320	357
	中国	8,767.00	874,468	100
	その他	9.00	4,567	507

野菜

品名	産地	数量(kg)	金額(税込)	平均単価	
----	合計	----	84,953.95	17,751,289	209
たけのこ	浜松市内	12.63	18,268	1,446	
	静岡県(浜松市以外)	17.72	44,936	2,536	
	徳島	4.00	17,850	4,463	
	中国	832.00	648,060	779	
----	合計	----	866.35	729,114	842
れんこん	浜松市内	1,838.30	1,014,676	552	
	茨城	57,060.00	17,799,275	312	
----	合計	----	58,898.30	18,813,951	319
くわい	中国	4.00	4,200	1,050	
----	合計	----	4.00	4,200	1,050
その他根菜類	浜松市内	108.20	26,015	240	
	静岡県(浜松市以外)	381.50	179,755	471	
	群馬	17.80	19,024	1,069	
	長野	115.49	67,994	589	
	愛知	242.10	172,294	712	
	京都	15.00	12,074	805	
	福岡	1.10	3,148	2,862	
	韓国	1.00	3,674	3,674	
----	合計	----	882.19	483,978	549
はくさい	浜松市内	352,408.50	25,108,767	71	
	静岡県(浜松市以外)	120,657.00	8,918,079	74	
	茨城	172,475.00	12,891,328	75	
	兵庫	6,175.00	602,174	98	
----	合計	----	651,715.50	47,520,348	73
さんとうさい	茨城	6.00	3,842	640	
----	合計	----	6.00	3,842	640
つけな	浜松市内	1,364.40	461,028	338	
	静岡県(浜松市以外)	6.00	1,260	210	
	茨城	4.00	1,890	473	
	愛知	2.90	4,682	1,614	
----	合計	----	1,377.30	468,860	340

野菜

品名	産地	数量(kg)	金額(税込)	平均単価
こまつな	浜松市内	23,751.40	7,313,046	308
	静岡県(浜松市以外)	10,336.00	3,489,648	338
	茨城	575.25	135,757	236
	埼玉	1,088.00	448,556	412
	―― 合計 ―――	35,750.65	11,387,007	319
キャベツ	浜松市内	66,116.00	5,655,740	86
	静岡県(浜松市以外)	130,980.00	11,194,487	85
	茨城	5,240.00	523,192	100
	愛知	518,405.00	54,314,068	105
	鹿児島	650.00	106,680	164
―― 合計 ―――	721,391.00	71,794,167	100	
ほうれんそう	浜松市内	56,715.25	21,357,050	377
	静岡県(浜松市以外)	2,787.40	1,297,457	465
	北海道	1,320.00	767,550	581
	宮城	1.00	1,050	1,050
	茨城	14,145.60	5,877,400	415
	群馬	10,149.10	4,376,438	431
	千葉	1,702.80	772,405	454
	愛知	134.82	68,651	509
	その他	2,515.00	1,151,899	458
	―― 合計 ―――	89,470.97	35,669,900	399
青ねぎ	浜松市内	19,667.49	12,387,855	630
	静岡県(浜松市以外)	5,574.00	4,408,664	791
	群馬	160.60	50,829	316
	千葉	6.00	5,354	892
	愛知	452.00	316,260	700
	京都	20.30	50,625	2,494
	高知	318.00	387,120	1,217
	その他	80.00	16,800	210
	―― 合計 ―――	26,278.39	17,623,507	671
白ねぎ	浜松市内	45,664.00	9,617,924	211
	静岡県(浜松市以外)	1,071.00	337,836	315
	秋田	1,425.00	414,960	291
	山形	90.00	110,880	1,232
	茨城	27,395.00	7,187,893	262
	群馬	28,570.00	7,219,823	253
	埼玉	820.00	239,137	292
	千葉	11,070.00	3,790,274	342
	東京	250.00	36,748	147
	大分	306.00	107,100	350
	中国	11,138.00	1,703,328	153

野菜

品名	産地	数量(kg)	金額(税込)	平均単価
白ねぎ	その他	5,910.00	1,854,768	314
----	合計	133,709.00	32,620,671	244
わけぎ	浜松市内	2,548.20	944,151	371
	静岡県(浜松市以外)	174.00	84,314	485
	千葉	1,467.00	1,163,965	793
----	合計	4,189.20	2,192,430	523
ふき	愛知	2,824.40	1,096,171	388
----	合計	2,824.40	1,096,171	388
うどん	茨城	3.90	4,775	1,224
	栃木	280.90	194,074	691
	東京	20.00	9,660	483
	神奈川	258.00	240,030	930
----	合計	562.80	448,539	797
みつば	浜松市内	5,678.20	4,789,134	843
	静岡県(浜松市以外)	1.80	4,410	2,450
	山形	5.00	11,234	2,247
	茨城	11.00	9,870	897
----	合計	5,696.00	4,814,648	845
しゅんぎく	浜松市内	5,704.20	2,569,297	450
	静岡県(浜松市以外)	268.00	107,940	403
	茨城	406.25	148,206	365
	栃木	248.00	96,914	391
	群馬	717.00	338,569	472
	埼玉	40.00	14,700	368
	千葉	1,824.00	1,020,381	559
----	合計	9,207.45	4,296,007	467
せり	宮城	6.00	9,764	1,627
	茨城	526.50	464,298	882
	高知	2.12	3,937	1,857
----	合計	534.62	477,999	894
にら	茨城	2,788.00	1,657,950	595
	栃木	3,965.20	2,247,991	567
	岡山	3.50	10,710	3,060

野菜

品名	産地	数量(kg)	金額(税込)	平均単価
にら	高知	11,396.00	8,958,725	786
	熊本	25.00	10,762	430
	宮崎	1,395.00	717,089	514
	台湾	2.50	4,565	1,826
	その他	40.00	19,740	494
----	合計	19,615.20	13,627,532	695
セルリー	浜松市内	25,988.40	5,933,222	228
	静岡県(浜松市以外)	1,652.60	561,933	340
	茨城	3.00	2,466	822
	千葉	2.80	2,865	1,023
	長野	3.26	6,163	1,890
	愛知	611.90	99,443	163
	その他	25.90	70,472	2,721
----	合計	28,287.86	6,676,564	236
アスパラガス	静岡県(浜松市以外)	663.20	1,004,072	1,514
	岩手	24.00	40,530	1,689
	山形	18.00	29,106	1,617
	群馬	107.25	146,684	1,368
	長野	398.00	276,281	694
	高知	415.00	605,210	1,458
	福岡	60.00	84,786	1,413
	佐賀	685.00	918,744	1,341
	熊本	592.60	924,683	1,560
	メキシコ	4,407.50	3,386,324	768
	タイ	6.60	25,481	3,861
	その他	100.40	109,879	1,094
----	合計	7,477.55	7,551,780	1,010
カリフラワー	浜松市内	12,347.00	1,680,769	136
	静岡県(浜松市以外)	4,503.00	758,936	169
	北海道	4.00	2,100	525
	山形	4.00	2,624	656
	群馬	17.20	16,324	949
	千葉	6.00	2,414	402
	愛知	430.00	89,297	208
	徳島	774.00	242,286	313
	福岡	5.00	1,732	346
	----	合計	18,090.20	2,796,482
ブロッコリー	浜松市内	21,104.40	4,391,686	208
	静岡県(浜松市以外)	21,112.00	4,225,317	200
	栃木	304.00	49,874	164
	群馬	16.00	5,880	368
	愛知	38,361.00	10,077,563	263

野菜

品名	産地	数量(kg)	金額(税込)	平均単価
ブロッコリー	兵庫	700.00	283,500	405
	和歌山	4,040.00	1,553,326	384
	山口	2.50	4,462	1,785
	徳島	250.00	105,000	420
	香川	90.00	42,524	472
	中国	135.42	50,400	372
	米 国	153.42	65,730	428
	その他	4,875.00	1,168,743	240
---- 合計 ----		91,143.74	22,024,005	242
レタス	浜松市内	64,100.00	16,332,362	255
	静岡県(浜松市以外)	126,970.00	34,062,371	268
	茨 城	5,695.00	1,511,363	265
	愛 知	1,433.40	1,047,593	731
	徳 島	600.00	89,774	150
	長 崎	20,400.00	3,558,960	174
	熊 本	200.00	28,350	142
	その他	550.00	122,640	223
---- 合計 ----		219,948.40	56,753,413	258
その他レタス	浜松市内	7,208.00	2,594,660	360
	静岡県(浜松市以外)	7,297.00	2,858,916	392
	茨 城	12,552.70	4,023,670	321
	長 野	625.00	28,348	45
	愛 知	8,067.00	3,077,941	382
	奈 良	0.40	440	1,100
	福 岡	81.60	30,564	375
	その他	395.00	178,918	453
---- 合計 ----		36,226.70	12,793,457	353
サラダ菜	浜松市内	4,176.00	2,689,360	644
	---- 合計 ----		4,176.00	2,689,360
パセリ	浜松市内	2,816.05	2,876,948	1,022
	静岡県(浜松市以外)	118.00	67,879	575
	---- 合計 ----		2,934.05	2,944,827
チンゲンサイ	浜松市内	14,551.95	4,639,230	319
	静岡県(浜松市以外)	5,910.00	1,674,381	283
	茨 城	294.00	113,398	386
	---- 合計 ----		20,755.95	6,427,009

野菜

品名	産地	数量(kg)	金額(税込)	平均単価
タアサイ	浜松市内	172.00	71,082	413
	静岡県(浜松市以外)	844.00	335,416	397
---	合計	1,016.00	406,498	400
その他葉茎菜類	浜松市内	13,609.91	7,061,880	519
	静岡県(浜松市以外)	12,766.40	5,916,820	463
	北海道	2.00	10,500	5,250
	山形	6.20	29,714	4,793
	茨城	14,914.50	5,167,233	346
	群馬	1.70	2,308	1,358
	埼玉	2,032.00	784,084	386
	千葉	373.00	439,835	1,179
	神奈川	65.00	119,160	1,833
	山梨	1.00	756	756
	岐阜	38.00	59,850	1,575
	愛知	667.40	474,512	711
	三重	2.00	1,890	945
	京都	6.20	9,497	1,532
	大阪	525.00	187,411	357
	兵庫	84.00	55,230	658
	奈良	1.00	1,312	1,312
	広島	192.00	120,960	630
	徳島	133.70	154,672	1,157
	香川	30.00	42,840	1,428
	高知	720.00	540,379	751
	福岡	8.00	4,830	604
	豪州	2.70	4,786	1,773
	中国	552.40	208,634	378
	マレーシア	2.00	5,144	2,572
	オランダ	50.70	78,857	1,555
	タイ	0.50	1,207	2,414
米国	2,152.00	1,414,762	657	
その他	30.00	34,648	1,155	
---	合計	48,969.31	22,933,711	468
きゅうり	浜松市内	5,570.00	1,657,306	298
	群馬	21,845.00	7,868,970	360
	千葉	3,735.00	993,805	266
	岐阜	1,055.00	325,078	308
	愛知	10,760.00	3,479,641	323
	高知	320.00	97,440	305
	宮崎	139,881.00	43,279,392	309
	その他	36,426.00	11,643,354	320
---	合計	219,592.00	69,344,986	316
かぼちや	静岡県(浜松市以外)	3.00	4,410	1,470
	千葉	22.00	24,780	1,126
	神奈川	24.00	27,720	1,155

野菜

品名	産地	数量(kg)	金額(税込)	平均単価
かぼちゃ	愛知	114.00	78,114	685
	長崎	10,150.00	3,963,905	391
	宮崎	1,567.90	819,463	523
	鹿児島	150.00	16,064	107
	中国	300.00	25,830	86
	メキシコ	65,700.00	7,551,950	115
	NZ	58,790.00	6,429,986	109
	その他	1,020.00	84,840	83
----	合計	137,840.90	19,027,062	138
なす	浜松市内	832.40	243,714	293
	愛知	47,505.00	19,531,435	411
	高知	2,506.80	1,053,882	420
	福岡	8,263.50	3,336,068	404
	佐賀	2,314.00	907,309	392
	長崎	756.00	331,588	439
	熊本	19,230.60	7,005,242	364
	その他	672.00	301,454	449
----	合計	82,080.30	32,710,692	399
こなす	高知	50.00	61,108	1,222
----	合計	50.00	61,108	1,222
トマト	浜松市内	26,549.48	11,447,138	431
	静岡県(浜松市以外)	7,204.50	3,554,902	493
	茨城	88.00	47,040	535
	栃木	192.00	98,930	515
	群馬	400.00	218,400	546
	埼玉	132.00	71,504	542
	岐阜	1,344.00	574,454	427
	愛知	76,461.50	29,796,239	390
	熊本	41,179.50	16,531,857	401
	宮崎	14,168.40	5,522,540	390
----	合計	167,719.38	67,863,004	405
ミニトマト	浜松市内	14,891.20	12,414,425	834
	静岡県(浜松市以外)	12,000.00	9,351,877	779
	茨城	72.00	56,278	782
	長野	5.00	10,078	2,016
	愛知	12,637.20	10,350,282	819
	熊本	243.00	209,684	863
----	合計	39,848.40	32,392,624	813
ピーマン	宮城	0.10	241	2,410

野菜

品名	産地	数量(kg)	金額(税込)	平均単価
ピーマン	茨 城	6,809.00	4,559,983	670
	高 知	20.50	46,461	2,266
	宮 崎	37,128.80	25,145,193	677
	鹿児島	216.00	245,693	1,137
	韓 国	2,622.00	1,997,513	762
	オランダ	0.10	294	2,940
	N Z	4,199.10	3,796,102	904
----- 合 計 -----		50,995.60	35,791,480	702
ししとうがらし	京 都	1.00	4,200	4,200
	高 知	798.00	1,326,347	1,662
	韓 国	626.00	827,487	1,322
----- 合 計 -----		1,425.00	2,158,034	1,514
オクラ	宮 崎	12.00	6,510	543
	比 国	942.00	521,660	554
	タ イ	2,448.00	1,209,054	494
----- 合 計 -----		3,402.00	1,737,224	511
とうがん	沖 縄	330.00	101,639	308
----- 合 計 -----		330.00	101,639	308
その他果菜類	宮 崎	657.00	401,479	611
	鹿児島	36.00	13,230	368
	沖 縄	26.00	20,076	772
	その他	303.00	159,786	527
----- 合 計 -----		1,022.00	594,571	582
いんげん	浜松市内	89.12	29,238	328
	徳 島	22.00	21,000	955
	高 知	104.00	162,644	1,564
	福 岡	1,012.00	1,300,316	1,285
	鹿児島	1,784.00	2,316,814	1,299
	沖 縄	134.00	140,696	1,050
	その他	1,406.00	708,162	504
----- 合 計 -----		4,551.12	4,678,870	1,028
さやえんどう	浜松市内	1,094.63	1,180,369	1,078
	愛 知	7,317.40	7,888,929	1,078
	和歌山	50.00	57,118	1,142
	鹿児島	3,506.00	3,192,926	911
	中 国	524.00	207,898	397

野菜

品名	産地	数量(kg)	金額(税込)	平均単価
―― 合計 ――		12,492.03	12,527,240	1,003
ピース	浜松市内	376.30	390,282	1,037
	静岡県(浜松市以外)	0.10	283	2,830
	高知	300.00	352,168	1,174
	鹿児島	3,867.80	3,439,905	889
―― 合計 ――		4,544.20	4,182,638	920
そらまめ	鹿児島	2,028.00	1,300,972	642
―― 合計 ――		2,028.00	1,300,972	642
その他豆科野菜	浜松市内	3.75	2,256	602
	北海道	28.80	22,302	774
―― 合計 ――		32.55	24,558	754
かんしょ	浜松市内	3,407.50	398,374	117
	茨城	111,240.00	10,859,208	98
	千葉	42,326.00	6,073,070	143
	徳島	1,395.00	470,818	338
	熊本	0.50	1,312	2,624
	宮崎	10.00	4,410	441
	鹿児島	945.00	393,852	417
―― 合計 ――		159,324.00	18,201,044	114
ばれいしょ	浜松市内	27,084.00	4,452,160	164
	静岡県(浜松市以外)	18,370.00	2,147,298	117
	北海道	40,450.00	3,680,092	91
	長崎	560.00	40,950	73
	鹿児島	160,330.00	17,866,435	111
―― 合計 ――		246,794.00	28,186,935	114
メークイン	静岡県(浜松市以外)	750.00	209,947	280
	北海道	192,480.00	18,385,616	96
―― 合計 ――		193,230.00	18,595,563	96
男爵	北海道	177,480.00	16,675,432	94
―― 合計 ――		177,480.00	16,675,432	94
さといも	浜松市内	4,449.85	980,532	220

野菜

品名	産地	数量(kg)	金額(税込)	平均単価
さといも	静岡県(浜松市以外)	26.00	4,514	174
	千葉県	7,695.00	1,799,274	234
	愛媛	6,342.20	1,929,996	304
	宮崎	30,650.00	5,531,074	180
	その他	400.00	77,700	194
----	合計	49,563.05	10,323,090	208
セレベス	浜松市内	37.00	8,347	226
	----	合計	37.00	8,347
ながいも	浜松市内	36.00	6,720	187
	北海道	27,100.00	9,358,436	345
	青森	27,280.00	9,988,142	366
----	合計	54,416.00	19,353,298	356
やまのいも	静岡県(浜松市以外)	34.60	64,260	1,857
	群馬	1,468.00	799,822	545
	千葉県	5,448.00	3,493,328	641
----	合計	6,950.60	4,357,410	627
たまねぎ	浜松市内	93,329.00	21,041,096	225
	静岡県(浜松市以外)	9,444.00	2,142,913	227
	北海道	643,797.00	52,774,879	82
	岐阜	2.00	3,150	1,575
	愛知	6.00	9,134	1,522
	徳島	2.00	2,624	1,312
	中国	660.00	56,174	85
	米国	386.20	105,208	272
----	合計	747,626.20	76,135,178	102
にんにく	浜松市内	9.60	25,200	2,625
	青森	4,545.90	4,077,810	897
	千葉県	60.00	37,800	630
	中国	6,188.00	1,779,825	288
----	合計	10,803.50	5,920,635	548
らっきょう	沖縄	5.00	6,562	1,312
	----	合計	5.00	6,562
エシャレット	浜松市内	5,597.50	3,274,133	585

野菜

品名	産地	数量(kg)	金額(税込)	平均単価
エシヤレット	静岡県(浜松市以外)	61.00	24,694	405
	オランダ	10.00	5,880	588
	その他	70.00	51,446	735
	---- 合計 ----	5,738.50	3,356,153	585
ゆりね	北海道	17.70	21,061	1,190
	---- 合計 ----	17.70	21,061	1,190
その他土物類	北海道	3.00	11,654	3,885
	福 島	4.00	2,100	525
	愛 知	5.60	18,060	3,225
	---- 合計 ----	12.60	31,814	2,525
わさび	静岡県(浜松市以外)	70.40	478,635	6,799
	愛 知	2.00	6,824	3,412
	島 根	3.10	8,714	2,811
	徳 島	2.25	17,838	7,928
	---- 合計 ----	77.75	512,011	6,585
しょうが	千 葉	86.40	46,368	537
	高 知	12,896.20	8,115,302	629
	熊 本	3,589.20	2,189,436	610
	中 国	4,190.00	946,753	226
	---- 合計 ----	20,761.80	11,297,859	544
め類	浜松市内	64.00	67,200	1,050
	岐 阜	45.80	35,606	777
	愛 知	26.35	885,322	33,599
	広 島	124.45	303,656	2,440
	福 岡	3.00	19,000	6,333
	---- 合計 ----	263.60	1,310,784	4,973
かいわれ	静岡県(浜松市以外)	5,354.94	2,588,605	483
	神奈川	410.00	215,247	525
	長 野	1.00	1,574	1,574
	岐 阜	1.20	1,764	1,470
	愛 知	0.10	188	1,880
	三 重	0.10	230	2,300
	広 島	1,041.00	345,912	332
	大 分	1.40	3,685	2,632
	---- 合計 ----	6,809.74	3,157,205	464

野菜

品名	産地	数量(kg)	金額(税込)	平均単価
しそ	愛知	113.25	531,797	4,696
	広島	3.90	30,028	7,699
	---- 合計 ----	117.15	561,825	4,796
おおば	愛知	4,169.00	9,965,727	2,390
	---- 合計 ----	4,169.00	9,965,727	2,390
みょうが	栃木	12.00	18,688	1,557
	群馬	4.50	11,970	2,660
	高知	162.00	379,574	2,343
	---- 合計 ----	178.50	410,232	2,298
その他香辛つま物	浜松市内	279.00	407,130	1,459
	静岡県(浜松市以外)	693.92	434,351	626
	北海道	11.30	43,048	3,810
	岩手	1.50	9,450	6,300
	秋田	1.00	11,550	11,550
	山形	16.20	45,739	2,823
	福島	4.30	45,619	10,609
	茨城	6.39	58,949	9,225
	群馬	3.00	6,930	2,310
	埼玉	69.22	24,882	359
	千葉	1.20	8,207	6,839
	東京	365.24	944,479	2,586
	神奈川	500.00	51,450	103
	長野	0.60	7,664	12,773
	岐阜	6.60	91,535	13,869
	愛知	914.50	4,007,329	4,382
	三重	13.50	44,377	3,287
	大阪	288.00	302,400	1,050
	奈良	1.30	5,458	4,198
	岡山	0.18	3,307	18,372
	広島	410.30	427,340	1,042
	山口	5.40	13,665	2,531
	徳島	6.15	57,207	9,302
	高知	29.00	33,072	1,140
	福岡	17.60	33,280	1,891
	佐賀	0.30	2,131	7,103
	熊本	2.00	5,460	2,730
	大分	6.78	15,802	2,331
	沖縄	0.19	2,075	10,921
	中国	694.06	572,668	825
オランダ	136.00	41,160	303	
タイ	155.95	228,466	1,465	
台湾	6.00	11,864	1,977	
その他	6.00	9,450	1,575	

野菜

品名	産地	数量(kg)	金額(税込)	平均単価	
----	合計	----	4,652.68	8,007,494	1,721
生しいたけ	浜松市内	5,177.85	5,222,786	1,009	
	静岡県(浜松市以外)	5,679.39	6,767,731	1,192	
	北海道	1,573.00	1,745,712	1,110	
	秋田	251.60	375,214	1,491	
	長野	735.40	837,040	1,138	
	岐阜	1,182.60	1,251,932	1,059	
	愛知	417.00	477,532	1,145	
	三重	2,911.00	2,619,744	900	
	滋賀	840.00	684,492	815	
	高知	380.00	496,330	1,306	
	中国	1,950.00	982,268	504	
	その他	2,243.40	1,793,528	799	
----	合計	----	23,341.24	23,254,309	996
なめこ	静岡県(浜松市以外)	4,268.00	1,336,230	313	
	福島	0.40	420	1,050	
	長野	10,726.20	4,388,565	409	
----	合計	----	14,994.60	5,725,215	382
えのきだけ	長野	107,755.40	28,802,712	267	
	その他	948.00	251,370	265	
----	合計	----	108,703.40	29,054,082	267
しめじ	浜松市内	10,723.00	6,620,079	617	
	静岡県(浜松市以外)	6,625.40	4,208,251	635	
	新潟	16,378.60	7,172,091	438	
	富山	95.20	52,080	547	
	長野	45,150.20	20,260,600	449	
	三重	10.70	23,244	2,172	
	京都	336.56	113,166	336	
	香川	21.00	13,230	630	
	福岡	300.00	70,874	236	
	----	合計	----	79,640.66	38,533,615
その他きのこ類	浜松市内	2,069.20	1,257,934	608	
	静岡県(浜松市以外)	7,999.30	5,225,587	653	
	北海道	40.00	27,404	685	
	埼玉	2.40	10,920	4,550	
	千葉	18.00	47,827	2,657	
	新潟	13,451.76	7,864,149	585	
	長野	12,113.75	6,994,873	577	
	愛知	342.00	198,434	580	

野菜

品名	産地	数量(kg)	金額(税込)	平均単価
その他のこ類	岡山	317.82	519,234	1,634
----	合計	36,354.23	22,146,362	609
わらび	静岡県(浜松市以外)	5.00	13,544	2,709
	茨城	2.50	7,454	2,982
	栃木	56.50	141,220	2,499
	石川	1.50	5,648	3,765
----	合計	65.50	167,866	2,563
その他山菜類	浜松市内	4.45	14,752	3,315
	青森	0.85	4,819	5,669
	秋田	110.35	328,689	2,979
	山形	292.45	1,208,572	4,133
	群馬	3.00	10,080	3,360
	新潟	1.00	7,350	7,350
	徳島	6.00	31,500	5,250
----	合計	418.10	1,605,762	3,841
ゆず	浜松市内	588.20	153,924	262
	徳島	258.00	443,662	1,720
	高知	74.00	121,898	1,647
----	合計	920.20	719,484	782
ぎんなん	静岡県(浜松市以外)	78.00	33,599	431
	愛知	0.50	787	1,574
	熊本	30.00	69,300	2,310
----	合計	108.50	103,686	956
その他野菜	静岡県(浜松市以外)	227.40	94,545	416
	青森	25.20	87,318	3,465
	秋田	10.50	16,064	1,530
	山形	5.00	10,920	2,184
	千葉	16.40	43,742	2,667
	神奈川	3.60	8,924	2,479
	新潟	496.80	187,312	377
	愛知	14.00	6,296	450
	沖縄	2.00	5,040	2,520
	中国	8.00	11,286	1,411
	韓国	5,275.00	3,926,156	744
	NZ	535.00	407,820	762
----	合計	6,618.90	4,805,423	726

野菜

品名	産地	数量(kg)	金額(税込)	平均単価
野菜	合計	6,213,703.41	1,196,437,592	193

果実

品名	産地	数量(kg)	金額(税込)	平均単価
早生温州みかん	浜松市内	16,276.50	1,174,265	72
	静岡県(浜松市以外)	440.00	24,884	57
	----- 合計 -----	16,716.50	1,199,149	72
普通温州みかん	浜松市内	442,330.90	85,185,597	193
	静岡県(浜松市以外)	141,120.30	30,994,148	220
	----- 合計 -----	583,451.20	116,179,745	199
ネーブルオレンジ	浜松市内	40,322.90	9,416,805	234
	静岡県(浜松市以外)	16,159.00	4,189,374	259
	広島	160.00	25,956	162
	----- 合計 -----	56,641.90	13,632,135	241
あまなつかん	熊本	1,050.00	192,778	184
	鹿児島	2,600.00	418,842	161
	----- 合計 -----	3,650.00	611,620	168
いよかん	浜松市内	259.00	27,194	105
	愛媛	63,230.00	11,934,382	189
	----- 合計 -----	63,489.00	11,961,576	188
はっさく	浜松市内	5,967.00	517,186	87
	静岡県(浜松市以外)	140.30	191,677	1,366
	和歌山	34,228.20	6,400,329	187
	愛媛	2,400.00	367,182	153
	----- 合計 -----	42,735.50	7,476,374	175
ぶんたん	浜松市内	150.00	22,154	148
	高知	4,510.00	907,182	201
	熊本	1,052.00	235,400	224
	----- 合計 -----	5,712.00	1,164,736	204
ポンカン	浜松市内	38,163.00	7,500,427	197
	静岡県(浜松市以外)	82,413.00	16,996,585	206
	----- 合計 -----	120,576.00	24,497,012	203
レモン	浜松市内	1,863.25	325,860	175

果実

品名	産地	数量(kg)	金額(税込)	平均単価
レモン	静岡県(浜松市以外)	658.00	190,530	290
	三重	265.00	50,084	189
	メキシコ	853.00	613,500	719
	米 国	18,037.00	3,240,351	180
	---- 合 計 ----	21,676.25	4,420,325	204
バレンシアオレン	米 国	45,940.00	8,541,204	186
	---- 合 計 ----	45,940.00	8,541,204	186
グレープフルーツ	イスラエル	782.00	95,340	122
	米 国	25,455.00	3,791,646	149
	---- 合 計 ----	26,237.00	3,886,986	148
清見	浜松市内	581.00	79,484	137
	和歌山	400.00	105,000	263
	---- 合 計 ----	981.00	184,484	188
きんかん	浜松市内	92.00	13,270	144
	静岡県(浜松市以外)	1,016.00	1,316,894	1,296
	愛 媛	36.00	52,920	1,470
	宮 崎	1,576.20	1,094,114	694
	鹿児島	399.00	276,568	693
	---- 合 計 ----	3,119.20	2,753,766	883
その他柑橘類	浜松市内	11,563.80	2,750,396	238
	静岡県(浜松市以外)	35,131.00	12,356,208	352
	和歌山	870.00	218,294	251
	島 根	280.00	126,210	451
	愛 媛	11,268.00	7,746,657	687
	長 崎	1,117.00	616,872	552
	熊 本	22,116.70	8,281,522	374
	---- 合 計 ----	82,346.50	32,096,159	390
ジョナゴールド	青 森	26,140.00	6,862,674	263
---- 合 計 ----	26,140.00	6,862,674	263	
紅玉	青 森	2,930.00	574,342	196
---- 合 計 ----	2,930.00	574,342	196	

果実

品名	産地	数量(kg)	金額(税込)	平均単価
むつ	青 森	3,800.00	1,198,426	315
----	合 計	3,800.00	1,198,426	315
世界一	青 森	1,285.00	323,712	252
----	合 計	1,285.00	323,712	252
ふじ	青 森	372,475.00	93,372,272	251
	秋 田	1,770.00	212,256	120
	山 形	750.00	180,284	240
----	合 計	374,995.00	93,764,812	250
王林	青 森	65,530.00	13,854,309	211
----	合 計	65,530.00	13,854,309	211
その他りんご類	青 森	2,435.00	525,732	216
----	合 計	2,435.00	525,732	216
その他なし類	長 野	1,755.00	460,948	263
	愛 知	197.60	72,240	366
----	合 計	1,952.60	533,188	273
富有	福 岡	10.00	3,674	367
----	合 計	10.00	3,674	367
すもも	米 国	102.00	92,106	903
----	合 計	102.00	92,106	903
その他ぶどう類	青 森	80.00	31,500	394
	その他	974.80	485,726	498
----	合 計	1,054.80	517,226	490
くり	中 国	12.00	8,190	683
----	合 計	12.00	8,190	683
草姫いちご	浜松市内	5,680.50	6,450,741	1,136

果実

品名	産地	数量(kg)	金額(税込)	平均単価
章姫いちご	静岡県(浜松市以外)	60,725.26	65,182,276	1,073
	長野	486.00	518,280	1,066
	愛知	108.00	128,520	1,190
	---- 合計 ----	66,999.76	72,279,817	1,079
紅ほっぺ	浜松市内	10,746.88	12,669,108	1,179
	静岡県(浜松市以外)	155,975.46	183,505,598	1,177
	青森	270.00	328,860	1,218
	---- 合計 ----	166,992.34	196,503,566	1,177
その他いちご類	浜松市内	63.40	94,003	1,483
	静岡県(浜松市以外)	451.80	480,387	1,063
	愛知	18.00	25,200	1,400
	徳島	44.50	122,850	2,761
	愛媛	5.30	15,728	2,968
	福岡	126.00	243,806	1,935
	熊本	54.00	61,110	1,132
	---- 合計 ----	763.00	1,043,084	1,367
アールスメロン	浜松市内	14,705.20	24,970,762	1,698
	静岡県(浜松市以外)	8,112.20	12,442,914	1,534
	熊本	136.00	83,160	611
	---- 合計 ----	22,953.40	37,496,836	1,634
ハネジュウメロン	メキシコ	69,260.00	5,870,957	85
---- 合計 ----	69,260.00	5,870,957	85	
アンデスメロン	熊本	525.00	351,536	670
---- 合計 ----	525.00	351,536	670	
その他メロン類	高知	30.00	55,650	1,855
	熊本	56.00	26,460	473
	宮崎	56.00	77,698	1,387
	沖縄	96.00	63,000	656
	メキシコ	600.00	58,590	98
	---- 合計 ----	838.00	281,398	336
すいか	高知	80.00	50,606	633
	熊本	625.00	252,102	403
	沖縄	52.00	15,644	301

果実

品名	産地	数量(kg)	金額(税込)	平均単価
----	合計	757.00	318,352	421
こだますいか	熊本	336.00	213,360	635
----	合計	336.00	213,360	635
バナナ	エクアドル	1,092.00	216,188	198
	比国	330,241.00	48,812,200	148
----	合計	331,333.00	49,028,388	148
パインアップル	比国	72,930.00	10,985,230	151
----	合計	72,930.00	10,985,230	151
キウイフルーツ	浜松市内	9,276.70	3,585,188	386
	静岡県(浜松市以外)	20,463.50	7,323,593	358
	山梨	11,500.00	4,864,899	423
	愛知	175.00	89,250	510
	愛媛	10,199.28	3,814,480	374
----	合計	51,614.48	19,677,410	381
パパイヤ	比国	1,775.00	492,862	278
----	合計	1,775.00	492,862	278
アボガド	メキシコ	11,390.00	4,063,880	357
----	合計	11,390.00	4,063,880	357
その他熱帯性果	浜松市内	377.53	321,050	850
	沖縄	0.40	944	2,360
	カナダ	6.00	18,900	3,150
	メキシコ	4.00	4,514	1,129
	比国	210.00	81,688	389
	タイ	134.00	91,134	680
	台湾	150.00	25,200	168
	米国	336.60	272,914	811
	その他	1,910.00	1,090,732	571
----	合計	3,128.53	1,907,076	610
その他の果実	メキシコ	154.00	272,934	1,772
	米国	180.00	639,464	3,553
	その他	172.50	248,618	1,441

果実

品名	産地	数量(kg)	金額(税込)	平均単価
---	合計	---	---	---
---	---	506.50	1,161,016	2,292
果実	合計	2,355,620.46	748,538,430	318

その他

品名	産地	数量(kg)	金額(税込)	平均単価
切りぼし大根	浜松市内	1,323.20	934,367	706
	静岡県(浜松市以外)	494.20	389,971	789
	北海道	148.80	275,305	1,850
	宮 崎	216.70	516,073	2,382
	---- 合 計 ----	2,182.90	2,115,716	969
その他乾燥野菜	浜松市内	126.00	92,924	737
	静岡県(浜松市以外)	270.60	409,500	1,513
	茨 城	67.50	106,307	1,575
	愛 知	14.60	20,472	1,402
	宮 崎	0.90	5,196	5,773
	中 国	8,085.00	2,779,544	344
	---- 合 計 ----	8,564.60	3,413,943	399
野菜びん缶詰	長 野	3.00	2,834	945
	愛 知	3.30	5,670	1,718
	中 国	89.70	41,696	465
	---- 合 計 ----	96.00	50,200	523
野菜ジュース	長 野	11.40	3,674	322
	愛 知	60.00	39,060	651
	---- 合 計 ----	71.40	42,734	599
野菜水煮	茨 城	12.00	4,094	341
	千 葉	12.00	5,564	464
	岐 阜	24.00	8,189	341
	福 岡	40.40	67,620	1,674
	中 国	6,838.50	1,568,003	229
	その他	6.40	3,150	492
	---- 合 計 ----	6,933.30	1,656,620	239
豆もやし	静岡県(浜松市以外)	44,592.91	4,204,082	94
	福 島	1,916.00	244,080	127
	新 潟	2,226.00	287,140	129
	岐 阜	54,785.80	7,322,098	134
	愛 知	1,480.00	184,849	125
	---- 合 計 ----	105,000.71	12,242,249	117
その他加工野菜	浜松市内	167.00	47,396	284
	北海道	50.00	24,725	495
	群 馬	88.50	22,470	254

その他

品名	産地	数量(kg)	金額(税込)	平均単価
その他加工野菜	愛知	3,662.20	788,506	215
	カナダ	5.00	9,607	1,921
	中国	54,600.00	6,150,730	113
	比国	5.00	9,607	1,921
	タイ	20.00	7,244	362
	米 国	5.00	9,607	1,921
	---- 合計 ----		58,602.70	7,069,892
つけもの	浜松市内	4,034.30	926,482	230
	静岡県(浜松市以外)	665.00	162,060	244
	福 島	30.00	19,420	647
	愛 知	67.60	50,484	747
	宮 崎	1,277.20	881,117	690
	鹿児島	664.00	326,483	492
	中 国	20.00	3,780	189
	---- 合計 ----		6,758.10	2,369,826
ほし柿	富 山	184.00	150,674	819
	中 国	1,065.00	504,936	474
	比 国	45.00	16,274	362
	---- 合計 ----		1,294.00	671,884
その他乾燥果実	宮 城	16.00	28,224	1,764
	長 野	6,170.00	10,897,262	1,766
	和歌山	70.50	111,718	1,585
	中 国	154.00	92,610	601
	N Z	1.44	1,738	1,207
	比 国	18.00	22,141	1,230
	---- 合計 ----		6,429.94	11,153,693
果実びん缶詰	愛 知	3.30	8,347	2,529
	比 国	16.32	6,476	397
	---- 合計 ----		19.62	14,823
果実ジュース	青 森	2,940.00	660,170	225
	秋 田	16.00	6,720	420
	長 野	14.70	6,088	414
	宮 崎	24.00	3,568	149
	---- 合計 ----		2,994.70	676,546
その他加工果実	東 京	210.00	84,798	404
	愛 媛	43.80	32,182	735

その他

品名	産地	数量(kg)	金額(税込)	平均単価
その他加工果実	長崎	1,121.58	461,692	412
	中国	72.00	52,916	735
	比国	120.00	20,532	171
	米国	224.70	178,358	794
	その他	16.80	6,930	413
----	合計	1,808.88	837,408	463
その他の食品	浜松市内	5,171.76	2,572,137	497
	静岡県(浜松市以外)	705.60	574,581	814
	北海道	58.00	43,260	746
	青森	0.00	37,800	
	福島	13.44	18,144	1,350
	埼玉	126.72	48,510	383
	千葉	114.60	62,433	545
	石川	65.00	29,610	456
	長野	0.00	5,250	
	岐阜	40.80	20,504	503
	愛知	2,169.08	792,968	366
	大阪	0.10	17,954	179,540
	愛媛	9.30	52	6
	長崎	2,126.64	683,447	321
	宮崎	130.00	12,176	94
	中国	3,493.64	1,358,550	389
	比国	1.00	714	714
	その他	169.60	47,854	282
	----	合計	14,395.28	6,325,944
その他	浜松市内	3,424.29	1,332,252	389
	静岡県(浜松市以外)	70.00	71,818	1,026
	北海道	15,465.00	7,110,381	460
	愛知	662.00	232,494	351
	広島	2.60	15,014	5,775
	愛媛	2.00	2,100	1,050
	鹿児島	6.00	3,150	525
	中国	16.00	4,976	311
	その他	631.34	272,946	432
----	合計	20,279.23	9,045,131	446
その他	合計	235,431.36	57,686,609	245

その他

品名	産地	数量(kg)	金額(税込)	平均単価
総合計		8,804,755.23	2,002,662,631	227