

市場月報

平成
25 2

○ 水産物部

- 1 種別取扱高 本月の概要
- 2 種別日別取扱高
- 3 委託・買付別種別取扱高
- 4 県内・県外別種別取扱高
- 5 都道府県別種別取扱高
- 6 品目別取扱数量順位表
- 7 品目別取扱金額順位表
- 8～ 品目産地別取扱高

浜松市中央卸売市場

1 種別取扱高

数量=kg
金額=円(税込)

種別	本月取扱高				一日平均取扱高	
	数量		金額		数量	金額
生鮮魚	1,073,452.24	44.5 %	725,672,123	40.2 %	676	53,672.61
冷凍魚	625,485.40	25.9 %	545,639,437	30.2 %	872	31,274.27
塩加品	707,906.97	29.6 %	530,978,043	29.6 %	750	35,395.34
合計	2,406,844.61	100 %	1,802,289,603	100 %	749	120,342.23

種別	前月取扱高及び対比			
	数量		金額	
生鮮魚	987,265.53	108.7 %	642,927,115	112.9 %
冷凍魚	554,001.94	112.9 %	501,884,552	108.7 %
塩加品	692,670.31	102.2 %	486,541,457	109.1 %
合計	2,233,937.78	107.7 %	1,631,353,124	110.5 %

種別	前年同期取扱高及び対比			
	数量		金額	
生鮮魚	1,047,160.43	102.5 %	758,165,445	95.7 %
冷凍魚	658,083.55	95.0 %	645,406,033	84.5 %
塩加品	761,426.01	93.0 %	571,893,881	92.8 %
合計	2,466,669.99	97.6 %	1,975,465,359	91.2 %

本月の概要

- 1 開市日数 20 日
- 2 最高入荷日 2月1日 155,532.10 kg 4 最高売上日 2月1日 114,597,878 円
- 3 最低入荷日 2月17日 2,939.59 kg 5 最低売上日 2月17日 2,217,822 円

編集方法

この市場月報は、浜松市中央卸売市場において、当該月中に取引された生鮮食料品(青果部・水産物部)に関し、卸売業者が浜松市中央卸売市場業務条例等の定めるところにより提出した各種報告書に基づいて作成しました。

- 単位 kg・円(税込)にて表示してあります。
- 平均単価 有効桁において、単純平均値を用いています。
- 産地 原則として、当該出荷者の属する都道府県別(属人主義)による産地表示です。
- 端数処理 単位未満の数値を処理してあるため、合計と一致しない場合があります。
- お問い合わせ 浜松市中央卸売市場 053-427-7406

2 種別日別取扱高

数量=kg
金額=円(税込)

		生鮮魚		冷凍魚		塩加品	
日	曜日	数量	金額	数量	金額	数量	金額
2月1日	金	58,186.84	34,552,179	51,568.03	44,512,626	45,777.23	35,533,073
2月2日	土	62,308.48	43,502,732	29,224.48	33,829,565	37,759.03	28,526,954
2月3日	日	215.36	259,640	0.00	0	2,934.74	2,118,789
2月4日	月	34,149.49	22,090,964	22,784.46	23,268,519	32,407.93	24,262,598
2月5日	火	65,297.80	30,344,084	32,872.28	27,424,439	34,867.90	26,710,166
2月6日	水	115.41	119,206	0.00	0	3,054.90	2,687,711
2月7日	木	50,322.08	39,765,421	38,422.30	47,614,082	38,113.23	24,794,089
2月8日	金	47,500.51	54,564,888	35,695.84	29,465,011	26,849.59	20,458,651
2月9日	土	58,790.07	43,475,259	35,249.30	31,361,611	52,823.94	34,023,190
2月10日	日	267.23	308,192	20.00	16,800	3,439.01	2,253,492
2月11日	月	145.91	213,367	0.00	0	5,583.98	3,601,507
2月12日	火	52,726.93	34,793,467	30,113.44	24,522,338	32,970.64	32,226,944
2月13日	水	46,287.07	23,965,305	31,217.00	24,493,480	22,745.83	17,466,809
2月14日	木	58,138.59	29,409,077	28,421.66	23,388,025	29,971.98	19,916,643
2月15日	金	55,175.89	34,684,067	25,206.92	22,108,312	32,875.95	22,535,910
2月16日	土	58,892.87	38,254,994	27,426.68	27,845,166	36,628.50	24,719,401
2月17日	日	298.26	275,654	0.00	0	2,641.33	1,942,168
2月18日	月	35,619.21	22,320,591	19,122.33	17,592,571	32,793.64	23,979,014
2月19日	火	50,044.29	24,674,953	20,576.89	17,441,108	30,113.14	23,080,336
2月20日	水	25,803.67	12,701,031	21,135.92	15,216,295	15,131.11	12,612,944
2月21日	木	53,612.25	69,199,724	21,813.16	19,414,793	28,499.20	21,215,833
2月22日	金	48,332.26	29,921,123	56,552.93	31,233,092	21,909.11	18,195,711
2月23日	土	65,071.04	50,953,309	24,260.58	22,042,244	38,409.85	27,336,373
2月24日	日	181.14	209,979	0.00	0	3,653.99	3,392,834
2月25日	月	31,958.52	21,502,742	19,156.36	16,792,223	28,363.55	26,475,773
2月26日	火	53,310.17	28,627,092	27,876.46	22,147,164	37,986.05	29,404,442
2月27日	水	86.41	112,526	0.00	0	4,559.42	4,069,205
2月28日	木	60,614.49	34,870,557	26,768.38	23,909,973	25,042.20	17,437,483

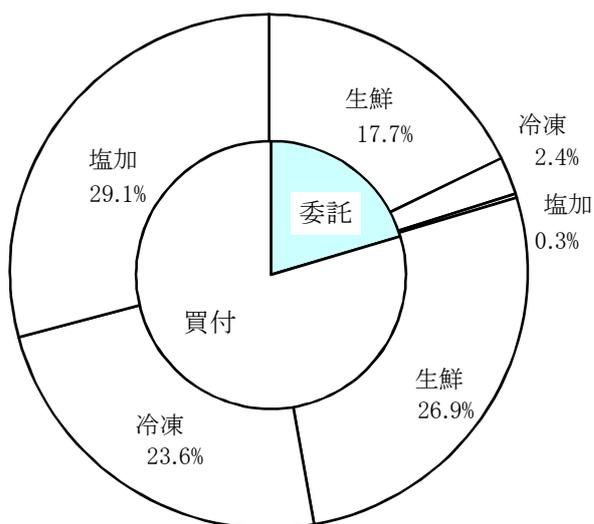
3 委託・買付別種別取扱高

数量=kg
金額=円(税込)

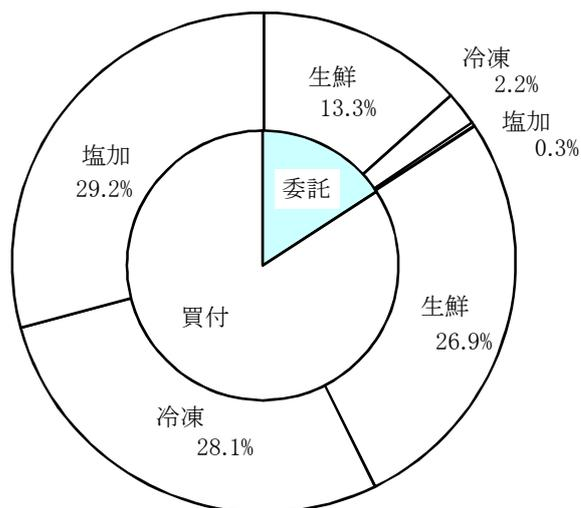
種別	項目	委託	%	買付	%	合計	%
生鮮魚	数量	427,150.33	39.7	646,301.91	60.3	1,073,452.24	100
	金額	240,277,918	33.1	485,394,205	66.9	725,672,123	100
冷凍魚	数量	56,628.40	9.0	568,857.00	91.0	625,485.40	100
	金額	39,438,410	7.2	506,201,027	92.8	545,639,437	100
塩加品	数量	6,575.35	0.9	701,331.62	99.1	707,906.97	100
	金額	4,847,300	0.9	526,130,743	99.1	530,978,043	100
合計	数量	490,354.08	20.3	1,916,490.53	79.7	2,406,844.61	100
	金額	284,563,628	15.7	1,517,725,975	84.3	1,802,289,603	100

委託・買付取扱高比率グラフ

数量



金額



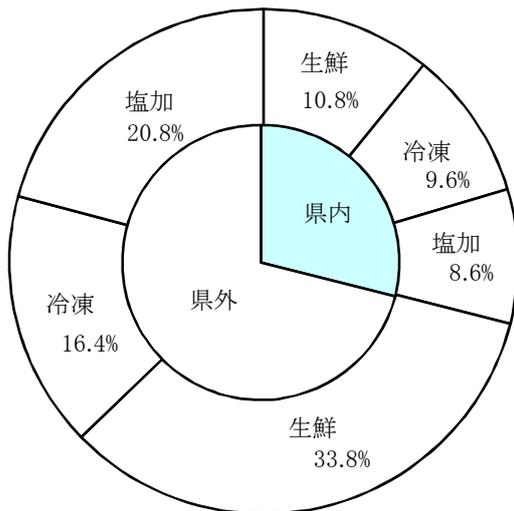
4 県内・県外別種別取扱高

数量=kg
金額=円(税込)

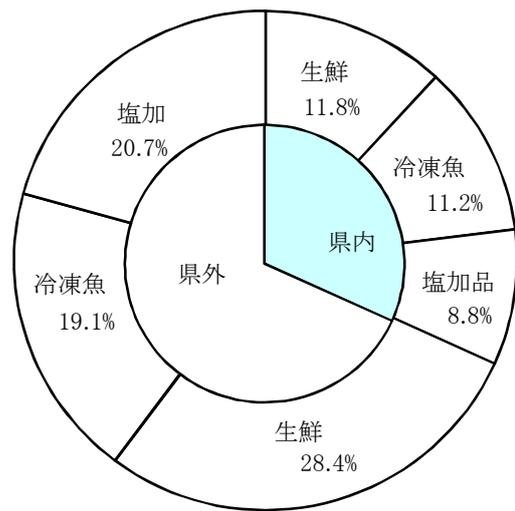
種別	項目	県内	%	県外	%	合計	%
生鮮魚	数量	260,234.27	24.2	813,217.97	75.8	1,073,452.24	100
	金額	213,230,266	29.3	512,441,857	70.7	725,672,123	100
冷凍魚	数量	230,145.84	36.7	395,339.56	63.3	625,485.40	100
	金額	201,025,955	36.8	344,613,482	63.2	545,639,437	100
塩加品	数量	206,562.74	29.1	501,344.23	70.9	707,906.97	100
	金額	158,460,399	29.8	372,517,644	70.2	530,978,043	100
合計	数量	696,942.85	28.9	1,709,901.76	71.1	2,406,844.61	100
	金額	572,716,620	31.7	1,229,572,983	68.3	1,802,289,603	100

県内・県外取扱高比率グラフ

数量



金額



6 品目別取扱数量順位表

数量=kg

生 鮮 魚				冷 凍 魚			
順位	品 目	数 量	%	順位	品 目	数 量	%
1	さば	101,207.84	9.4	1	めばち	175,997.21	28.1
2	ぶり	94,169.81	8.7	2	その他えび	51,337.25	8.2
3	雑魚	85,706.70	7.9	3	あさり	38,740.00	6.1
4	かつお	85,109.50	7.9	4	ぎんざけ	37,178.20	5.9
5	たら	64,745.80	6.0	5	その他いか	21,760.60	3.4
6	びんなが	47,805.50	4.4	6	さば	18,463.82	2.9
7	かき	39,403.75	3.6	7	ます	18,148.60	2.9
8	あさり	37,120.05	3.4	8	ブラックタイガー	18,065.16	2.8
9	するめいか	34,186.00	3.1	9	ずわいがに	15,274.20	2.4
10	めばち	33,901.30	3.1	10	たらばがに	14,832.20	2.3
11	まだい	30,210.68	2.8	11	ほたてがい	14,826.80	2.3
12	あじ	24,189.20	2.2	12	その他まぐろ	14,441.66	2.3
13	かんぱち	22,675.30	2.1	13	かつお	14,056.20	2.2
14	その他かれい	19,496.20	1.8	14	さんま	12,553.40	2.0
15	さんま	19,304.00	1.7	15	さわら	11,513.12	1.8
16	かたくちいわし	19,023.00	1.7	16	きわだ	10,791.30	1.7
17	うなぎ	18,517.30	1.7	17	するめいか	10,031.84	1.6
18	その他さけ	18,320.21	1.7	18	その他かれい	9,759.08	1.5
19	その他魚類	18,172.50	1.6	19	ほっけ	9,428.00	1.5
20	やりいか	13,325.57	1.2	20	びんなが	9,195.80	1.4
	そ の 他	246,862.03	24.0		そ の 他	99,090.96	16.7
	合 計	1,073,452.24	100.0		合 計	625,485.40	100.0

7 品目別取扱金額順位表

単位＝円(税込)

生 鮮 魚				冷 凍 魚			
順位	品 目	金 額	%	順位	品 目	金 額	%
1	うなぎ	93,723,269	12.9	1	めばち	132,838,919	24.3
2	ぶり	61,683,913	8.5	2	その他えび	72,672,709	13.3
3	かき	45,268,612	6.2	3	たらばがに	28,880,462	5.2
4	めばち	40,687,799	5.6	4	ずわいがに	24,548,785	4.4
5	かつお	39,822,395	5.4	5	ぎんざけ	20,527,195	3.7
6	まだい	31,910,315	4.3	6	その他まぐろ	19,766,549	3.6
7	さば	26,267,488	3.6	7	ブラックタイガー	17,184,749	3.1
8	かんばち	22,021,725	3.0	8	ほたてがい	16,622,188	3.0
9	あさり	20,822,685	2.8	9	ます	14,803,253	2.7
10	その他さけ	20,035,962	2.7	10	かつお	13,381,334	2.4
11	たら	17,156,993	2.3	11	きわだ	13,273,965	2.4
12	びんなが	17,152,258	2.3	12	うなぎ	13,250,042	2.4
13	するめいか	14,798,293	2.0	13	あさり	11,865,898	2.1
14	その他まぐろ	14,614,280	2.0	14	その他いか	10,178,556	1.8
15	あじ	11,974,235	1.6	15	さば	9,199,130	1.6
16	その他かれい	11,319,680	1.5	16	あまえび	9,015,282	1.6
17	ひらめ	10,776,120	1.4	17	さわら	8,923,522	1.6
18	まだこ	9,108,973	1.2	18	いんどまぐろ	7,768,843	1.4
19	さわら	8,971,962	1.2	19	びんなが	7,274,033	1.3
20	たちうお	8,176,242	1.1	20	その他かれい	6,610,626	1.2
	そ の 他	199,378,924	28.4		そ の 他	87,053,397	16.9
	合 計	725,672,123	100.0		合 計	545,639,437	100.0

8 品目別産地別取扱高

生鮮

品名	産地	数量(kg)	金額(税込)	平均単価
ほんまぐろ	静岡	238.90	597,654	2,502
	千葉	117.20	24,612	210
	東京	553.80	1,236,900	2,233
	石川	11.90	13,356	1,122
	愛知	13.00	72,344	5,565
	三重	55.40	46,788	845
	和歌山	83.40	118,701	1,423
	福岡	579.70	1,324,013	2,284
	佐賀	540.40	1,945,721	3,601
	長崎	271.80	602,978	2,218
	宮崎	3.70	4,273	1,155
---- 合計 ----		2,469.20	5,987,340	2,425
きわだ	静岡	38.00	35,910	945
	千葉	309.00	264,567	856
	和歌山	270.50	242,265	896
	高知	26.90	28,244	1,050
	宮崎	10.20	2,960	290
	沖縄	46.00	19,308	420
---- 合計 ----		700.60	593,254	847
めばち	静岡	546.20	619,467	1,134
	宮城	233.40	269,996	1,157
	福島	112.70	100,988	896
	千葉	4,756.00	6,043,121	1,271
	東京	5,030.10	5,969,672	1,187
	三重	3,756.60	3,471,663	924
	大阪	1,383.60	1,519,642	1,098
	兵庫	758.20	658,337	868
	和歌山	7,918.60	13,292,584	1,679
	宮崎	260.60	436,620	1,675
	沖縄	9,145.30	8,305,709	908
---- 合計 ----		33,901.30	40,687,799	1,200
びんなが	静岡	1,684.60	809,177	480
	千葉	2,235.50	1,042,627	466
	三重	2,127.70	882,786	415
	和歌山	26,508.90	6,837,089	258
	宮崎	15,248.80	7,580,579	497
---- 合計 ----		47,805.50	17,152,258	359

生鮮

品名	産地	数量(kg)	金額(税込)	平均単価
その他まぐろ	静岡	582.00	907,035	1,558
	群馬	16.00	40,320	2,520
	東京	3,251.20	11,936,743	3,671
	神奈川	3.00	2,624	875
	愛知	1,140.60	1,727,558	1,515
	---- 合計 ----		4,992.80	14,614,280
かつお	静岡	2,182.90	742,364	340
	千葉	2,208.80	1,023,437	463
	愛知	57.90	28,518	493
	三重	429.50	219,712	512
	和歌山	763.10	589,403	772
	高知	1,310.50	920,093	702
	宮崎	56,763.00	24,105,285	425
	鹿児島	21,393.80	12,193,583	570
	---- 合計 ----		85,109.50	39,822,395
しろさけ	静岡	66.08	18,584	281
	青森	18.00	34,020	1,890
	広島	23.04	26,460	1,148
	---- 合計 ----		107.12	79,064
ぎんざけ	静岡	142.50	168,630	1,183
	宮城	6,145.00	4,102,859	668
	東京	144.40	92,787	643
---- 合計 ----		6,431.90	4,364,276	679
その他さけ	静岡	2,038.39	2,943,911	1,444
	青森	4.80	9,072	1,890
	宮城	317.20	395,526	1,247
	東京	13,247.75	13,401,538	1,012
	福井	183.00	166,950	912
	愛知	438.60	450,885	1,028
	三重	1,266.53	1,241,752	980
	京都	757.90	1,333,362	1,759
	大阪	43.64	75,326	1,726
	愛媛	22.40	17,640	788
	---- 合計 ----		18,320.21	20,035,962
ます	青森	402.60	329,050	817
	---- 合計 ----		402.60	329,050
その他ます	宮城	1,270.00	657,819	518
	千葉	30.00	22,048	735
	東京	561.50	268,630	478

生鮮

品名	産地	数量(kg)	金額(税込)	平均単価	
----	合計	----	1,861.50	948,497	510
まいわし	静岡	893.00	174,362	195	
	千葉	2,890.50	676,492	234	
	東京	132.00	102,690	778	
	新潟	2,405.00	290,270	121	
	富山	240.00	75,390	314	
	石川	2,530.00	644,749	255	
	三重	2,220.00	455,143	205	
	京都	250.00	53,130	213	
島根	450.00	98,804	220		
----	合計	----	12,010.50	2,571,030	214
うるめいわし	静岡	2,899.00	543,427	187	
	三重	2,452.40	476,121	194	
----	合計	----	5,351.40	1,019,548	191
かたくちいわし	千葉	3,108.00	519,454	167	
	三重	15,615.00	2,197,606	141	
	京都	300.00	73,080	244	
----	合計	----	19,023.00	2,790,140	147
その他いわし	宮城	5.00	3,674	735	
	千葉	2,632.00	602,490	229	
	新潟	2,100.00	187,950	90	
	富山	2,924.00	343,560	117	
	石川	1,469.00	283,290	193	
	三重	1,353.50	324,450	240	
	京都	200.00	42,420	212	
	兵庫	430.00	267,216	621	
福岡	80.00	25,200	315		
----	合計	----	11,193.50	2,080,250	186
しらす	静岡	2.33	12,252	5,258	
----	合計	----	2.33	12,252	5,258
このしろ	静岡	846.00	128,914	152	
	佐賀	166.00	187,530	1,130	
----	合計	----	1,012.00	316,444	313
にしん	北海道	15.00	5,250	350	
	青森	11.40	5,890	517	
	秋田	495.00	138,595	280	

生鮮

品名	産地	数量(kg)	金額(税込)	平均単価
にしん	神奈川	84.00	20,872	248
	新潟	4.80	8,916	1,858
	―― 合計 ―――	610.20	179,523	294
その他にしん・いわし	東京	3.60	7,560	2,100
	熊本	72.00	296,093	4,112
	―― 合計 ―――	75.60	303,653	4,017
あじ	静岡	5,258.50	2,490,861	474
	宮城	630.00	194,250	308
	茨城	503.50	125,446	249
	千葉	2,523.90	868,346	344
	東京	681.00	387,200	569
	富山	1,829.50	938,798	513
	愛知	51.00	11,812	232
	三重	96.00	30,240	315
	京都	1,578.00	724,290	459
	兵庫	121.20	58,695	484
	和歌山	543.90	876,451	1,611
	鳥取	998.00	458,850	460
	島根	7,116.00	3,589,004	504
	山口	200.00	63,000	315
	愛媛	57.70	79,274	1,374
	福岡	1,921.00	1,023,118	533
	佐賀	80.00	54,600	683
―― 合計 ―――	24,189.20	11,974,235	495	
おあかむろ	三重	3.00	314	105
	鹿児島	5,290.00	1,022,992	193
	―― 合計 ―――	5,293.00	1,023,306	193
その他あじ	静岡	5,893.65	2,132,832	362
	千葉	295.00	97,072	329
	愛知	13.70	24,453	1,785
	三重	166.70	280,633	1,683
	和歌山	4,195.00	777,556	185
	愛媛	243.20	323,785	1,331
―― 合計 ―――	10,807.25	3,636,331	336	
さば	静岡	36,133.60	8,977,238	248
	青森	306.24	263,088	859
	茨城	3,205.00	1,069,634	334
	千葉	20,336.00	5,954,576	293
	東京	18.00	26,460	1,470
	神奈川	1,505.00	342,614	228
	石川	20.00	24,150	1,208

生鮮

品名	産地	数量(kg)	金額(税込)	平均単価
さば	三重	28,654.50	6,255,930	218
	兵庫	256.00	286,860	1,121
	和歌山	1.00	524	524
	鳥取	675.00	274,784	407
	香川	71.60	146,370	2,044
	高知	6,150.00	1,378,670	224
	福岡	855.90	504,732	590
	佐賀	100.00	73,500	735
	長崎	350.00	122,324	349
	鹿児島	2,570.00	566,034	220
----- 合計 -----		101,207.84	26,267,488	260
ぶり	静岡	1,488.86	837,163	562
	千葉	8,868.90	2,793,213	315
	東京	11,985.60	8,384,327	700
	神奈川	6.20	2,929	472
	石川	312.20	155,620	498
	愛知	60.50	50,820	840
	三重	3,495.20	2,629,216	752
	鳥取	4,275.60	1,915,077	448
	島根	1,306.40	620,169	475
	広島	307.50	177,581	577
	山口	1,243.10	513,915	413
	愛媛	56,616.35	41,129,973	726
	福岡	827.50	321,446	388
	佐賀	828.00	398,300	481
	長崎	2,049.40	1,554,481	759
鹿児島	498.50	199,683	401	
----- 合計 -----		94,169.81	61,683,913	655
いなだ	静岡	829.60	138,242	167
	千葉	1,860.00	443,204	238
	石川	750.00	140,700	188
	愛知	16.40	3,444	210
	兵庫	20.00	2,730	137
	鳥取	2,250.00	413,258	184
	島根	4,105.00	1,005,520	245
	福岡	1,013.20	301,463	298
	長崎	18.00	4,724	262
----- 合計 -----		10,862.20	2,453,285	226
はまち	静岡	2,114.10	645,935	306
	千葉	4,133.00	840,560	203
	愛知	219.80	184,632	840
	三重	195.30	82,026	420
	愛媛	36.00	5,670	158
	鹿児島	851.20	298,561	351
----- 合計 -----		7,549.40	2,057,384	273

生鮮

品名	産地	数量(kg)	金額(税込)	平均単価	
かんぱち	静岡	4,959.60	6,752,937	1,362	
	東京	987.90	853,649	864	
	神奈川	158.40	113,718	718	
	愛知	359.80	420,963	1,170	
	三重	8,096.60	7,299,624	902	
	愛媛	7,958.80	6,447,296	810	
	宮崎	154.20	133,538	866	
	---- 合計 ----		22,675.30	22,021,725	971
ひらまさ	静岡	143.30	57,076	398	
	新潟	19.90	20,894	1,050	
	三重	9.00	7,560	840	
	山口	180.40	103,062	571	
	長崎	845.90	1,152,818	1,363	
---- 合計 ----		1,198.50	1,341,410	1,119	
ひらめ	静岡	1,566.25	3,178,052	2,029	
	青森	24.70	25,250	1,022	
	宮城	52.50	25,105	478	
	茨城	1,958.20	1,223,588	625	
	千葉	1,381.35	2,530,086	1,832	
	東京	138.80	227,249	1,637	
	神奈川	192.70	500,301	2,596	
	福井	0.80	1,680	2,100	
	愛知	417.90	930,868	2,227	
	三重	443.90	695,968	1,568	
	愛媛	907.20	1,437,973	1,585	
	---- 合計 ----		7,084.30	10,776,120	1,521
	まこがれい	静岡	3.90	8,556	2,194
青森		57.60	33,504	582	
宮城		68.80	35,520	516	
茨城		6.00	3,780	630	
千葉		59.50	56,384	948	
---- 合計 ----		195.80	137,744	703	
その他かれい	静岡	93.70	136,782	1,460	
	北海道	682.10	336,484	493	
	青森	520.10	322,250	620	
	宮城	7,427.30	3,797,885	511	
	山形	1,477.60	829,078	561	
	福島	75.50	39,710	526	
	茨城	325.20	201,154	619	
	栃木	340.00	196,350	578	
	東京	1,061.20	641,436	604	
	神奈川	413.00	439,844	1,065	

生鮮

品名	産地	数量(kg)	金額(税込)	平均単価
その他かれい	石川	1,982.90	1,330,026	671
	福井	306.40	196,590	642
	岐阜	6.00	5,460	910
	愛知	1,127.30	1,061,781	942
	京都	1,697.00	701,294	413
	鳥取	1,861.90	1,038,944	558
	島根	13.50	11,906	882
	福岡	85.50	32,706	383
---- 合計 ----		19,496.20	11,319,680	581
したびらめ	静岡	1.00	692	692
	兵庫	255.70	107,194	419
---- 合計 ----		256.70	107,886	420
たら	静岡	123.00	138,979	1,130
	北海道	3,606.00	2,020,475	560
	青森	1,566.30	673,857	430
	宮城	56,086.20	13,454,604	240
	山形	24.00	7,056	294
	福島	80.60	42,314	525
	東京	1,330.10	629,129	473
	石川	19.30	2,026	105
	愛知	110.30	65,703	596
	和歌山	1,800.00	122,850	68
---- 合計 ----		64,745.80	17,156,993	265
すけそうたら	青森	220.00	73,814	336
	東京	420.00	125,998	300
	愛知	50.00	27,300	546
	兵庫	19.20	15,120	788
---- 合計 ----		709.20	242,232	342
ぎんだら	静岡	290.00	106,574	367
	東京	40.00	54,600	1,365
---- 合計 ----		330.00	161,174	488
ぐち	静岡	53.30	16,926	318
	茨城	20.00	7,350	368
	愛知	10.30	3,705	360
	兵庫	617.10	213,144	345
	和歌山	3,445.10	1,285,360	373
---- 合計 ----		4,145.80	1,526,485	368
にべ	三重	20.10	11,607	577
	高知	13.60	4,284	315

生鮮

品名	産地	数量(kg)	金額(税込)	平均単価
----	合計	----		
		33.70	15,891	472
はも	京 都	6.00	7,560	1,260
	大 阪	15.00	8,662	577
	和歌山	90.00	107,408	1,193
	山 口	9.60	20,160	2,100
	----	合計	----	
		120.60	143,790	1,192
まだい	静 岡	7,089.14	9,458,953	1,334
	青 森	53.00	62,337	1,176
	山 形	4.20	4,410	1,050
	茨 城	88.50	57,091	645
	千 葉	9.18	14,820	1,614
	東 京	594.80	517,318	870
	神奈川	461.70	388,241	841
	新 潟	3.78	8,330	2,204
	石 川	65.10	55,264	849
	愛 知	1,702.50	2,058,081	1,209
	三 重	7,259.70	7,221,680	995
	兵 庫	23.40	48,466	2,071
	和歌山	74.50	95,051	1,276
	鳥 取	107.40	127,191	1,184
	山 口	237.50	348,844	1,469
	愛 媛	11,148.90	10,749,923	964
	高 知	810.08	311,451	384
	福 岡	221.40	174,611	789
	長 崎	94.30	72,819	772
	熊 本	161.60	135,434	838
----	合計	----		
		30,210.68	31,910,315	1,056
れんこだい	静 岡	9.70	4,524	466
	石 川	174.90	147,154	841
	愛 知	33.20	21,419	645
	山 口	992.40	771,774	778
	福 岡	127.70	104,264	816
	長 崎	436.00	270,270	620
	----	合計	----	
		1,773.90	1,319,405	744
その他たい	静 岡	378.10	546,802	1,446
	千 葉	100.70	98,353	977
	愛 知	137.60	242,923	1,765
	兵 庫	1.90	1,994	1,049
	和歌山	4.20	4,410	1,050
	----	合計	----	
		622.50	894,482	1,437
さわら	静 岡	826.70	936,285	1,133

生鮮

品名	産地	数量(kg)	金額(税込)	平均単価	
さわら	宮 城	1.92	4,099	2,135	
	千 葉	271.20	446,205	1,645	
	神奈川	48.10	115,008	2,391	
	石 川	15.90	20,034	1,260	
	福 井	249.60	584,030	2,340	
	愛 知	10.00	12,600	1,260	
	三 重	4.80	5,292	1,103	
	京 都	259.90	431,866	1,662	
	大 阪	3.00	2,047	682	
	兵 庫	7.68	16,393	2,135	
	和歌山	199.10	137,073	688	
	島 根	1,530.00	661,814	433	
	山 口	2,325.50	2,436,001	1,048	
	福 岡	3,250.30	2,222,319	684	
	佐 賀	1,938.70	725,285	374	
	長 崎	62.70	93,932	1,498	
鹿児島	210.70	121,679	577		
---- 合 計 ----		11,215.80	8,971,962	800	
かさご	静 岡	17.90	47,279	2,641	
	青 森	194.40	667,177	3,432	
	宮 城	6.00	7,980	1,330	
	愛 知	527.10	698,494	1,325	
	三 重	10.00	12,810	1,281	
	福 岡	160.50	149,046	929	
	長 崎	520.70	534,009	1,026	
	宮 崎	22.70	27,782	1,224	
---- 合 計 ----		1,459.30	2,144,577	1,470	
めぬけ	静 岡	333.95	673,174	2,016	
	北海道	20.80	43,680	2,100	
	青 森	14.40	18,144	1,260	
	宮 城	1,307.00	936,687	717	
	茨 城	18.00	27,216	1,512	
	千 葉	100.00	190,258	1,903	
	東 京	1,390.30	961,006	691	
	神奈川	29.00	136,871	4,720	
	愛 知	2,945.00	2,170,498	737	
	三 重	10.00	7,874	787	
	京 都	164.00	123,984	756	
	---- 合 計 ----		6,332.45	5,289,392	835
	めばる	北海道	9.00	11,340	1,260
青 森		209.70	179,479	856	
東 京		15.40	21,210	1,377	
神奈川		0.10	52	520	
---- 合 計 ----		234.20	212,081	906	

生鮮

品名	産地	数量(kg)	金額(税込)	平均単価
おこげ	青 森	33.20	10,111	305
	愛 知	1.40	5,460	3,900
	---- 合 計 ----	34.60	15,571	450
いぼたい	静 岡	747.00	237,619	318
	茨 城	9.00	2,834	315
	千 葉	203.70	111,729	548
	東 京	151.10	116,826	773
	神奈川	5.10	6,747	1,323
	愛 知	193.40	287,254	1,485
	山 口	122.70	130,177	1,061
	愛 媛	111.60	108,254	970
	福 岡	1,807.00	1,018,091	563
	長 崎	1,258.90	932,851	741
	鹿児島	439.30	246,642	561
---- 合 計 ----	5,048.80	3,199,024	634	
あなご	静 岡	3.80	5,785	1,522
	宮 城	26.30	38,682	1,471
	茨 城	131.80	85,899	652
	千 葉	365.00	659,660	1,807
	東 京	302.80	507,216	1,675
	愛 知	1,071.80	1,722,490	1,607
	三 重	9.70	13,240	1,365
	大 阪	12.00	20,160	1,680
	島 根	310.00	292,950	945
	山 口	224.60	345,242	1,537
	高 知	8.00	40,004	5,001
	福 岡	216.00	335,160	1,552
	長 崎	12.00	21,420	1,785
	---- 合 計 ----	2,693.80	4,087,908	1,518
いさぎ	静 岡	6.50	11,154	1,716
	三 重	24.00	20,790	866
	和歌山	27.00	8,504	315
	山 口	222.00	260,052	1,171
	愛 媛	50.40	37,862	751
	福 岡	81.00	89,040	1,099
	長 崎	47.00	48,824	1,039
	---- 合 計 ----	457.90	476,226	1,040
すずき	静 岡	471.65	669,208	1,419
	千 葉	3,486.90	1,823,633	523
	東 京	80.00	126,000	1,575
	神奈川	908.80	983,322	1,082
	福 井	264.00	142,836	541

生鮮

品名	産地	数量(kg)	金額(税込)	平均単価
すずき	愛知	751.00	948,425	1,263
	兵庫	127.50	44,257	347
	和歌山	14.60	9,198	630
	---- 合計 ----	6,104.45	4,746,879	778
その他すずき類	愛知	7.40	45,066	6,090
	---- 合計 ----	7.40	45,066	6,090
あいなめ	北海道	125.40	53,526	427
	青森	63.60	17,576	276
	宮城	11.00	2,310	210
	愛知	3.00	7,895	2,632
	---- 合計 ----	203.00	81,307	401
ほっけ	静岡	8.00	7,560	945
	青森	42.70	22,415	525
	東京	6.00	8,190	1,365
	石川	10.00	4,200	420
	---- 合計 ----	66.70	42,365	635
あんこう	静岡	4.00	4,200	1,050
	北海道	7.00	15,748	2,250
	青森	117.00	147,683	1,262
	山形	29.90	34,270	1,146
	茨城	7.00	11,760	1,680
	千葉	235.10	135,406	576
	東京	141.00	324,972	2,305
	神奈川	416.10	210,956	507
	石川	5.20	4,914	945
	愛知	90.40	92,902	1,028
	京都	10.00	28,350	2,835
	大阪	12.00	22,680	1,890
	山口	166.40	307,608	1,849
	愛媛	389.60	215,664	554
	福岡	22.00	24,150	1,098
---- 合計 ----	1,652.70	1,581,263	957	
あまだい	静岡	3.10	9,448	3,048
	千葉	11.10	23,310	2,100
	石川	3.20	7,644	2,389
	愛知	1.40	7,350	5,250
	三重	2.30	11,592	5,040
	山口	78.40	216,636	2,763
	福岡	71.50	148,088	2,071
	長崎	347.50	317,408	913

生鮮

品名	産地	数量(kg)	金額(税込)	平均単価	
----	合計	----	518.50	741,476	1,430
いしだい	静岡	5.00	12,620	2,524	
	千葉	7.70	19,530	2,536	
	三重	13.20	41,010	3,107	
----	合計	----	25.90	73,160	2,825
きんめだい	静岡	2,921.20	4,571,266	1,565	
	千葉	1,444.30	3,174,975	2,198	
	東京	131.80	115,100	873	
	神奈川	6.40	17,640	2,756	
	愛知	23.70	17,262	728	
	福岡	50.60	65,394	1,292	
----	合計	----	4,578.00	7,961,637	1,739
ふえだい	愛知	9.50	3,990	420	
----	合計	----	9.50	3,990	420
いとよりだい	愛知	10.90	9,156	840	
	和歌山	18.30	3,811	208	
	山口	261.10	237,264	909	
	福岡	16.40	12,054	735	
----	合計	----	306.70	262,285	855
こち	静岡	41.50	103,159	2,486	
	千葉	1.40	2,940	2,100	
	愛知	25.10	44,160	1,759	
----	合計	----	68.00	150,259	2,210
さより	静岡	127.50	270,560	2,122	
	茨城	294.00	513,764	1,747	
	千葉	463.20	866,717	1,871	
	神奈川	52.00	175,401	3,373	
	愛知	48.00	48,300	1,006	
	大阪	144.00	107,100	744	
	兵庫	27.60	62,790	2,275	
	広島	11.16	120,960	10,839	
	山口	139.30	168,522	1,210	
	大分	76.00	59,010	776	
----	合計	----	1,382.76	2,393,124	1,731
はた	静岡	117.95	378,876	3,212	
	福井	12.90	35,196	2,728	

生鮮

品名	産地	数量(kg)	金額(税込)	平均単価
はた	愛知	2.00	3,832	1,916
	兵庫	34.00	21,420	630
	山口	10.70	19,046	1,780
	愛媛	26.30	82,844	3,150
	福岡	290.20	635,504	2,190
	長崎	18.00	42,220	2,346
	鹿児島	39.80	110,029	2,765
	----- 合計 -----		551.85	1,328,967
ほうぼう	静岡	16.30	35,401	2,172
	千葉	18.20	32,508	1,786
	愛知	3.50	7,350	2,100
	山口	88.80	77,567	874
	----- 合計 -----		126.80	152,826
まとうだい	静岡	4.20	3,748	892
	千葉	86.60	65,770	759
	----- 合計 -----		90.80	69,518
むつ	静岡	21.10	78,496	3,720
	東京	16.00	22,260	1,391
	愛知	332.50	595,577	1,791
	三重	34.50	79,820	2,314
	福岡	54.90	195,035	3,553
	長崎	127.60	109,196	856
	鹿児島	122.60	138,541	1,130
	----- 合計 -----		709.20	1,218,925
とらふぐ	静岡	2.40	1,028	428
	三重	122.20	359,268	2,940
	山口	8.20	41,580	5,071
	----- 合計 -----		132.80	401,876
その他ふぐ	静岡	191.90	1,000,824	5,215
	愛知	70.00	102,060	1,458
	三重	66.70	168,485	2,526
	兵庫	41.30	241,322	5,843
	山口	2,256.25	5,049,104	2,238
	愛媛	62.00	325,500	5,250
	----- 合計 -----		2,688.15	6,887,295
かます	静岡	137.00	68,248	498
	千葉	1,375.50	828,737	602
	神奈川	156.00	17,430	112
	愛知	28.00	8,232	294

生鮮

品名	産地	数量(kg)	金額(税込)	平均単価
かます	三重	189.00	67,724	358
	京都	144.00	79,064	549
	和歌山	625.30	210,815	337
	―― 合計 ―――	2,654.80	1,280,250	482
かわはぎ	静岡	166.50	369,297	2,218
	青森	102.60	83,305	812
	茨城	44.50	30,185	678
	富山	134.30	100,688	750
	石川	40.00	17,062	427
	三重	1,723.40	1,606,647	932
	山口	98.50	76,252	774
―― 合計 ―――	2,309.80	2,283,436	989	
ぼら	静岡	5,723.00	1,428,611	250
	千葉	1,385.80	307,589	222
	神奈川	400.00	117,600	294
	愛知	182.20	38,224	210
―― 合計 ―――	7,691.00	1,892,024	246	
さめ	愛知	65.00	2,310	36
	―― 合計 ―――	65.00	2,310	36
さんま	宮城	16.00	12,600	788
	福島	5,120.00	1,460,970	285
	千葉	14,144.00	5,138,992	363
	東京	24.00	23,308	971
―― 合計 ―――	19,304.00	6,635,870	344	
にぎす	石川	285.00	85,468	300
	愛知	2,824.00	1,893,608	671
―― 合計 ―――	3,109.00	1,979,076	637	
たちうお	静岡	1,439.00	917,070	637
	千葉	611.00	518,699	849
	東京	58.40	89,889	1,539
	愛知	3,857.60	642,912	167
	三重	1,844.90	1,728,486	937
	兵庫	2,428.40	2,119,841	873
	和歌山	504.00	434,138	861
	徳島	207.90	270,878	1,303
	愛媛	2,145.30	1,370,329	639
	長崎	10.00	15,750	1,575
	鹿児島	85.00	68,250	803

生鮮

品名	産地	数量(kg)	金額(税込)	平均単価	
----	合計	----	13,191.50	8,176,242	620
まなかつお	愛知	12.10	13,020	1,076	
----	合計	----	12.10	13,020	1,076
その他魚類	静岡	78.50	172,828	2,202	
	山形	33.00	17,324	525	
	茨城	187.40	897,741	4,791	
	千葉	14,446.10	3,632,475	251	
	石川	160.00	35,068	219	
	福井	68.00	58,484	860	
	愛知	1,533.00	1,058,657	691	
	三重	1,307.00	390,282	299	
	兵庫	299.50	235,567	787	
	鳥取	60.00	47,354	789	
----	合計	----	18,172.50	6,545,780	360
雑魚	静岡	81,399.90	2,885,228	35	
	北海道	45.90	117,652	2,563	
	青森	130.30	66,845	513	
	宮城	119.80	63,254	528	
	秋田	4.50	8,504	1,890	
	茨城	9.00	4,815	535	
	千葉	43.50	151,094	3,473	
	東京	36.20	36,878	1,019	
	神奈川	1,102.40	555,022	503	
	石川	4.00	420	105	
	岐阜	2,416.00	1,005,493	416	
	愛知	277.20	186,240	672	
	三重	46.30	19,446	420	
	和歌山	12.80	1,431	112	
	鳥取	19.20	21,168	1,103	
	山口	18.40	20,380	1,108	
	佐賀	8.40	10,290	1,225	
	鹿児島	12.90	39,332	3,049	
----	合計	----	85,706.70	5,193,492	61
にじます	静岡	278.50	297,525	1,068	
	長野	88.60	62,623	707	
----	合計	----	367.10	360,148	981
やまめ	長野	20.40	38,405	1,883	
----	合計	----	20.40	38,405	1,883
うなぎ	静岡	18,517.30	93,723,269	5,061	

生鮮

品名	産地	数量(kg)	金額(税込)	平均単価	
----	合計	----	18,517.30	93,723,269	5,061
あゆ	静岡	0.20	314	1,570	
----	合計	----	0.20	314	1,570
わかさぎ	北海道	153.00	62,211	407	
	茨城	79.20	66,528	840	
	滋賀	176.00	115,191	654	
----	合計	----	408.20	243,930	598
どじょう	千葉	110.00	207,900	1,890	
----	合計	----	110.00	207,900	1,890
その他淡水魚	長野	11.50	14,490	1,260	
	佐賀	1.40	4,410	3,150	
----	合計	----	12.90	18,900	1,465
くるまえび	愛知	15.20	51,660	3,399	
	鹿児島	323.00	1,347,821	4,173	
----	合計	----	338.20	1,399,481	4,138
ブラックタイガー	三重	27.20	50,820	1,868	
----	合計	----	27.20	50,820	1,868
その他くるまえび	静岡	37.00	173,880	4,699	
	東京	4.22	11,520	2,730	
	愛知	2.00	3,150	1,575	
	和歌山	3.00	3,780	1,260	
	佐賀	82.00	58,800	717	
	大分	44.30	159,619	3,603	
	鹿児島	760.00	3,354,426	4,414	
	沖縄	140.00	659,600	4,711	
----	合計	----	1,072.52	4,424,775	4,126
あまえび	北海道	100.80	138,104	1,370	
	石川	134.00	530,766	3,961	
	三重	11.24	36,750	3,270	
----	合計	----	246.04	705,620	2,868
こえび	静岡	324.00	602,174	1,859	

生鮮

品名	産地	数量(kg)	金額(税込)	平均単価
こえび	富山	9.00	109,724	12,192
-----	合計	333.00	711,898	2,138
いせえび	静岡	261.43	2,505,435	9,584
	千葉	3.54	32,365	9,143
	東京	32.30	65,718	2,035
	三重	240.00	570,146	2,376
-----	合計	537.27	3,173,664	5,907
オマール	東京	293.16	618,734	2,111
	愛知	60.75	76,043	1,252
-----	合計	353.91	694,777	1,963
その他えび	青森	2.40	4,567	1,903
	千葉	80.00	162,193	2,027
	東京	2,499.00	3,266,692	1,307
	石川	15.00	23,414	1,561
	岐阜	640.00	787,700	1,231
	愛知	219.60	322,656	1,469
	三重	9.00	12,756	1,417
	滋賀	27.00	26,082	966
	山口	10.00	5,250	525
-----	合計	3,502.00	4,611,310	1,317
たらばがに	北海道	87.00	62,370	717
	茨城	21.60	178,920	8,283
	東京	154.80	263,475	1,702
	愛知	25.30	43,455	1,718
-----	合計	288.70	548,220	1,899
ずわいがに	北海道	40.80	39,846	977
	青森	658.16	3,162,706	4,805
	岩手	13.60	43,680	3,212
	宮城	46.20	113,382	2,454
	山形	24.20	110,856	4,581
	東京	60.80	102,457	1,685
	石川	64.20	39,476	615
	大阪	9.00	12,284	1,365
	兵庫	95.50	377,201	3,950
	鳥取	30.30	131,511	4,340
	島根	500.80	2,199,677	4,392
-----	合計	1,543.56	6,333,076	4,103
けがに	北海道	223.60	640,604	2,865
	東京	370.00	823,453	2,226

生鮮

品名	産地	数量(kg)	金額(税込)	平均単価	
----	合計	----	593.60	1,464,057	2,466
わたりがに	静岡	0.40	924	2,310	
	愛知	7.70	27,950	3,630	
----	合計	----	8.10	28,874	3,565
しゃこ	宮城	1.00	16,800	16,800	
	東京	25.70	58,380	2,272	
	福岡	51.48	89,206	1,733	
----	合計	----	78.18	164,386	2,103
その他かに	静岡	6.10	4,998	819	
	青森	62.40	320,460	5,136	
	山形	174.30	116,580	669	
	愛知	94.60	71,974	761	
	大阪	32.00	50,400	1,575	
	和歌山	4.40	1,386	315	
	島根	40.90	196,026	4,793	
----	合計	----	414.70	761,824	1,837
こういか	愛知	373.20	265,987	713	
	三重	2.30	966	420	
	和歌山	351.10	257,531	733	
----	合計	----	726.60	524,484	722
あおりいか	千葉	27.80	24,075	866	
----	合計	----	27.80	24,075	866
やりいか	静岡	37.82	95,880	2,535	
	宮城	271.00	123,007	454	
	山形	19.20	13,440	700	
	福島	30.00	12,600	420	
	茨城	9,331.10	4,944,365	530	
	千葉	2,170.50	1,318,113	607	
	東京	224.55	197,457	879	
	富山	123.00	98,910	804	
	福井	421.00	425,924	1,012	
	愛知	33.40	44,094	1,320	
	兵庫	354.00	247,161	698	
	鳥取	206.00	144,268	700	
	山口	99.00	282,030	2,849	
	長崎	5.00	22,574	4,515	
----	合計	----	13,325.57	7,969,823	598

生鮮

品名	産地	数量(kg)	金額(税込)	平均単価
その他やりいか	静岡	20.00	8,400	420
	宮城	1,605.00	675,078	421
	茨城	397.00	126,443	318
	愛知	128.50	37,820	294
	三重	446.00	131,250	294
	島根	321.00	103,110	321
	山口	217.00	528,456	2,435
---- 合計 ----		3,134.50	1,610,557	514
するめいか	静岡	5,573.00	1,759,290	316
	千葉	10.00	3,150	315
	富山	3,905.50	1,256,744	322
	石川	3,325.00	1,733,040	521
	愛知	54.50	28,477	523
	三重	1,482.00	473,334	319
	島根	4,005.00	2,095,274	523
	高知	400.00	131,564	329
	福岡	15,130.00	7,139,130	472
	長崎	301.00	178,290	592
---- 合計 ----		34,186.00	14,798,293	433
あかいいか	静岡	212.00	311,632	1,470
	兵庫	561.90	561,977	1,000
	鳥取	216.60	102,343	472
	鹿児島	157.40	214,850	1,365
---- 合計 ----		1,147.90	1,190,802	1,037
その他いか	静岡	53.28	53,162	998
	北海道	84.00	116,676	1,389
	東京	6.00	8,977	1,496
	神奈川	50.76	62,174	1,225
	富山	296.80	695,405	2,343
	石川	40.90	18,374	449
	福井	642.00	762,085	1,187
	兵庫	2,576.10	3,415,500	1,326
	鳥取	506.00	634,140	1,253
---- 合計 ----		4,255.84	5,766,493	1,355
まだこ	静岡	2,515.20	3,088,661	1,228
	北海道	581.10	1,028,231	1,769
	青森	42.80	53,108	1,241
	宮城	319.00	718,302	2,252
	山形	224.60	260,784	1,161
	茨城	32.50	36,958	1,137
	石川	145.70	249,094	1,710
	岐阜	100.00	126,000	1,260

生鮮

品名	産地	数量(kg)	金額(税込)	平均単価
まだこ	愛知	197.30	364,300	1,846
	三重	2,761.00	3,183,535	1,153
	――― 合計 ―――	6,919.20	9,108,973	1,316
いいだこ	千葉	30.00	32,760	1,092
	愛知	6.70	4,924	735
	兵庫	90.00	60,867	676
	長崎	12.00	18,900	1,575
	――― 合計 ―――	138.70	117,451	847
その他たこ	静岡	2,821.30	3,779,390	1,340
	北海道	348.50	330,066	947
	宮城	190.00	150,150	790
	茨城	70.00	89,774	1,282
	千葉	33.40	41,370	1,239
	石川	56.90	60,856	1,070
	愛知	56.40	58,621	1,039
	鳥取	10.00	4,200	420
	福岡	52.80	93,996	1,780
	――― 合計 ―――	3,639.30	4,608,423	1,266
うに	静岡	76.70	1,135,568	14,805
	北海道	270.20	4,408,877	16,317
	宮城	7.20	84,000	11,667
	千葉	32.73	258,928	7,911
	東京	6.40	67,200	10,500
	神奈川	36.45	376,422	10,327
	大阪	65.85	329,437	5,003
	山口	26.90	244,644	9,095
――― 合計 ―――	522.43	6,905,076	13,217	
なまこ	静岡	441.48	314,672	713
	石川	493.50	385,322	781
	愛知	10.24	18,847	1,841
	兵庫	35.00	19,683	562
	和歌山	6.00	3,780	630
――― 合計 ―――	986.22	742,304	753	
くじら	東京	114.00	284,128	2,492
	大阪	43.40	143,366	3,303
	兵庫	20.00	107,096	5,355
――― 合計 ―――	177.40	534,590	3,013	
くらげ	佐賀	135.00	14,738	109

生鮮

品名	産地	数量(kg)	金額(税込)	平均単価	
----	合計	----	135.00	14,738	109
ほや	北海道	0.10	8,924	89,240	
----	合計	----	0.10	8,924	89,240
その他の水産動物類	東京	24.80	104,160	4,200	
	佐賀	26.20	74,392	2,839	
----	合計	----	51.00	178,552	3,501
あわび類	静岡	35.52	258,949	7,290	
	岩手	10.00	18,900	1,890	
	宮城	23.70	193,030	8,145	
	山形	9.00	31,184	3,465	
	千葉	222.40	1,179,151	5,302	
	東京	25.00	96,074	3,843	
	石川	38.60	232,196	6,015	
	福井	8.30	50,766	6,116	
	山梨	2.50	48,562	19,425	
	愛知	468.67	2,402,103	5,125	
	三重	25.00	86,098	3,444	
	兵庫	12.00	63,630	5,303	
	和歌山	5.10	26,774	5,250	
	島根	11.00	48,718	4,429	
	山口	80.00	415,800	5,198	
----	合計	----	976.79	5,151,935	5,274
さざえ	静岡	10.00	11,024	1,102	
	千葉	610.00	668,307	1,096	
	石川	70.00	54,127	773	
	三重	460.00	423,674	921	
	兵庫	20.00	23,100	1,155	
	島根	10.00	6,300	630	
	山口	390.70	450,761	1,154	
----	合計	----	1,570.70	1,637,293	1,042
その他新紐舌目	愛知	33.60	45,864	1,365	
----	合計	----	33.60	45,864	1,365
ばい	静岡	64.50	59,848	928	
	北海道	1,213.00	1,288,593	1,062	
	宮城	30.00	63,000	2,100	
	東京	129.60	238,140	1,838	
	山口	114.00	71,820	630	
----	合計	----	1,551.10	1,721,401	1,110

生鮮

品名	産地	数量(kg)	金額(税込)	平均単価
ながらみ	愛知	96.98	146,534	1,511
---- 合計 ----	----	96.98	146,534	1,511
その他巻貝	静岡	6.30	2,646	420
---- 合計 ----	----	6.30	2,646	420
あかがい	宮城	203.40	406,210	1,997
	埼玉	19.10	20,695	1,084
	千葉	208.60	359,614	1,724
	愛知	25.00	14,490	580
	兵庫	671.70	342,940	511
	長崎	52.00	76,020	1,462
	大分	98.60	172,146	1,746
---- 合計 ----	----	1,278.40	1,392,115	1,089
たいらがい	北海道	78.00	227,797	2,920
	岩手	104.00	296,832	2,854
	宮城	27.00	90,930	3,368
	愛知	373.00	172,179	462
	大阪	30.00	81,900	2,730
	大分	6.00	8,190	1,365
---- 合計 ----	----	618.00	877,828	1,420
その他いがい	広島	30.00	20,157	672
---- 合計 ----	----	30.00	20,157	672
ほたてがい	北海道	1,853.00	2,890,023	1,560
	青森	781.80	495,406	634
	岩手	306.80	895,222	2,918
	宮城	43.50	87,386	2,009
	東京	185.00	299,126	1,617
	大阪	20.00	58,800	2,940
	和歌山	216.00	562,951	2,606
	福岡	65.00	99,750	1,535
---- 合計 ----	----	3,471.10	5,388,664	1,552
かき	静岡	13,242.60	23,057,109	1,741
	宮城	81.45	226,770	2,784
	東京	206.00	151,892	737
	愛知	238.00	196,350	825
	三重	5,987.00	1,074,189	179
	兵庫	1,321.00	1,976,332	1,496
	岡山	2,289.55	3,076,811	1,344

生鮮

品名	産地	数量(kg)	金額(税込)	平均単価
かき	広島	8,580.90	8,727,499	1,017
	山口	7,457.25	6,781,660	909
	――― 合計 ―――	39,403.75	45,268,612	1,149
あおやぎ	北海道	7.30	23,728	3,250
	千葉	852.20	446,813	524
	愛知	649.00	383,287	591
	三重	40.50	63,157	1,559
	兵庫	50.00	45,407	908
――― 合計 ―――	1,599.00	962,392	602	
ばかがい	静岡	75.00	119,875	1,598
	北海道	74.00	43,258	585
	青森	156.00	43,050	276
	千葉	151.30	227,008	1,500
	愛知	244.00	153,404	629
	岡山	325.00	280,346	863
――― 合計 ―――	1,025.30	866,941	846	
あさり	静岡	36,568.74	20,106,979	550
	愛知	218.20	241,286	1,106
	三重	1.50	787	525
	兵庫	331.61	473,633	1,428
――― 合計 ―――	37,120.05	20,822,685	561	
はまぐり	千葉	972.40	1,049,552	1,079
	東京	11.88	8,525	718
	愛知	65.80	79,338	1,206
	三重	2,235.10	1,288,372	576
	兵庫	1.40	4,903	3,502
――― 合計 ―――	3,286.58	2,430,690	740	
その他あさり・はまぐり	千葉	220.00	113,924	518
	愛知	469.86	288,858	615
	岡山	70.00	34,124	487
――― 合計 ―――	759.86	436,906	575	
しじみ	青森	524.00	702,111	1,340
	茨城	856.00	875,058	1,022
	千葉	270.00	198,450	735
	愛知	584.40	441,922	756
	三重	583.60	625,476	1,072
	島根	45.00	60,164	1,337
――― 合計 ―――	2,863.00	2,903,181	1,014	

生鮮

品名	産地	数量(kg)	金額(税込)	平均単価
その他二枚貝	愛知	84.00	184,473	2,196
	兵庫	4.10	47,354	11,550
	広島	61.50	41,968	682
	山口	20.00	23,098	1,155
	愛媛	20.00	16,800	840
	長崎	6.00	37,800	6,300
	大分	15.00	30,450	2,030
---- 合計 ----		210.60	381,943	1,814
こんぶ	静岡	178.20	123,372	692
	宮城	830.00	478,504	577
	新潟	63.00	39,878	633
	福井	10.00	26,250	2,625
	岐阜	6.00	17,640	2,940
	愛知	278.00	189,722	682
	三重	1,041.78	708,504	680
	山口	73.80	30,448	413
	福岡	59.20	36,578	618
---- 合計 ----		2,539.98	1,650,896	650
わかめ	静岡	397.60	614,718	1,546
	青森	6.00	6,300	1,050
	岩手	9.00	1,470	163
	宮城	3,547.10	1,735,232	489
	千葉	30.00	6,300	210
	東京	51.36	57,328	1,116
	神奈川	250.00	42,523	170
	新潟	46.20	39,335	851
	岐阜	20.00	3,360	168
	愛知	980.60	580,040	592
	三重	114.60	83,842	732
	兵庫	185.00	81,584	441
	山口	965.30	552,814	573
---- 合計 ----		6,602.76	3,804,846	576
のり	静岡	5,070.80	2,771,679	547
	千葉	10.00	5,774	577
	兵庫	192.00	15,456	81
---- 合計 ----		5,272.80	2,792,909	530
ひじき	三重	188.10	142,132	756
	山口	1,406.00	723,651	515
---- 合計 ----		1,594.10	865,783	543
もずく	千葉	684.00	296,408	433

生鮮

品名	産地	数量(kg)	金額(税込)	平均単価
もずく	石 川	87.00	68,502	787
	愛 知	576.00	300,552	522
	三 重	143.20	98,754	690
	広 島	166.40	106,680	641
	山 口	277.00	188,370	680
---- 合計 ----		1,933.60	1,059,266	548
その他海藻	静 岡	4.55	19,110	4,200
	福 岡	173.80	141,726	815
	熊 本	640.00	316,670	495
---- 合計 ----		818.35	477,506	583
たらこ	宮 城	149.00	183,540	1,232
---- 合計 ----		149.00	183,540	1,232
白子	北海道	12.00	18,900	1,575
	宮 城	172.00	607,740	3,533
	千 葉	171.00	175,400	1,026
	東 京	2,160.00	1,149,750	532
	愛 媛	4.00	59,846	14,962
---- 合計 ----		2,519.00	2,011,636	799
生鮮	合計	1,073,452.24	725,672,123	676

冷凍

品名	産地	数量(kg)	金額(税込)	平均単価
ほんまぐろ	静岡	466.20	1,783,736	3,826
	宮城	72.00	138,180	1,919
	神奈川	2,515.35	4,048,702	1,610
	---- 合計 ----	3,053.55	5,970,618	1,955
きわだ	静岡	10,487.80	12,843,756	1,225
	大阪	303.50	430,209	1,417
	---- 合計 ----	10,791.30	13,273,965	1,230
めばち	静岡	161,815.41	121,040,253	748
	神奈川	13,768.40	11,314,315	822
	大阪	413.40	484,351	1,172
	---- 合計 ----	175,997.21	132,838,919	755
びんなが	静岡	9,188.80	7,260,337	790
	愛知	7.00	13,696	1,957
	---- 合計 ----	9,195.80	7,274,033	791
いんどまぐろ	静岡	5,958.90	7,768,843	1,304
	---- 合計 ----	5,958.90	7,768,843	1,304
その他まぐろ	静岡	10,994.46	13,390,319	1,218
	群馬	51.00	126,930	2,489
	千葉	94.50	135,974	1,439
	神奈川	292.00	344,131	1,179
	愛知	2,971.00	5,574,147	1,876
	大阪	38.70	195,048	5,040
	---- 合計 ----	14,441.66	19,766,549	1,369
かじき	静岡	2,520.10	2,056,529	816
	---- 合計 ----	2,520.10	2,056,529	816
かつお	静岡	14,056.20	13,381,334	952
	---- 合計 ----	14,056.20	13,381,334	952
しろさけ	静岡	244.00	34,681	142
	東京	3,870.00	2,654,704	686
	愛知	1,050.00	769,907	733
	兵庫	57.80	61,902	1,071

冷凍

品名	産地	数量(kg)	金額(税込)	平均単価	
----	合計	----	5,221.80	3,521,194	674
ぎんざけ	静岡	7,072.20	4,462,827	631	
	千葉	3,760.00	2,133,768	567	
	東京	13,771.00	7,614,864	553	
	愛知	5,050.00	3,170,208	628	
	三重	7,525.00	3,145,528	418	
----	合計	----	37,178.20	20,527,195	552
べにざけ	東京	40.80	39,018	956	
	岐阜	10.00	14,700	1,470	
	三重	68.04	50,008	735	
----	合計	----	118.84	103,726	873
ますのすけ	東京	61.00	55,646	912	
	愛知	80.00	33,600	420	
----	合計	----	141.00	89,246	633
その他さけ	静岡	63.15	88,455	1,401	
	東京	491.00	742,350	1,512	
----	合計	----	554.15	830,805	1,499
ます	静岡	134.20	201,853	1,504	
	東京	8,148.00	6,832,844	839	
	愛知	8,990.00	7,068,188	786	
	三重	809.00	608,368	752	
	兵庫	67.40	92,000	1,365	
----	合計	----	18,148.60	14,803,253	816
その他ます	静岡	36.29	59,665	1,644	
	東京	3,330.00	2,884,761	866	
	三重	1,830.00	1,461,380	799	
----	合計	----	5,196.29	4,405,806	848
まいわし	青森	10.00	1,260	126	
	千葉	45.00	25,536	567	
	東京	220.00	62,472	284	
----	合計	----	275.00	89,268	325
その他いわし	千葉	60.00	37,371	623	
	東京	48.00	30,870	643	

冷凍

品名	産地	数量(kg)	金額(税込)	平均単価	
----	合計	----	108.00	68,241	632
しらす	静岡	139.50	301,085	2,158	
----	合計	----	139.50	301,085	2,158
にしん	北海道	14.40	18,112	1,258	
	東京	14.00	4,408	315	
----	合計	----	28.40	22,520	793
あじ	静岡	23.20	21,125	911	
	千葉	504.00	229,572	456	
	東京	843.00	373,462	443	
	愛知	4,116.00	2,020,822	491	
	京都	1,050.00	94,080	90	
	兵庫	9.60	7,056	735	
	鳥取	450.00	44,887	100	
	福岡	510.00	107,100	210	
----	合計	----	7,505.80	2,898,104	386
さば	静岡	55.82	79,960	1,432	
	宮城	2,700.00	1,818,904	674	
	栃木	300.00	63,000	210	
	千葉	550.00	261,974	476	
	東京	2,348.00	1,517,412	646	
	石川	470.00	379,988	808	
	愛知	330.00	242,550	735	
	三重	11,136.00	4,621,038	415	
	兵庫	10.00	3,150	315	
	広島	84.00	11,024	131	
	福岡	480.00	200,130	417	
----	合計	----	18,463.82	9,199,130	498
ぶり	静岡	83.00	37,598	453	
	北海道	440.00	220,184	500	
	東京	1,816.60	1,027,146	565	
	愛知	9.50	6,982	735	
	三重	450.60	379,721	843	
	鳥取	860.20	346,841	403	
	島根	351.80	155,436	442	
	愛媛	369.20	211,291	572	
	福岡	1,217.30	548,231	450	
	佐賀	411.30	206,865	503	
	長崎	360.00	264,600	735	
	宮崎	591.50	225,151	381	
----	合計	----	6,961.00	3,630,046	521

冷凍

品名	産地	数量(kg)	金額(税込)	平均単価
ひらめ	大阪	20.00	16,800	840
----- 合計 -----	-----	20.00	16,800	840
その他かれい	静岡	176.98	425,075	2,402
	青森	5.30	1,669	315
	宮城	1,410.00	998,014	708
	東京	2,048.00	1,924,134	940
	愛知	4,151.60	1,508,762	363
	三重	1,258.00	923,164	734
	兵庫	709.20	829,808	1,170
----- 合計 -----	-----	9,759.08	6,610,626	677
たら	愛知	360.00	245,690	682
----- 合計 -----	-----	360.00	245,690	682
すけそうたら	北海道	470.00	74,130	158
----- 合計 -----	-----	470.00	74,130	158
メルルーサ	静岡	31.00	71,456	2,305
	東京	342.00	291,898	854
	愛知	510.00	397,936	780
	三重	30.00	17,640	588
	大阪	12.00	2,100	175
	兵庫	9.60	9,576	998
----- 合計 -----	-----	934.60	790,606	846
その他たら	静岡	13.94	19,141	1,373
	東京	2,114.00	967,982	458
	愛知	1,094.80	587,047	536
----- 合計 -----	-----	3,222.74	1,574,170	488
ぎんだら	静岡	31.77	117,441	3,697
	宮城	210.00	308,700	1,470
	福島	2,380.48	3,678,951	1,545
	愛知	376.00	592,200	1,575
	三重	884.52	1,314,237	1,486
----- 合計 -----	-----	3,882.77	6,011,529	1,548
れんこだい	埼玉	40.00	29,400	735
	東京	20.00	12,600	630
	山口	9.00	5,880	653
	長崎	109.60	111,194	1,015

冷凍

品名	産地	数量(kg)	金額(税込)	平均単価	
----	合計	----	178.60	159,074	891
その他たい	静岡	273.55	165,165	604	
	千葉	6.00	5,544	924	
	東京	202.00	139,140	689	
----	合計	----	481.55	309,849	643
さわら	静岡	146.92	158,252	1,077	
	東京	10,992.00	8,457,214	769	
	愛知	225.00	172,774	768	
	三重	24.00	17,220	718	
	兵庫	125.20	118,062	943	
----	合計	----	11,513.12	8,923,522	775
めぬけ	静岡	41.65	54,704	1,313	
	東京	2,204.40	1,284,950	583	
	愛知	3,986.00	2,652,744	666	
	三重	1,989.00	1,234,745	621	
	兵庫	20.00	16,800	840	
----	合計	----	8,241.05	5,243,943	636
めばる	東京	20.00	19,948	997	
----	合計	----	20.00	19,948	997
いぼたい	静岡	25.60	29,171	1,139	
	宮城	140.00	114,660	819	
	東京	267.00	205,154	768	
	愛知	140.00	123,164	880	
----	合計	----	572.60	472,149	825
あなご	静岡	192.80	642,284	3,331	
	宮城	26.88	58,464	2,175	
	東京	280.40	920,010	3,281	
	愛知	27.50	74,024	2,692	
	大阪	30.00	154,350	5,145	
	島根	20.16	72,576	3,600	
	福岡	30.00	107,100	3,570	
----	合計	----	607.74	2,028,808	3,338
すずき	東京	7.80	11,654	1,494	
----	合計	----	7.80	11,654	1,494

冷凍

品名	産地	数量(kg)	金額(税込)	平均単価
ほっけ	静岡	8.00	7,560	945
	北海道	6,380.00	1,202,962	189
	東京	2,992.00	1,749,674	585
	愛知	48.00	39,900	831
---- 合計 ----		9,428.00	3,000,096	318
あんこう	山口	40.00	35,488	887
	---- 合計 ----	40.00	35,488	887
あまだい	東京	40.00	60,898	1,522
	愛知	100.00	147,000	1,470
	---- 合計 ----	140.00	207,898	1,485
きんめだい	宮城	310.00	498,748	1,609
	東京	908.00	891,238	982
	---- 合計 ----	1,218.00	1,389,986	1,141
さより	東京	48.00	89,460	1,864
	愛知	54.00	158,760	2,940
	---- 合計 ----	102.00	248,220	2,434
むつ	東京	73.88	103,994	1,408
	愛知	390.00	1,033,200	2,649
	三重	30.00	38,324	1,277
	---- 合計 ----	493.88	1,175,518	2,380
その他ふぐ	山口	59.60	67,976	1,141
	---- 合計 ----	59.60	67,976	1,141
さんま	北海道	8,625.00	1,695,303	197
	宮城	900.00	217,350	242
	東京	70.00	19,950	285
	愛知	2,958.40	351,456	119
	---- 合計 ----	12,553.40	2,284,059	182
にぎす	愛知	100.00	107,352	1,074
	---- 合計 ----	100.00	107,352	1,074
しいら	東京	250.00	170,624	682
	神奈川	24.00	21,324	889

冷凍

品名	産地	数量(kg)	金額(税込)	平均単価
しいら	大 阪	450.00	307,124	682
	長 崎	60.00	36,540	609
	---- 合 計 ----	784.00	535,612	683
たちうお	東 京	1,427.00	822,350	576
	愛 知	50.00	24,884	498
	---- 合 計 ----	1,477.00	847,234	574
その他魚類	静 岡	157.00	395,912	2,522
	宮 城	10.00	4,724	472
	東 京	3,091.40	2,865,553	927
	愛 知	1,161.50	675,358	581
	三 重	1,482.60	1,306,776	881
	大 阪	12.00	22,680	1,890
	鳥 取	1,465.00	1,028,247	702
---- 合 計 ----	7,379.50	6,299,250	854	
雑魚	東 京	642.00	389,749	607
	愛 知	39.00	55,734	1,429
	福 岡	340.00	232,048	682
	---- 合 計 ----	1,021.00	677,531	664
うなぎ	静 岡	1,147.60	7,942,202	6,921
	東 京	1,614.00	5,100,466	3,160
	愛 知	60.00	207,374	3,456
	---- 合 計 ----	2,821.60	13,250,042	4,696
あゆ	東 京	130.00	285,600	2,197
	---- 合 計 ----	130.00	285,600	2,197
わかさぎ	千 葉	670.00	260,390	389
	東 京	325.00	106,623	328
	---- 合 計 ----	995.00	367,013	369
ブラックタイガー	静 岡	191.40	260,343	1,360
	千 葉	2,490.80	2,304,006	925
	東 京	6,015.40	5,747,669	955
	福 井	378.00	392,174	1,037
	岐 阜	1,220.60	978,908	802
	愛 知	7,598.36	7,324,203	964
	三 重	170.60	177,446	1,040
	---- 合 計 ----	18,065.16	17,184,749	951

冷凍

品名	産地	数量(kg)	金額(税込)	平均単価
その他くるまえば	静岡	9.00	18,584	2,065
	東京	219.00	441,626	2,017
	愛知	300.00	621,810	2,073
	---- 合計 ----	528.00	1,082,020	2,049
あまえば	宮城	36.00	226,800	6,300
	東京	4,084.50	4,452,262	1,090
	愛知	228.00	168,840	741
	三重	1,430.00	2,228,976	1,559
	大阪	90.00	170,100	1,890
	兵庫	450.00	1,722,104	3,827
	福岡	22.00	46,200	2,100
---- 合計 ----	6,340.50	9,015,282	1,422	
こえび	静岡	148.90	380,214	2,553
	栃木	140.00	271,942	1,942
	愛知	10.00	210	21
---- 合計 ----	298.90	652,366	2,183	
いせえば	静岡	40.00	153,720	3,843
	東京	144.00	366,764	2,547
	愛知	25.00	124,895	4,996
	三重	25.00	71,190	2,848
	大阪	120.00	248,850	2,074
---- 合計 ----	354.00	965,419	2,727	
その他えび	静岡	38.00	191,520	5,040
	千葉	6,915.60	7,031,426	1,017
	東京	27,271.30	39,359,285	1,443
	岐阜	1,388.30	2,776,462	2,000
	愛知	6,752.40	8,721,188	1,292
	三重	7,874.65	12,900,968	1,638
	大阪	1,079.00	1,647,130	1,527
	兵庫	18.00	44,730	2,485
---- 合計 ----	51,337.25	72,672,709	1,416	
たらばがに	静岡	8.00	33,600	4,200
	北海道	88.00	254,096	2,887
	茨城	144.00	486,570	3,379
	東京	1,966.50	3,572,624	1,817
	愛知	64.40	161,196	2,503
	大阪	12.60	44,100	3,500
	福岡	12,548.70	24,328,276	1,939
	---- 合計 ----	14,832.20	28,880,462	1,947

冷凍

品名	産地	数量(kg)	金額(税込)	平均単価
ずわいがに	静岡	68.00	120,960	1,779
	北海道	192.00	366,030	1,906
	青森	46.00	94,184	2,047
	岩手	259.20	679,140	2,620
	宮城	348.00	857,430	2,464
	千葉	30.00	47,250	1,575
	東京	7,183.24	10,933,602	1,522
	福井	30.00	57,202	1,907
	愛知	1,621.56	2,410,428	1,486
	三重	250.00	380,620	1,522
	大阪	1,606.00	2,256,705	1,405
	鳥取	2,044.80	3,942,681	1,928
	島根	631.40	1,135,722	1,799
	福岡	964.00	1,266,831	1,314
	---- 合計 ----		15,274.20	24,548,785
けがに	北海道	42.00	120,960	2,880
	東京	144.00	272,160	1,890
---- 合計 ----		186.00	393,120	2,114
わたりがに	栃木	120.00	67,346	561
	愛知	4,151.00	2,324,780	560
	その他	120.00	50,400	420
---- 合計 ----		4,391.00	2,442,526	556
その他かに	東京	52.60	253,570	4,821
	---- 合計 ----		52.60	253,570
こういか	静岡	1,264.00	1,723,362	1,363
	東京	2,209.00	4,634,476	2,098
	愛知	110.00	150,150	1,365
	三重	80.00	79,794	997
---- 合計 ----		3,663.00	6,587,782	1,798
あおりいか	東京	326.00	673,194	2,065
	---- 合計 ----		326.00	673,194
やりいか	静岡	811.00	580,556	716
	茨城	48.00	42,208	879
	愛知	0.30	12,600	42,000
	大阪	565.00	644,745	1,141
	福岡	560.00	685,636	1,224

冷凍

品名	産地	数量(kg)	金額(税込)	平均単価	
---	合計	---	1,984.30	1,965,745	991
するめいか	静岡	6.00	5,668	945	
	北海道	465.00	100,537	216	
	青森	20.00	21,000	1,050	
	宮城	224.14	398,611	1,778	
	茨城	1,415.00	1,283,266	907	
	千葉	20.00	12,600	630	
	東京	6,349.40	2,646,107	417	
	神奈川	1,228.90	1,804,738	1,469	
	岐阜	119.60	98,700	825	
	大阪	135.80	81,048	597	
長崎	48.00	35,280	735		
---	合計	---	10,031.84	6,487,555	647
あかいか	茨城	10.00	1,470	147	
	千葉	1,930.00	1,144,174	593	
	東京	100.00	52,500	525	
---	合計	---	2,040.00	1,198,144	587
その他いか	静岡	221.60	321,908	1,453	
	青森	1,997.00	941,596	472	
	千葉	5,805.30	2,959,724	510	
	東京	1,709.20	673,160	394	
	新潟	1,792.00	252,210	141	
	石川	8,656.00	3,110,665	359	
	愛知	300.60	299,281	996	
	三重	190.00	89,668	472	
	大阪	100.00	120,014	1,200	
	徳島	98.00	117,348	1,197	
	沖縄	890.90	1,292,982	1,451	
---	合計	---	21,760.60	10,178,556	468
まだこ	静岡	1,209.90	1,805,066	1,492	
	茨城	240.00	410,747	1,711	
	東京	5.00	8,767	1,753	
	大阪	29.70	43,658	1,470	
	徳島	64.00	116,046	1,813	
---	合計	---	1,548.60	2,384,284	1,540
いいだこ	静岡	44.00	50,190	1,141	
	東京	24.00	12,978	541	
---	合計	---	68.00	63,168	929
くじら	東京	4.50	27,718	6,160	

冷凍

品名	産地	数量(kg)	金額(税込)	平均単価	
----	合計	----	4.50	27,718	6,160
ばい	東京	30.00	54,598	1,820	
----	合計	----	30.00	54,598	1,820
その他いがい	東京	110.00	72,970	663	
----	合計	----	110.00	72,970	663
ほたてがい	静岡	10.00	19,950	1,995	
	青森	30.00	61,110	2,037	
	千葉	90.00	89,768	997	
	東京	5,832.80	6,813,267	1,168	
	愛知	8,564.00	9,386,093	1,096	
	大阪	300.00	252,000	840	
----	合計	----	14,826.80	16,622,188	1,121
かき	静岡	56.00	111,720	1,995	
	東京	140.00	132,716	948	
	愛知	202.00	185,320	917	
	広島	1,311.20	1,242,542	948	
----	合計	----	1,709.20	1,672,298	978
ばかがい	東京	130.00	251,468	1,934	
----	合計	----	130.00	251,468	1,934
あさり	東京	2,730.00	1,381,464	506	
	大阪	20.00	14,700	735	
	その他	35,990.00	10,469,734	291	
----	合計	----	38,740.00	11,865,898	306
はまぐり	東京	30.00	26,774	892	
----	合計	----	30.00	26,774	892
その他二枚貝	静岡	45.00	222,334	4,941	
	北海道	600.00	286,650	478	
	東京	92.00	277,408	3,015	
----	合計	----	737.00	786,392	1,067
もずく	愛知	552.00	277,304	502	

冷凍

品名	産地	数量(kg)	金額(税込)	平均単価
---	合計	---		
		552.00	277,304	502
その他食品	静岡	389.00	185,541	477
	愛知	75.00	75,070	1,001
---	合計	---		
		464.00	260,611	562
冷凍	合計	625,485.40	545,639,437	872

塩蔵加工

品名	産地	数量(kg)	金額(税込)	平均単価
なまこ	北海道	1.00	26,250	26,250
	愛知	35.00	58,380	1,668
	---- 合計 ----	36.00	84,630	2,351
かずのこ	北海道	72.00	570,674	7,926
	青森	2.40	13,860	5,775
	東京	1.20	21,420	17,850
	神奈川	556.40	641,531	1,153
	新潟	3.60	3,956	1,099
	富山	18.00	62,370	3,465
	岐阜	3.60	36,288	10,080
	愛知	54.00	65,198	1,207
---- 合計 ----	711.20	1,415,297	1,990	
すじこ	青森	20.00	25,200	1,260
	---- 合計 ----	20.00	25,200	1,260
いくら	北海道	294.00	1,800,748	6,125
	千葉	114.00	831,337	7,292
	東京	927.80	6,193,380	6,675
	愛知	12.00	14,174	1,181
	大阪	9.60	102,060	10,631
	福岡	802.80	1,258,336	1,567
	---- 合計 ----	2,160.20	10,200,035	4,722
たらこ	北海道	753.00	1,173,749	1,559
	東京	799.24	691,482	865
	新潟	15.00	10,710	714
	愛知	50.00	88,514	1,770
	大阪	32.40	22,680	700
	山口	34.00	68,250	2,007
	福岡	436.90	1,200,062	2,747
	---- 合計 ----	2,120.54	3,255,447	1,535
その他魚卵	東京	96.69	333,398	3,448
	神奈川	34.80	102,564	2,947
	石川	2.45	36,750	15,000
	---- 合計 ----	133.94	472,712	3,529
白子	北海道	428.30	762,811	1,781
	宮城	377.70	796,156	2,108
	山形	16.50	21,524	1,304
	福島	54.00	39,690	735

塩蔵加工

品名	産地	数量(kg)	金額(税込)	平均単価
白子	千葉	144.00	140,804	978
	東京	216.00	433,282	2,006
	愛知	4.00	6,510	1,628
	京都	36.00	33,388	927
	山口	4.00	75,600	18,900
	---- 合計 ----		1,280.50	2,309,765
塩さけ	静岡	1,057.00	603,798	571
	北海道	4,039.50	2,761,086	684
	青森	2.00	34,650	17,325
	宮城	2,712.00	1,714,944	632
	茨城	160.00	133,728	836
	千葉	5,424.00	3,113,208	574
	東京	28,325.50	15,077,891	532
	愛知	7,685.00	4,120,957	536
---- 合計 ----		49,405.00	27,560,262	558
塩ます	北海道	60.00	31,920	532
	宮城	67.50	35,910	532
	千葉	40.00	34,860	872
	東京	0.40	7,980	19,950
	愛知	100.00	76,124	761
---- 合計 ----		267.90	186,794	697
塩さば	静岡	78.00	76,440	980
	青森	219.50	431,594	1,966
	千葉	5,828.80	6,670,096	1,144
	東京	729.40	1,342,108	1,840
	愛知	314.00	273,416	871
	山口	251.64	347,382	1,380
	福岡	134.80	1,874,670	13,907
---- 合計 ----		7,556.14	11,015,706	1,458
塩さんま	静岡	66.00	607,892	9,210
	北海道	7,567.80	4,964,540	656
	愛知	2.80	44,100	15,750
---- 合計 ----		7,636.60	5,616,532	735
塩辛	静岡	1,931.07	2,527,516	1,309
	北海道	606.54	735,160	1,212
	青森	54.40	37,170	683
	宮城	3,130.16	3,590,644	1,147
	茨城	10.00	26,670	2,667
	東京	30.80	25,452	826
	神奈川	137.00	368,213	2,688
	新潟	6.60	10,252	1,553

塩蔵加工

品名	産地	数量(kg)	金額(税込)	平均単価
塩辛	大阪	16.80	16,380	975
	山口	14.40	9,072	630
	―― 合計 ―――	5,937.77	7,346,529	1,237
開干	静岡	54,703.18	31,250,909	571
	北海道	84.00	66,780	795
	青森	89.64	191,677	2,138
	宮城	41.80	34,963	836
	福島	350.40	399,827	1,141
	茨城	14,355.30	10,463,069	729
	千葉	6,248.30	1,939,074	310
	東京	2,908.44	2,253,183	775
	神奈川	36.00	77,280	2,147
	愛知	2.00	3,202	1,601
	兵庫	128.00	134,400	1,050
	山口	518.40	588,726	1,136
	福岡	8.00	10,500	1,313
	佐賀	1,103.40	785,732	712
	長崎	19.44	34,020	1,750
―― 合計 ―――	80,596.30	48,233,342	598	
燻製	静岡	36.50	53,707	1,471
	東京	268.78	489,523	1,821
	愛知	170.00	295,994	1,741
	大阪	181.88	231,997	1,276
	福岡	1,070.00	1,285,310	1,201
―― 合計 ―――	1,727.16	2,356,531	1,364	
塩干	静岡	718.30	1,679,663	2,338
	北海道	138.40	143,262	1,035
	青森	5,567.80	4,390,092	788
	岩手	1,092.00	526,354	482
	宮城	4,021.60	3,087,597	768
	山形	42.00	41,890	997
	茨城	1,077.00	1,014,138	942
	千葉	252.00	500,685	1,987
	東京	2,098.40	1,227,979	585
	神奈川	250.00	192,937	772
	新潟	90.00	29,924	332
	富山	48.00	65,520	1,365
	石川	208.80	274,050	1,313
	愛知	5,269.80	4,256,913	808
	三重	1,430.00	1,348,208	943
	大阪	332.00	441,096	1,329
	兵庫	134.00	331,800	2,476
	島根	60.00	85,050	1,418
	広島	84.00	21,042	251
	山口	226.80	144,110	635
徳島	16.00	15,960	998	

塩蔵加工

品名	産地	数量(kg)	金額(税込)	平均単価
塩干	香 川	28.00	213,146	7,612
	愛 媛	100.80	102,962	1,021
	高 知	10.00	15,224	1,522
	福 岡	540.40	488,502	904
	---- 合 計 ----	23,836.10	20,638,104	866
素干	静 岡	853.55	1,924,763	2,255
	北海道	416.00	246,538	593
	宮 城	10.80	46,618	4,316
	茨 城	1,222.80	606,268	496
	千 葉	80.00	109,198	1,365
	東 京	3,162.10	1,682,968	532
	福 井	14.00	19,108	1,365
	愛 知	212.40	265,144	1,248
	大 阪	290.00	635,710	2,192
	山 口	238.40	228,790	960
	愛 媛	0.10	1,848	18,480
	福 岡	890.00	281,392	316
	大 分	192.00	185,220	965
	---- 合 計 ----	7,582.15	6,233,565	822
	丸干	北海道	36.00	47,880
青 森		3.60	9,324	2,590
岩 手		354.00	323,178	913
茨 城		80.00	38,640	483
千 葉		15,230.72	5,863,581	385
東 京		1,045.25	1,208,761	1,156
愛 知		815.06	836,324	1,026
三 重		80.00	47,040	588
山 口		138.00	174,816	1,267
大 分		422.40	489,254	1,158
---- 合 計 ----	18,205.03	9,038,798	497	
煮干	静 岡	12,355.50	18,671,157	1,511
	青 森	536.40	1,644,904	3,067
	千 葉	3,742.00	3,384,379	904
	東 京	1,750.40	2,666,112	1,523
	富 山	3.20	5,712	1,785
	愛 知	1,844.70	3,088,958	1,675
	三 重	551.00	616,550	1,119
	大 阪	952.80	827,915	869
	兵 庫	116.00	49,140	424
	広 島	103.50	156,290	1,510
	香 川	440.00	453,598	1,031
	愛 媛	4.20	11,928	2,840
	高 知	72.00	52,920	735
	福 岡	329.00	495,012	1,505
	---- 合 計 ----	22,800.70	32,124,575	1,409

塩蔵加工

品名	産地	数量(kg)	金額(税込)	平均単価
揚物	静岡	16,979.88	7,244,816	427
	宮城	7,301.36	5,554,632	761
	福島	36.00	27,754	771
	東京	2,357.00	2,029,200	861
	神奈川	82.80	85,049	1,027
	新潟	2,932.00	1,921,075	655
	石川	1,783.36	1,046,338	587
	愛知	19,199.90	23,367,393	1,217
	三重	289.00	75,461	261
	京都	5,288.00	3,725,345	704
	大阪	120.00	31,500	263
	兵庫	1,524.30	1,442,093	946
	岡山	447.00	352,088	788
	山口	36.00	42,835	1,190
	長崎	296.20	315,005	1,063
---- 合計 ----		58,672.80	47,260,584	805
はんぺん	静岡	9,983.17	4,583,613	459
	東京	770.40	464,298	603
	神奈川	22.50	33,145	1,473
	新潟	139.00	110,128	792
	愛知	552.20	343,162	621
---- 合計 ----		11,467.27	5,534,346	483
練製品	静岡	17,719.10	17,720,778	1,000
	北海道	272.20	216,634	796
	青森	43.20	19,278	446
	宮城	3,454.35	2,269,266	657
	秋田	101.00	349,272	3,458
	東京	13,703.00	8,478,197	619
	神奈川	967.60	893,492	923
	新潟	7,844.50	3,669,579	468
	石川	3,682.60	2,450,879	666
	愛知	20,678.18	10,720,365	518
	三重	685.00	504,260	736
	京都	6.00	9,448	1,575
	大阪	158.00	603,634	3,820
	兵庫	2,988.00	1,281,972	429
	島根	138.00	79,682	577
岡山	68.00	68,627	1,009	
広島	310.00	397,740	1,283	
長崎	11.20	9,554	853	
---- 合計 ----		72,829.93	49,742,657	683
湯煮品	静岡	6,615.98	9,602,242	1,451
	北海道	180.00	180,784	1,004
	岩手	168.00	172,116	1,025

塩蔵加工

品名	産地	数量(kg)	金額(税込)	平均単価
湯煮品	東 京	16.10	18,595	1,155
	福 井	10.00	19,110	1,911
	愛 知	535.00	549,406	1,027
	三 重	739.20	316,638	428
	兵 庫	693.60	368,004	531
	香 川	144.00	128,520	893
	長 崎	12.00	18,900	1,575
	---- 合 計 ----	9,113.88	11,374,315	1,248
粕漬け	静 岡	1,501.53	2,366,944	1,576
	宮 城	6.40	9,072	1,418
	東 京	606.68	833,557	1,374
	山 梨	135.00	148,048	1,097
	愛 知	5.00	2,520	504
	三 重	9.60	10,584	1,103
	---- 合 計 ----	2,264.21	3,370,725	1,489
糀漬け	静 岡	14,734.25	10,773,949	731
	宮 城	195.36	170,896	875
	東 京	15.80	19,204	1,215
	新 潟	10.00	9,450	945
	---- 合 計 ----	14,955.41	10,973,499	734
味付品	静 岡	14.40	36,748	2,552
	北海道	9.36	12,852	1,373
	青 森	922.84	1,342,026	1,454
	宮 城	6,772.00	6,058,512	895
	茨 城	170.00	267,536	1,574
	千 葉	33.00	32,917	997
	神奈川	12.00	5,040	420
	新 潟	35.28	38,389	1,088
	愛 知	2.00	8,820	4,410
	三 重	1,218.84	516,784	424
	大 阪	72.00	48,300	671
	兵 庫	186.00	76,542	412
	広 島	16.80	5,460	325
	山 口	297.00	138,032	465
	福 岡	72.00	40,320	560
	熊 本	802.72	482,920	602
	---- 合 計 ----	10,636.24	9,111,198	857
調味漬品	静 岡	8,362.57	6,763,209	809
	北海道	135.84	201,596	1,484
	青 森	4,102.60	1,849,260	451
	宮 城	201.60	139,544	692
	東 京	84.60	131,176	1,551
	新 潟	258.84	316,627	1,223

塩蔵加工

品名	産地	数量(kg)	金額(税込)	平均単価
調味漬品	福井	37.50	220,500	5,880
	山梨	26.10	21,042	806
	三重	14.40	15,876	1,103
	京都	7.50	5,250	700
	大阪	50.00	66,990	1,340
	兵庫	68.48	142,559	2,082
	山口	3.84	6,048	1,575
	----- 合計 -----		13,353.87	9,879,677
鰻加工品	静岡	1,669.63	11,636,340	6,969
	東京	2,050.20	9,618,922	4,692
	愛知	232.88	1,304,116	5,600
	大阪	1,120.00	4,228,450	3,775
----- 合計 -----		5,072.71	26,787,828	5,281
乾節	東京	18.64	32,592	1,748
	愛知	93.20	140,154	1,504
----- 合計 -----		111.84	172,746	1,545
みりん干し	静岡	1,161.80	834,508	718
	宮城	624.40	566,071	907
	千葉	1,307.84	1,090,830	834
	東京	1,310.50	429,077	327
	愛知	33.60	40,572	1,208
	山口	427.32	591,564	1,384
	長崎	120.00	143,006	1,192
----- 合計 -----		4,985.46	3,695,628	741
サラダ*	静岡	941.00	1,271,328	1,351
	茨城	14.00	18,368	1,312
	千葉	4.00	3,360	840
	東京	147.40	206,262	1,399
	神奈川	11.76	12,284	1,045
	新潟	30.18	37,600	1,246
	石川	20.00	44,520	2,226
	愛知	100.00	112,609	1,126
	熊本	32.00	24,190	756
----- 合計 -----		1,300.34	1,730,521	1,331
珍味	静岡	556.62	885,818	1,591
	北海道	1,423.20	1,731,732	1,217
	青森	334.40	573,612	1,715
	宮城	173.20	194,185	1,121
	福島	126.40	837,608	6,627
	茨城	1,033.50	1,019,696	987
	埼玉	268.80	543,850	2,023

塩蔵加工

品名	産地	数量(kg)	金額(税込)	平均単価
珍味	千葉	10.00	13,650	1,365
	東京	1,710.30	2,708,738	1,584
	神奈川	130.40	127,932	981
	新潟	1,163.36	1,134,272	975
	石川	72.00	103,572	1,439
	山梨	69.60	304,752	4,379
	長野	72.00	185,220	2,573
	愛知	1,228.80	1,748,522	1,423
	三重	44.40	248,472	5,596
	大阪	2,664.44	2,939,206	1,103
	兵庫	557.40	627,886	1,126
	島根	265.40	917,209	3,456
	広島	1,496.80	693,500	463
	山口	281.20	117,130	417
	愛媛	33.60	126,508	3,765
	福岡	88.20	106,026	1,202
	熊本	84.00	50,511	601
	―― 合計 ―――		13,888.02	17,939,607
調味加工品	静岡	490.44	795,586	1,622
	北海道	2,118.30	2,074,209	979
	青森	9.00	5,354	595
	宮城	241.12	242,684	1,006
	茨城	72.00	129,150	1,794
	千葉	14.00	14,700	1,050
	東京	4,016.56	4,803,300	1,196
	神奈川	207.76	334,644	1,611
	新潟	885.14	789,082	891
	石川	20.00	18,374	919
	愛知	7,006.80	5,260,566	751
	三重	16,713.14	1,663,990	100
	滋賀	112.80	114,778	1,018
	大阪	1,119.26	1,886,425	1,685
	兵庫	524.20	292,832	559
	島根	13.20	75,912	5,751
	岡山	40.00	9,974	249
	広島	1,187.20	1,116,055	940
	山口	3,263.20	580,290	178
	愛媛	44.34	70,350	1,587
	福岡	468.00	612,548	1,309
熊本	2,931.12	410,127	140	
大分	180.00	174,349	969	
―― 合計 ―――		41,677.58	21,475,279	515
その他加工品	静岡	1,927.19	1,430,924	742
	青森	61.40	373,955	6,090
	岩手	40.00	52,500	1,313
	宮城	7,453.40	4,199,275	563
	福島	1,700.00	1,204,872	709
	茨城	387.20	1,800,373	4,650

塩蔵加工

品名	産地	数量(kg)	金額(税込)	平均単価
その他加工品	埼玉	88.00	94,340	1,072
	東京	16,694.02	10,307,241	617
	神奈川	80.00	79,294	991
	新潟	72.96	76,034	1,042
	石川	32.00	45,990	1,437
	岐阜	372.00	336,093	903
	愛知	377.00	371,264	985
	三重	1,398.00	1,285,296	919
	滋賀	17.40	48,667	2,797
	大阪	37.00	45,254	1,223
	兵庫	294.60	512,720	1,740
	島根	830.80	611,288	736
	広島	587.20	409,916	698
	山口	12.00	23,098	1,925
	愛媛	304.80	266,678	875
	福岡	177.60	175,392	988
	佐賀	33.00	64,100	1,942
	熊本	12.00	6,930	578
----- 合計 -----		32,989.57	23,821,494	722
魚卵加工品	静岡	4.00	4,724	1,181
	北海道	630.00	760,426	1,207
	千葉	180.00	108,674	604
	東京	649.28	1,351,158	2,081
	愛知	488.30	831,702	1,703
	大阪	192.60	476,280	2,473
	山口	74.40	205,800	2,766
	福岡	3,344.02	6,624,486	1,981
----- 合計 -----		5,562.60	10,363,250	1,863
鳥卵加工	静岡	2,894.30	1,957,387	676
	埼玉	44.00	69,186	1,572
	千葉	5.00	30,581	6,116
	東京	1,834.90	1,026,332	559
	神奈川	106.00	322,770	3,045
	新潟	7,676.00	4,175,908	544
	石川	52.00	57,330	1,103
	愛知	20.00	14,332	717
	滋賀	72.00	15,571	216
----- 合計 -----		12,704.20	7,669,397	604
フライ	静岡	17.60	19,950	1,134
	東京	388.80	210,260	541
	三重	15.00	22,784	1,519
	香川	40.00	25,200	630
----- 合計 -----		461.40	278,194	603

塩蔵加工

品名	産地	数量(kg)	金額(税込)	平均単価
キョウサ	静岡	11,807.06	8,229,406	697
	群馬	78.00	41,952	538
	千葉	2,536.00	834,063	329
	東京	1,280.13	260,871	204
	福井	3,643.20	911,629	250
	愛知	70.00	30,134	430
	三重	204.20	141,304	692
	滋賀	102.00	63,811	626
	大阪	164.80	116,571	707
	―― 合計 ――		19,885.39	10,629,741
惣菜	静岡	13,623.60	6,328,445	465
	北海道	50.00	68,250	1,365
	宮城	66.60	24,714	371
	山形	40.00	40,318	1,008
	茨城	4,803.80	1,348,918	281
	栃木	64.00	45,570	712
	群馬	102.00	62,370	611
	埼玉	509.60	568,386	1,115
	千葉	1,073.40	572,459	533
	東京	1,332.60	837,342	628
	神奈川	10,360.00	2,326,404	225
	新潟	2,031.04	1,981,352	976
	富山	180.00	104,867	583
	石川	54.76	73,036	1,334
	福井	2,537.00	1,231,465	485
	長野	34.50	45,005	1,304
	岐阜	7,646.00	1,927,299	252
	愛知	1,870.68	1,124,843	601
	三重	169.70	61,491	362
	京都	3,971.70	2,625,301	661
	大阪	4,112.60	1,337,509	325
	兵庫	626.20	584,794	934
	奈良	60.00	61,894	1,032
	和歌山	308.00	116,555	378
	鳥取	2,920.00	1,688,400	578
	島根	519.52	334,391	644
	広島	248.80	208,635	839
	山口	462.60	627,794	1,357
	香川	20.00	19,278	964
	愛媛	8.00	15,750	1,969
	福岡	207.20	213,444	1,030
	長崎	88.80	85,994	968
	熊本	193.50	116,442	602
―― 合計 ――		60,296.20	26,808,715	445
デザート	静岡	401.40	401,386	1,000
	茨城	273.60	109,396	400
	栃木	30.00	25,986	866
	埼玉	72.00	60,480	840

塩蔵加工

品名	産地	数量(kg)	金額(税込)	平均単価
デザート	千葉	568.80	254,284	447
	東京	88.00	48,846	555
	新潟	16.00	27,720	1,733
	岐阜	432.40	418,354	968
	愛知	3,513.00	1,861,251	530
	三重	2,287.20	689,637	302
	滋賀	72.00	47,250	656
	大阪	1,085.40	564,119	520
	島根	12.00	12,636	1,053
	広島	104.80	57,655	550
―― 合計 ―――		8,956.60	4,579,000	511
その他食品	静岡	23,358.12	8,176,453	350
	北海道	459.48	785,020	1,708
	青森	249.60	305,802	1,225
	宮城	2,654.20	1,933,136	728
	山形	4.00	13,440	3,360
	茨城	52.00	74,760	1,438
	群馬	46.00	57,540	1,251
	千葉	33.80	145,056	4,292
	東京	13,917.84	8,286,876	595
	神奈川	502.20	903,834	1,800
	新潟	4,143.48	2,081,955	502
	石川	846.00	430,003	508
	福井	5,924.70	2,205,897	372
	長野	205.40	287,558	1,400
	岐阜	1,601.00	1,159,796	724
	愛知	8,872.18	4,861,107	548
	三重	1,156.20	685,544	593
	大阪	1,919.32	1,514,390	789
	兵庫	25.60	22,951	897
	奈良	45.00	32,634	725
	和歌山	584.80	302,448	517
	鳥取	75.40	121,778	1,615
	島根	2,620.80	2,059,960	786
	岡山	8.00	3,864	483
	山口	324.00	194,670	601
	香川	2,378.00	1,376,287	579
	愛媛	1,192.30	349,902	293
	福岡	1,111.20	870,124	783
	佐賀	57.60	30,660	532
	長崎	302.00	355,939	1,179
熊本	38.00	36,434	959	
―― 合計 ―――		74,708.22	39,665,818	531

塩蔵加工

品名	産地	数量(kg)	金額(税込)	平均単価
塩蔵加工	合計	707,906.97	530,978,043	750
総合計		2,406,844.61	1,802,289,603	749