

市場月報

平成
27 7

○ 水産物部

- 1 種別取扱高 本月の概要
- 2 種別日別取扱高
- 3 委託・買付別種別取扱高
- 4 県内・県外別種別取扱高
- 5 都道府県別種別取扱高
- 6 品目別取扱数量順位表
- 7 品目別取扱金額順位表
- 8～ 品目産地別取扱高

浜松市中央卸売市場

1 種別取扱高

数量=kg
金額=円(税込)

種別	本月取扱高					一日平均取扱高	
	数量		金額		平均単価	数量	金額
生鮮魚	1,060,237.56	43.4 %	795,813,551	30.3 %	751	44,176.56	33,158,897
冷凍魚	734,261.95	30.0 %	1,091,880,259	41.6 %	1487	30,594.24	45,495,010
塩加品	644,987.67	26.6 %	731,722,337	28.1 %	1134	26,874.48	30,488,430
合計	2,439,487.18	100 %	2,619,416,147	100 %	1074	101,645.29	109,142,339

種別	前月取扱高及び対比			
	数量		金額	
生鮮魚	1,075,696.94	98.6 %	770,392,127	103.3 %
冷凍魚	691,519.59	106.2 %	1,021,475,754	106.9 %
塩加品	645,935.22	99.9 %	673,615,088	108.6 %
合計	2,413,151.75	101.1 %	2,465,482,969	106.2 %

種別	前年同期取扱高及び対比			
	数量		金額	
生鮮魚	1,053,518.10	100.6 %	773,173,508	102.9 %
冷凍魚	829,036.06	88.6 %	1,215,367,743	89.8 %
塩加品	729,081.62	88.5 %	722,657,557	101.3 %
合計	2,611,635.78	93.4 %	2,711,198,808	96.6 %

本月の概要

- 1 開市日数 24 日
- 2 最高入荷日 7月3日 145,462.07 kg 4 最高売上日 7月3日 285,097,166 円
- 3 最低入荷日 7月8日 3,399.47 kg 5 最低売上日 7月5日 2,830,874 円

編集方法

この市場月報は、浜松市中央卸売市場において、当該月中に取引された生鮮食料品(青果部・水産物部)に関し、卸売業者が浜松市中央卸売市場業務条例等の定めるところにより提出した各種報告書に基づいて作成しました。

- 単位 kg・円(税込)にて表示してあります。
- 平均単価 有効桁において、単純平均値を用いています。
- 産地 原則として、当該出荷者の属する都道府県別(属人主義)による産地表示です。
- 端数処理 単位未満の数値を処理してあるため、合計と一致しない場合があります。
- お問い合わせ 浜松市中央卸売市場 053-427-7406

2 種別日別取扱高

数量=kg
金額=円(税込)

		生鮮魚		冷凍魚		塩加品	
日	曜日	数量	金額	数量	金額	数量	金額
7月1日	水	48,971.90	51,825,187	31,901.96	43,014,401	27,918.25	41,771,142
7月2日	木	42,469.98	26,996,371	69,138.59	164,177,423	25,219.90	24,479,809
7月3日	金	36,154.20	28,054,832	89,414.80	237,298,184	19,893.07	19,744,150
7月4日	土	48,616.74	34,851,285	22,331.59	27,414,250	28,860.31	31,423,905
7月5日	日	545.86	340,759	35.00	52,164	2,920.69	2,437,951
7月6日	月	46,685.12	30,477,164	31,566.85	24,086,534	23,764.81	26,477,393
7月7日	火	59,757.51	38,843,862	36,336.73	41,030,248	32,167.65	31,261,564
7月8日	水	389.64	216,627	20.00	29,808	2,989.83	2,804,067
7月9日	木	55,838.24	47,126,605	42,721.19	34,194,588	25,122.38	26,454,251
7月10日	金	50,704.99	33,690,843	23,865.96	36,437,418	22,200.48	18,867,793
7月11日	土	63,506.11	47,573,278	24,411.82	27,535,422	27,888.18	28,331,387
7月12日	日	388.14	234,683	30.00	44,712	3,366.55	3,939,591
7月13日	月	41,255.66	27,823,034	24,183.78	29,102,541	25,979.29	25,066,721
7月14日	火	32,397.47	21,862,461	18,331.21	20,787,376	26,654.28	27,093,313
7月15日	水	29,322.55	21,279,580	20,696.33	22,333,466	18,419.35	25,349,984
7月16日	木	44,010.04	31,798,168	32,107.36	41,985,597	26,605.65	38,959,168
7月17日	金	31,621.28	26,096,116	28,778.48	37,189,614	31,579.66	42,653,899
7月18日	土	46,944.10	40,749,588	27,959.98	41,395,998	39,465.57	49,851,090
7月19日	日	506.05	386,917	30.00	44,712	3,387.16	2,751,253
7月20日	月	434.14	263,259	30.00	44,712	3,270.03	2,802,067
7月21日	火	53,679.43	48,886,681	20,047.65	33,419,290	40,276.18	59,985,797
7月22日	水	35,971.39	22,985,305	17,380.75	27,346,675	17,175.03	28,558,911
7月23日	木	35,724.58	26,482,075	21,306.13	33,511,648	22,697.75	25,251,360
7月24日	金	35,924.04	27,980,647	18,224.89	24,435,255	24,402.49	27,834,989
7月25日	土	63,066.46	43,191,741	24,519.66	31,093,371	28,779.18	26,840,906
7月26日	日	466.79	253,273	35.00	49,140	3,020.58	3,924,299
7月27日	月	38,350.49	26,190,203	19,333.38	23,700,676	21,444.14	19,011,892
7月28日	火	39,211.34	27,678,324	28,969.44	33,252,005	26,392.19	24,378,198
7月29日	水	558.60	299,474	25.00	37,260	2,898.88	2,906,602
7月30日	木	43,524.28	33,451,968	19,977.78	23,350,655	20,563.55	18,264,202
7月31日	金	33,240.44	27,923,241	40,550.64	33,485,116	19,664.61	22,244,683

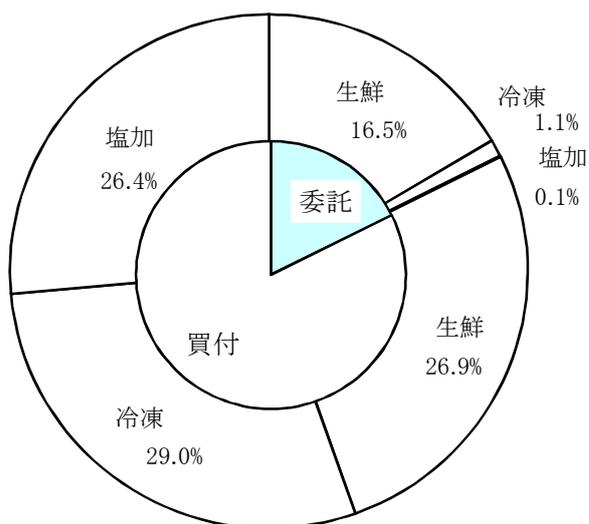
3 委託・買付別種別取扱高

数量=kg
金額=円(税込)

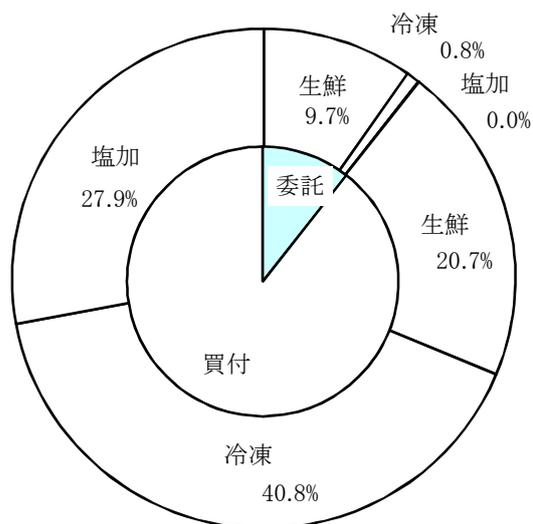
種別	項目	委託	%	買付	%	合計	%
生鮮魚	数量	403,000.90	38.0	657,236.66	62.0	1,060,237.56	100
	金額	253,544,196	31.8	542,269,355	68.2	795,813,551	100
冷凍魚	数量	25,751.90	3.5	708,510.05	96.5	734,261.95	100
	金額	22,237,154	2.0	1,069,643,105	98.0	1,091,880,259	100
塩加品	数量	1,359.70	0.2	643,627.97	99.8	644,987.67	100
	金額	1,052,684	0.1	730,669,653	99.9	731,722,337	100
合計	数量	430,112.50	17.6	2,009,374.68	82.4	2,439,487.18	100
	金額	276,834,034	10.5	2,342,582,113	89.5	2,619,416,147	100

委託・買付取扱高比率グラフ

数量



金額



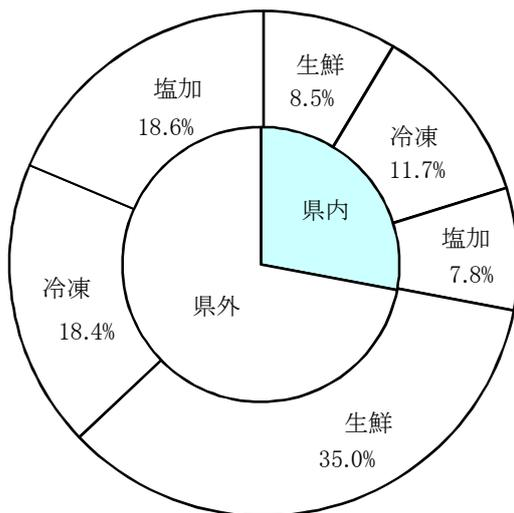
4 県内・県外別種別取扱高

数量=kg
金額=円(税込)

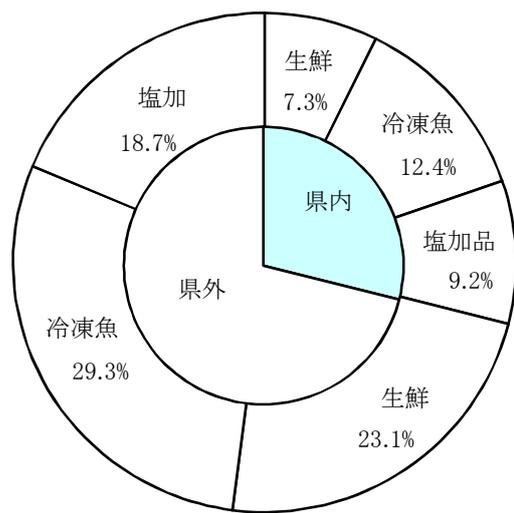
種別	項目	県内	%	県外	%	合計	%
生鮮魚	数量	207,584.74	19.5	852,652.82	80.5	1,060,237.56	100
	金額	190,991,523	23.9	604,822,028	76.1	795,813,551	100
冷凍魚	数量	284,397.56	38.7	449,864.39	61.3	734,261.95	100
	金額	325,143,578	29.7	766,736,681	70.3	1,091,880,259	100
塩加品	数量	190,571.77	29.5	454,415.90	70.5	644,987.67	100
	金額	242,171,768	33.0	489,550,569	67.0	731,722,337	100
合計	数量	682,554.07	27.9	1,756,933.11	72.1	2,439,487.18	100
	金額	758,306,869	28.9	1,861,109,278	71.1	2,619,416,147	100

県内・県外取扱高比率グラフ

数量



金額



6 品目別取扱数量順位表

数量=kg

生 鮮 魚				冷 凍 魚			
順位	品 目	数 量	%	順位	品 目	数 量	%
1	かつお	197,539.00	18.6	1	めばち	177,493.00	24.1
2	さば	74,854.99	7.0	2	ずわいがに	128,739.03	17.5
3	するめいか	48,217.30	4.5	3	その他えび	80,587.53	10.9
4	あさり	43,662.47	4.1	4	さば	33,928.60	4.6
5	あじ	39,061.36	3.6	5	その他いか	27,110.83	3.6
6	まだい	38,922.70	3.6	6	ブラックタイガー	21,663.40	2.9
7	ぶり	35,221.10	3.3	7	その他まぐろ	16,655.04	2.2
8	雑魚	30,503.45	2.8	8	あさり	16,512.50	2.2
9	さわら	27,976.80	2.6	9	うなぎ	16,474.70	2.2
10	ぎんざけ	24,321.20	2.2	10	きわだ	16,169.80	2.2
11	さんま	24,137.20	2.2	11	しろさけ	14,391.53	1.9
12	はまち	23,945.50	2.2	12	ぎんざけ	13,256.06	1.8
13	めばち	23,871.40	2.2	13	かつお	12,828.10	1.7
14	その他魚類	23,684.95	2.2	14	その他魚類	11,772.50	1.6
15	かんばち	21,567.45	2.0	15	するめいか	10,725.23	1.4
16	その他さけ	20,971.55	1.9	16	その他かれい	10,183.30	1.3
17	しいら	20,708.20	1.9	17	さんま	10,088.46	1.3
18	たちうお	18,675.50	1.7	18	ほたてがい	9,453.00	1.2
19	びんなが	16,859.90	1.5	19	さわら	7,895.58	1.0
20	うなぎ	16,737.86	1.5	20	びんなが	7,629.80	1.0
	そ の 他	288,797.68	28.4		そ の 他	90,703.96	13.4
	合 計	1,060,237.56	100.0		合 計	734,261.95	100.0

7 品目別取扱金額順位表

単位＝円(税込)

生 鮮 魚				冷 凍 魚			
順位	品 目	金 額	%	順位	品 目	金 額	%
1	かつお	96,598,548	12.1	1	ずわいがに	368,235,605	33.7
2	うなぎ	52,512,266	6.5	2	めばち	167,228,634	15.3
3	まだい	35,560,196	4.4	3	その他えび	148,960,317	13.6
4	かんぱち	33,542,016	4.2	4	うなぎ	102,250,241	9.3
5	めばち	29,035,584	3.6	5	ブラックタイガー	32,049,837	2.9
6	さば	27,239,023	3.4	6	その他まぐろ	24,430,553	2.2
7	あさり	27,154,636	3.4	7	その他いか	17,590,490	1.6
8	その他さけ	25,228,285	3.1	8	ほたてがい	17,189,388	1.5
9	あじ	24,593,965	3.0	9	さば	14,814,889	1.3
10	ぶり	23,389,611	2.9	10	かつお	12,763,232	1.1
11	ぎんざけ	22,308,576	2.8	11	きわだ	12,564,745	1.1
12	するめいか	22,009,778	2.7	12	その他魚類	12,344,653	1.1
13	その他まぐろ	16,425,443	2.0	13	ぎんざけ	11,454,719	1.0
14	いんどまぐろ	15,697,057	1.9	14	まだこ	9,352,146	0.8
15	さわら	14,628,380	1.8	15	いんどまぐろ	9,236,087	0.8
16	まだこ	14,591,421	1.8	16	あまえび	8,977,009	0.8
17	ひらめ	12,744,097	1.6	17	びんなが	8,226,737	0.7
18	ほんまぐろ	12,432,953	1.5	18	するめいか	7,736,421	0.7
19	すずき	11,321,212	1.4	19	あさり	7,583,873	0.6
20	雑魚	10,917,870	1.3	20	その他かれい	7,324,222	0.6
	そ の 他	267,882,634	34.6		そ の 他	91,566,461	9.3
	合 計	795,813,551	100.0		合 計	1,091,880,259	100.0

8 品目別産地別取扱高

生鮮

品名	産地	数量(kg)	金額(税込)	平均単価
ほんまぐろ	静岡	834.40	3,405,231	4,081
	北海道	39.30	38,167	971
	青森	78.50	163,350	2,081
	宮城	148.30	246,715	1,664
	秋田	269.00	367,258	1,365
	千葉	647.50	2,208,062	3,410
	鳥取	1,058.90	1,250,801	1,181
	山口	56.00	60,480	1,080
	愛媛	262.40	794,437	3,028
	福岡	254.00	205,740	810
	佐賀	658.40	2,083,056	3,164
	長崎	250.70	79,817	318
	熊本	468.60	1,529,839	3,265
	―― 合計 ――		5,026.00	12,432,953
きわだ	静岡	298.00	544,852	1,828
	宮城	1,360.10	784,634	577
	群馬	16.00	11,880	743
	東京	66.70	57,628	864
	神奈川	343.90	241,649	703
	沖縄	67.50	92,204	1,366
	―― 合計 ――		2,152.20	1,732,847
めばち	静岡	639.70	884,568	1,383
	宮城	1,768.40	1,841,791	1,042
	福島	226.00	309,095	1,368
	茨城	31.00	54,840	1,769
	千葉	1,273.50	1,986,468	1,560
	東京	9,957.20	14,296,028	1,436
	愛知	20.70	51,181	2,473
	三重	100.20	118,886	1,186
	大阪	657.40	1,198,016	1,822
	和歌山	124.60	261,164	2,096
	鹿児島	353.30	228,938	648
	沖縄	8,719.40	7,804,609	895
	―― 合計 ――		23,871.40	29,035,584
びんなが	静岡	882.40	262,993	298
	宮城	9,687.60	4,034,958	417
	和歌山	6,289.90	4,621,939	735
	―― 合計 ――		16,859.90	8,919,890

生鮮

品名	産地	数量(kg)	金額(税込)	平均単価
いんどまぐろ	静岡	812.80	1,618,713	1,992
	福島	2,345.10	3,874,538	1,652
	千葉	3,251.00	5,627,559	1,731
	東京	2,995.00	4,576,247	1,528
	---- 合計 ----	9,403.90	15,697,057	1,669
その他まぐろ	静岡	639.10	1,832,188	2,867
	北海道	494.60	1,238,126	2,503
	宮城	254.90	404,514	1,587
	群馬	132.00	150,500	1,140
	東京	2,734.20	8,631,844	3,157
	神奈川	3,891.00	2,162,204	556
	愛知	817.10	1,239,375	1,517
	鳥取	469.00	766,692	1,635
	---- 合計 ----	9,431.90	16,425,443	1,741
かつお	静岡	17,982.40	6,033,574	336
	宮城	155,529.30	78,851,106	507
	茨城	245.60	81,961	334
	千葉	10,720.20	4,573,318	427
	東京	63.90	88,333	1,382
	神奈川	814.30	767,911	943
	石川	25.00	5,400	216
	三重	2,242.40	1,287,960	574
	愛媛	1,689.60	807,795	478
	長崎	1,252.20	631,366	504
	鹿児島	6,974.10	3,469,824	498
	---- 合計 ----	197,539.00	96,598,548	489
しろさけ	北海道	218.50	155,433	711
	青森	12.00	23,328	1,944
	広島	5.76	9,072	1,575
---- 合計 ----	236.26	187,833	795	
ぎんざけ	静岡	27.00	39,204	1,452
	宮城	24,275.00	22,250,710	917
	福岡	19.20	18,662	972
---- 合計 ----	24,321.20	22,308,576	917	
その他さけ	静岡	6,080.18	7,299,904	1,201
	北海道	116.90	93,268	798
	宮城	310.00	383,940	1,239
	東京	12,182.72	14,222,612	1,167
	三重	194.35	164,888	848
	京都	2,087.40	3,063,673	1,468

生鮮

品名	産地	数量(kg)	金額(税込)	平均単価	
----	合計	----	20,971.55	25,228,285	1,203
ます	北海道	10.00	7,560	756	
----	合計	----	10.00	7,560	756
その他ます	宮城	210.00	286,200	1,363	
	千葉	40.00	34,560	864	
	東京	48.00	31,104	648	
	京都	42.00	61,560	1,466	
----	合計	----	340.00	413,424	1,216
まいわし	静岡	408.00	135,216	331	
	北海道	1,051.50	758,182	721	
	青森	250.00	103,356	413	
	栃木	120.00	116,640	972	
	千葉	696.00	223,992	322	
	東京	94.00	80,460	856	
	富山	720.00	183,168	254	
	石川	2,097.00	1,084,536	517	
	愛知	227.00	80,602	355	
	三重	615.00	145,152	236	
	京都	400.00	112,320	281	
	大阪	328.00	233,712	713	
	鳥取	2,240.00	721,332	322	
----	合計	----	9,246.50	3,978,668	430
うるめいわし	静岡	3,852.00	905,526	235	
	宮城	1,124.00	208,764	186	
	千葉	900.00	199,411	222	
	石川	50.00	10,800	216	
	三重	3,925.80	1,000,836	255	
----	合計	----	9,851.80	2,325,337	236
かたくちいわし	静岡	13.00	3,758	289	
	千葉	1,481.00	319,950	216	
	神奈川	1,062.00	262,440	247	
	三重	1,863.50	473,148	254	
----	合計	----	4,419.50	1,059,296	240
その他いわし	静岡	86.10	23,911	278	
	北海道	431.00	338,256	785	
	宮城	600.00	226,800	378	
	千葉	16.00	7,776	486	
	石川	4,025.00	1,451,898	361	
	愛知	3.00	4,860	1,620	

生鮮

品名	産地	数量(kg)	金額(税込)	平均単価
その他いわし	三重	250.00	33,696	135
	京都	1,804.00	518,292	287
	鳥取	5,240.00	1,707,372	326
	島根	980.00	240,192	245
	---- 合計 ----	13,435.10	4,553,053	339
しらす	静岡	177.50	282,399	1,591
	埼玉	120.48	363,975	3,021
	---- 合計 ----	297.98	646,374	2,169
このしろ	静岡	525.86	3,755,167	7,141
	千葉	444.00	109,458	247
	愛知	41.20	11,531	280
	佐賀	105.00	203,040	1,934
	長崎	410.00	87,480	213
	---- 合計 ----	1,526.06	4,166,676	2,730
にしん	北海道	693.40	288,921	417
	東京	122.00	41,297	339
	---- 合計 ----	815.40	330,218	405
その他にしん・いわし	東京	1.00	2,160	2,160
	熊本	82.50	346,140	4,196
	---- 合計 ----	83.50	348,300	4,171
あじ	静岡	8,783.80	5,549,888	632
	宮城	250.00	141,912	568
	千葉	678.50	329,875	486
	富山	1,245.00	387,288	311
	石川	358.10	475,118	1,327
	福井	466.00	497,232	1,067
	愛知	146.90	112,995	769
	三重	1,787.40	1,422,623	796
	京都	802.90	407,538	508
	和歌山	596.40	563,072	944
	鳥取	150.00	97,200	648
	島根	10,299.00	5,249,728	510
	山口	984.00	798,120	811
	愛媛	113.60	188,676	1,661
	福岡	8,355.76	5,474,844	655
	長崎	80.00	95,040	1,188
	鹿児島	3,964.00	2,802,816	707
	---- 合計 ----	39,061.36	24,593,965	630
おあかむろ	静岡	3,567.00	979,710	275

生鮮

品名	産地	数量(kg)	金額(税込)	平均単価
---	合計	---	---	---
		3,567.00	979,710	275
その他あじ	静岡	386.50	828,438	2,143
	千葉	441.60	146,993	333
	愛知	76.50	97,034	1,268
	三重	1,343.50	934,966	696
	山口	56.00	27,216	486
	愛媛	561.20	886,366	1,579
---	合計	---	---	---
		2,865.30	2,921,013	1,019
さば	静岡	23,606.10	8,166,325	346
	青森	13,540.70	5,036,310	372
	宮城	13,529.10	4,771,719	353
	栃木	29.40	46,656	1,587
	千葉	564.80	252,720	447
	東京	2,300.00	1,220,508	531
	神奈川	2,570.00	1,066,446	415
	新潟	6.48	10,378	1,602
	富山	460.00	170,920	372
	石川	88.00	133,596	1,518
	福井	5.00	3,240	648
	愛知	399.00	287,442	720
	三重	15,050.40	4,517,597	300
	京都	500.00	201,474	403
	兵庫	373.50	403,832	1,081
	島根	400.00	128,304	321
	香川	144.70	312,552	2,160
	福岡	37.81	239,004	6,321
鹿児島	1,250.00	270,000	216	
---	合計	---	---	---
		74,854.99	27,239,023	364
ぶり	静岡	1,285.80	455,554	354
	北海道	48.90	31,686	648
	青森	2,117.10	639,683	302
	岩手	1,237.10	354,719	287
	宮城	2,525.60	641,519	254
	秋田	592.70	131,057	221
	千葉	1,079.60	233,193	216
	東京	3,830.90	2,566,705	670
	富山	1,086.90	312,907	288
	石川	4,186.50	1,420,192	339
	愛知	158.60	211,665	1,335
	三重	3,837.30	5,440,687	1,418
	京都	924.00	281,232	304
	鳥取	2,173.30	542,261	250
	島根	220.60	95,299	432
	広島	598.10	258,379	432
愛媛	9,312.10	9,770,281	1,049	
高知	6.00	2,592	432	

生鮮

品名	産地	数量(kg)	金額(税込)	平均単価
---	合計	---	---	---
		35,221.10	23,389,611	664
いなだ	静岡	216.00	64,800	300
	富山	3,519.50	1,064,695	303
	石川	9,241.60	2,901,690	314
	福井	1,715.00	2,662,740	1,553
	愛知	18.60	4,203	226
	三重	10.00	3,348	335
	京都	973.70	288,837	297
	鳥取	234.00	74,520	318
	山口	167.00	54,108	324
---	合計	---	---	---
		16,095.40	7,118,941	442
はまち	静岡	1,027.10	489,572	477
	宮城	6,025.30	1,837,076	305
	千葉	4,214.60	1,347,434	320
	石川	1,141.50	221,907	194
	三重	178.90	189,635	1,060
	京都	1,415.20	485,204	343
	鳥取	9,942.90	3,301,934	332
	---	合計	---	---
		23,945.50	7,872,762	329
かんぱち	静岡	5,625.30	10,028,399	1,783
	東京	794.80	1,036,405	1,304
	愛知	1,917.60	3,077,012	1,605
	三重	6,758.80	9,689,335	1,434
	愛媛	6,364.15	9,598,286	1,508
	長崎	106.80	112,579	1,054
	---	合計	---	---
		21,567.45	33,542,016	1,555
ひらまさ	石川	7.00	6,048	864
	山口	908.10	566,789	624
	長崎	62.10	88,559	1,426
---	合計	---	---	---
		977.20	661,396	677
ひらめ	静岡	1,656.30	2,917,153	1,761
	青森	1,262.60	1,064,774	843
	岩手	109.80	69,794	636
	宮城	2,578.40	2,342,580	909
	秋田	9.50	20,520	2,160
	茨城	302.50	761,984	2,519
	千葉	774.20	1,634,555	2,111
	東京	385.90	733,802	1,902
	神奈川	104.90	204,011	1,945
	愛知	1,751.70	1,449,446	827
	三重	527.40	979,354	1,857

生鮮

品名	産地	数量(kg)	金額(税込)	平均単価
ひらめ	愛 媛	329.40	566,124	1,719
----- 合計 -----	-----	9,792.60	12,744,097	1,301
まがれい	北海道	25.00	7,560	302
----- 合計 -----	-----	25.00	7,560	302
まこがれい	青 森	966.70	525,313	543
	茨 城	1.80	3,888	2,160
	千 葉	225.70	302,193	1,339
----- 合計 -----	-----	1,194.20	831,394	696
その他かれい	静 岡	218.00	288,875	1,325
	北海道	873.50	547,576	627
	青 森	558.90	300,346	537
	宮 城	6,149.00	3,628,832	590
	秋 田	26.40	44,042	1,668
	栃 木	360.00	233,280	648
	千 葉	333.20	654,776	1,965
	東 京	188.76	144,374	765
	石 川	1,814.40	1,426,112	786
	愛 知	835.20	633,465	758
	大 阪	12.00	9,072	756
----- 合計 -----	-----	11,369.36	7,910,750	696
したびらめ	静 岡	7.70	7,623	990
	愛 知	423.50	324,466	766
	兵 庫	162.10	91,786	566
	佐 賀	2.20	2,376	1,080
----- 合計 -----	-----	595.50	426,251	716
たら	静 岡	260.34	358,153	1,376
	宮 城	9,341.20	8,600,143	921
	東 京	60.00	51,840	864
	愛 知	410.00	353,700	863
----- 合計 -----	-----	10,071.54	9,363,836	930
すけそうたら	静 岡	51.00	58,752	1,152
	青 森	34.00	36,720	1,080
	東 京	300.82	183,006	608
	愛 知	7.00	9,180	1,311
----- 合計 -----	-----	392.82	287,658	732
ぎんだら	千 葉	640.00	263,088	411

生鮮

品名	産地	数量(kg)	金額(税込)	平均単価
---	合計	---	---	---
		640.00	263,088	411
ぐち	静岡	526.10	277,930	528
	茨城	20.80	8,985	432
	千葉	1,154.70	556,529	482
	愛知	602.20	289,056	480
	兵庫	90.90	44,052	485
	和歌山	1,167.90	626,261	536
	高知	149.30	59,259	397
---	合計	---	---	---
		3,711.90	1,862,072	502
にべ	静岡	56.60	27,217	481
	千葉	6.00	2,462	410
	愛知	15.70	5,717	364
	三重	290.90	125,521	431
	和歌山	282.20	115,299	409
---	合計	---	---	---
		651.40	276,216	424
はも	静岡	30.95	60,595	1,958
	愛知	288.00	510,100	1,771
	三重	12.80	29,624	2,314
	大阪	22.00	53,460	2,430
	兵庫	602.60	1,971,338	3,271
	和歌山	175.90	227,123	1,291
	広島	20.90	6,209	297
	山口	172.48	499,693	2,897
	香川	18.00	9,720	540
	愛媛	25.70	36,660	1,426
	大分	329.10	503,050	1,529
---	合計	---	---	---
		1,698.43	3,907,572	2,301
まだい	静岡	6,740.20	9,008,952	1,337
	青森	31.30	31,351	1,002
	茨城	5.60	5,086	908
	東京	757.00	447,008	590
	神奈川	1,020.00	783,339	768
	石川	380.10	299,316	787
	愛知	4,008.40	4,374,882	1,091
	三重	7,787.30	6,779,429	871
	兵庫	13.10	5,416	413
	和歌山	1,161.60	631,937	544
	鳥取	566.90	579,375	1,022
	島根	24.40	29,894	1,225
	広島	147.10	103,882	706
	山口	30.00	25,287	843
	香川	22.20	15,584	702
愛媛	12,414.00	10,016,486	807	

生鮮

品名	産地	数量(kg)	金額(税込)	平均単価
まだい	高 知	13.10	7,074	540
	福 岡	774.60	450,121	581
	長 崎	189.30	204,153	1,078
	熊 本	2,836.50	1,761,624	621
	---- 合 計 ----	38,922.70	35,560,196	914
れんこだい	静 岡	14.20	13,802	972
	石 川	293.60	229,804	783
	和歌山	473.60	320,013	676
	鳥 取	104.70	76,755	733
	山 口	1,327.80	1,033,215	778
	高 知	34.80	24,683	709
	福 岡	335.20	258,341	771
	長 崎	50.00	51,030	1,021
---- 合 計 ----	2,633.90	2,007,643	762	
その他たい	静 岡	2,203.50	1,338,532	607
	千 葉	0.90	291	323
	愛 知	1,240.25	801,268	646
	和歌山	11.60	5,966	514
	広 島	45.40	26,848	591
---- 合 計 ----	3,501.65	2,172,905	621	
さわら	静 岡	1,368.50	1,106,798	809
	青 森	4.50	2,430	540
	千 葉	1,368.20	748,123	547
	東 京	158.20	182,572	1,154
	神奈川	343.70	171,916	500
	富 山	8,327.60	3,181,831	382
	石 川	6,358.30	3,072,554	483
	福 井	6,503.20	4,160,439	640
	愛 知	219.50	127,586	581
	三 重	142.40	74,799	525
	京 都	165.70	101,930	615
	兵 庫	25.10	24,397	972
	和歌山	802.20	489,224	610
	鳥 取	565.70	228,295	404
	島 根	202.60	92,414	456
	山 口	1,196.40	768,897	643
	福 岡	225.00	94,175	419
---- 合 計 ----	27,976.80	14,628,380	523	
かさご	静 岡	39.30	47,562	1,210
	北海道	27.00	119,556	4,428
	東 京	42.00	121,608	2,895
	石 川	66.00	25,920	393
	愛 知	259.10	456,578	1,762

生鮮

品名	産地	数量(kg)	金額(税込)	平均単価
かさご	和歌山	30.70	13,975	455
	山口	9.40	3,553	378
	長崎	207.40	260,365	1,255
	―― 合計 ―――	680.90	1,049,117	1,541
めぬけ	静岡	300.00	226,800	756
	北海道	2.00	5,400	2,700
	宮城	636.00	617,792	971
	東京	1,547.50	1,017,900	658
	愛知	1,910.00	1,541,052	807
	京都	72.00	55,980	778
	鳥取	9.10	4,212	463
―― 合計 ―――	4,476.60	3,469,136	775	
めばる	静岡	11.10	21,700	1,955
	北海道	248.30	165,149	665
	青森	40.80	39,980	980
	山形	16.80	23,587	1,404
	東京	186.10	130,420	701
	石川	18.00	18,792	1,044
	愛知	329.50	239,342	726
―― 合計 ―――	850.60	638,970	751	
おこぜ	石川	762.00	43,362	57
	愛知	5.60	18,360	3,279
―― 合計 ―――	767.60	61,722	80	
いぼたい	静岡	291.50	274,656	942
	愛知	24.50	35,087	1,432
	兵庫	20.00	1,080	54
	山口	60.70	81,118	1,336
	長崎	150.40	225,597	1,500
―― 合計 ―――	547.10	617,538	1,129	
あなご	静岡	58.89	125,456	2,130
	宮城	100.60	142,849	1,420
	千葉	550.00	1,267,380	2,304
	東京	65.40	183,625	2,808
	神奈川	7.20	8,812	1,224
	愛知	447.80	1,065,004	2,378
	大阪	360.00	744,876	2,069
	兵庫	24.00	71,280	2,970
	島根	14.00	20,412	1,458
	山口	250.00	557,280	2,229
福岡	24.00	44,064	1,836	

生鮮

品名	産地	数量(kg)	金額(税込)	平均単価	
----	合計	----	1,901.89	4,231,038	2,225
えい	北海道	0.00	0		
	愛知	49.30	9,362	190	
----	合計	----	49.30	9,362	190
いさき	静岡	537.70	669,859	1,246	
	東京	365.90	408,434	1,116	
	石川	20.00	19,224	961	
	愛知	166.80	54,951	329	
	三重	306.70	317,271	1,034	
	和歌山	167.00	174,829	1,047	
	島根	564.40	890,969	1,579	
	山口	985.20	1,310,606	1,330	
	高知	185.90	215,604	1,160	
	福岡	161.20	232,005	1,439	
	鹿児島	39.00	31,590	810	
----	合計	----	3,499.80	4,325,342	1,236
すずき	静岡	5,720.00	7,460,464	1,304	
	秋田	3.20	4,147	1,296	
	千葉	2,756.20	2,540,918	922	
	東京	40.00	78,300	1,958	
	石川	80.90	98,646	1,219	
	愛知	180.00	153,652	854	
	三重	541.10	535,856	990	
	愛媛	437.70	449,229	1,026	
----	合計	----	9,759.10	11,321,212	1,160
あいなめ	北海道	259.40	128,150	494	
	青森	96.50	74,979	777	
	宮城	80.50	207,522	2,578	
	茨城	8.60	22,788	2,650	
----	合計	----	445.00	433,439	974
ほっけ	北海道	110.00	198,720	1,807	
	東京	30.00	32,400	1,080	
	石川	10.00	6,480	648	
----	合計	----	150.00	237,600	1,584
あんこう	北海道	7.50	1,620	216	
----	合計	----	7.50	1,620	216

生鮮

品名	産地	数量(kg)	金額(税込)	平均単価
あまだい	静岡	286.20	508,345	1,776
	秋田	39.20	97,956	2,499
	山形	43.70	121,261	2,775
	石川	24.70	64,453	2,609
	愛知	3.30	5,346	1,620
	島根	22.70	70,966	3,126
	山口	137.90	379,937	2,755
	福岡	39.80	97,394	2,447
	長崎	100.00	25,920	259
---- 合計 ----		697.50	1,371,578	1,966
いしだい	東京	1.10	1,782	1,620
	---- 合計 ----		1.10	1,782
きんめだい	静岡	2,132.30	3,919,142	1,838
	宮城	16.70	8,746	524
	千葉	582.40	1,433,923	2,462
	東京	245.50	624,067	2,542
	愛知	0.75	2,834	3,779
	高知	190.60	432,129	2,267
	福岡	121.20	244,641	2,018
	長崎	99.80	196,462	1,969
	沖縄	35.30	69,033	1,956
---- 合計 ----		3,424.55	6,930,977	2,024
ふえだい	静岡	5.40	6,415	1,188
	高知	145.40	162,409	1,117
---- 合計 ----		150.80	168,824	1,120
いとよりだい	静岡	65.40	73,353	1,122
	東京	6.00	7,020	1,170
	和歌山	151.80	89,542	590
	山口	172.50	177,897	1,031
	福岡	345.10	129,907	376
---- 合計 ----		740.80	477,719	645
ふえふきだい	静岡	615.30	219,195	356
	---- 合計 ----		615.30	219,195
こち	静岡	585.36	679,132	1,160
	茨城	1.00	3,240	3,240
	千葉	6.90	8,845	1,282
	愛知	843.60	848,698	1,006
	広島	14.30	15,400	1,077
山口	18.40	16,468	895	

生鮮

品名	産地	数量(kg)	金額(税込)	平均単価	
----	合計	----	1,469.56	1,571,783	1,070
さより	愛知	35.50	65,934	1,857	
----	合計	----	35.50	65,934	1,857
はた	静岡	26.05	69,025	2,650	
	山口	84.70	147,222	1,738	
	愛媛	17.70	76,464	4,320	
	福岡	275.00	637,473	2,318	
	長崎	96.50	206,764	2,143	
	鹿児島	4.40	15,681	3,564	
----	合計	----	504.35	1,152,629	2,285
ほうぼう	静岡	83.80	90,501	1,080	
	茨城	1.70	702	413	
	愛知	59.90	37,779	631	
	和歌山	4.30	4,644	1,080	
	山口	4.20	4,536	1,080	
----	合計	----	153.90	138,162	898
まとうだい	静岡	10.20	15,381	1,508	
	千葉	88.10	115,267	1,308	
	東京	13.00	17,550	1,350	
	愛知	62.70	25,423	405	
	和歌山	14.20	3,067	216	
	鳥取	123.30	107,276	870	
	山口	36.00	54,785	1,522	
	長崎	90.00	107,587	1,195	
----	合計	----	437.50	446,336	1,020
むつ	静岡	139.50	573,358	4,110	
	東京	6.00	17,172	2,862	
	愛知	178.90	440,820	2,464	
	三重	45.40	68,418	1,507	
	島根	4.80	5,184	1,080	
	山口	63.00	185,328	2,942	
	長崎	171.00	533,304	3,119	
----	合計	----	608.60	1,823,584	2,996
その他ふぐ	山口	282.74	393,719	1,393	
----	合計	----	282.74	393,719	1,393
かます	静岡	941.00	691,839	735	

生鮮

品名	産地	数量(kg)	金額(税込)	平均単価
かます	千葉	68.10	74,368	1,092
	神奈川	202.00	216,896	1,074
	石川	62.50	69,498	1,112
	愛知	316.10	220,860	699
	和歌山	4.20	3,175	756
	島根	36.00	38,880	1,080
	福岡	21.70	26,136	1,204
---- 合計 ----		1,651.60	1,341,652	812
とびうお	静岡	97.60	27,162	278
	三重	12.00	5,184	432
---- 合計 ----		109.60	32,346	295
かわはぎ	静岡	161.10	332,444	2,064
	青森	75.00	67,521	900
	東京	0.60	518	863
	石川	153.50	84,672	552
	愛知	53.70	45,931	855
	三重	45.00	34,344	763
	兵庫	8.50	3,893	458
	和歌山	131.70	87,259	663
	山口	626.30	483,827	773
	長崎	74.70	35,811	479
---- 合計 ----		1,330.10	1,176,220	884
ぼら	静岡	298.45	77,788	261
	青森	213.00	80,514	378
	千葉	732.90	234,301	320
	愛知	1,760.60	526,067	299
---- 合計 ----		3,004.95	918,670	306
さめ	愛知	11.00	1,512	137
---- 合計 ----		11.00	1,512	137
さんま	北海道	17.20	139,320	8,100
	岩手	11,644.00	3,417,012	293
	宮城	1,040.00	280,800	270
	福島	736.00	198,720	270
	栃木	48.00	47,952	999
	千葉	10,652.00	3,622,644	340
---- 合計 ----		24,137.20	7,706,448	319
にぎす	石川	50.00	24,300	486
	愛知	3,788.50	2,467,534	651

生鮮

品名	産地	数量(kg)	金額(税込)	平均単価
---	合計	---	---	---
		3,838.50	2,491,834	649
しいら	静岡	7,022.10	1,523,310	217
	宮城	412.50	109,015	264
	千葉	7,921.10	1,450,808	183
	神奈川	2,221.60	453,280	204
	富山	66.70	12,522	188
	石川	11.40	3,693	324
	福井	78.20	8,445	108
	三重	1,680.00	378,312	225
	長崎	1,294.60	476,442	368
---	合計	---	---	---
		20,708.20	4,415,827	213
たちうお	静岡	872.30	1,468,038	1,683
	千葉	3,130.70	2,002,400	640
	富山	10.20	17,798	1,745
	愛知	12,357.30	1,322,416	107
	三重	27.90	53,092	1,903
	和歌山	1,898.00	2,939,873	1,549
	徳島	12.00	19,440	1,620
	愛媛	362.10	662,925	1,831
	福岡	5.00	9,720	1,944
---	合計	---	---	---
		18,675.50	8,495,702	455
まなかつお	東京	5.00	14,580	2,916
	山口	65.50	176,660	2,697
	香川	41.00	116,815	2,849
	佐賀	92.20	242,588	2,631
---	合計	---	---	---
		203.70	550,643	2,703
その他魚類	静岡	688.15	299,923	436
	山形	46.20	82,554	1,787
	茨城	42.00	69,606	1,657
	千葉	18,979.10	4,845,648	255
	東京	6.00	7,560	1,260
	石川	57.00	29,592	519
	愛知	2,928.20	1,584,538	541
	兵庫	47.30	102,556	2,168
	和歌山	891.00	264,080	296
---	合計	---	---	---
		23,684.95	7,286,057	308
雑魚	静岡	25,073.00	6,297,208	251
	青森	14.16	18,144	1,281
	秋田	156.00	130,464	836
	群馬	121.00	256,554	2,120
	千葉	55.90	162,432	2,906

生鮮

品名	産地	数量(kg)	金額(税込)	平均単価
雑魚	東 京	161.74	246,249	1,522
	神奈川	3,789.00	1,411,682	373
	新 潟	53.00	6,240	118
	岐 阜	356.60	1,530,068	4,291
	愛 知	271.25	394,739	1,455
	三 重	22.50	6,966	310
	滋 賀	9.00	5,832	648
	兵 庫	6.50	2,106	324
	和歌山	51.70	3,283	64
	鳥 取	14.40	10,886	756
	福 岡	289.00	143,957	498
	鹿児島	23.50	101,520	4,320
	沖 縄	35.20	189,540	5,385
---- 合計 ----		30,503.45	10,917,870	358
にじます	静 岡	285.50	426,089	1,492
	東 京	48.00	36,288	756
	長 野	837.00	688,174	822
---- 合計 ----		1,170.50	1,150,551	983
やまめ	長 野	3.00	11,340	3,780
---- 合計 ----		3.00	11,340	3,780
うなぎ	静 岡	16,668.45	52,420,045	3,145
	東 京	61.21	78,678	1,285
	愛 知	8.20	13,543	1,652
---- 合計 ----		16,737.86	52,512,266	3,137
あゆ	静 岡	2,158.30	2,234,078	1,035
	宮 城	2.90	4,698	1,620
	東 京	246.30	314,451	1,277
	愛 知	35.00	38,880	1,111
	滋 賀	1,534.30	1,535,894	1,001
	徳 島	877.00	1,287,442	1,468
	高 知	2.70	18,900	7,000
---- 合計 ----		4,856.50	5,434,343	1,119
わかさぎ	北海道	5.00	1,080	216
	茨 城	132.00	111,240	843
	滋 賀	245.80	163,080	663
---- 合計 ----		382.80	275,400	719
どじょう	静 岡	3.00	7,776	2,592
	千 葉	140.00	302,400	2,160

生鮮

品名	産地	数量(kg)	金額(税込)	平均単価	
----	合計	----	143.00	310,176	2,169
その他淡水魚	静岡	4.40	4,119	936	
	長野	8.20	10,626	1,296	
----	合計	----	12.60	14,745	1,170
くるまえび	愛知	31.65	178,794	5,649	
	大阪	74.00	567,216	7,665	
	鹿児島	174.00	1,590,732	9,142	
----	合計	----	279.65	2,336,742	8,356
その他くるまえび	静岡	150.77	1,015,496	6,735	
	愛知	41.10	179,474	4,367	
	佐賀	80.00	86,400	1,080	
	大分	208.00	1,791,288	8,612	
----	合計	----	479.87	3,072,658	6,403
あまえび	静岡	2.00	7,992	3,996	
	北海道	511.20	1,109,304	2,170	
	富山	3.20	15,552	4,860	
	石川	797.00	1,147,500	1,440	
----	合計	----	1,313.40	2,280,348	1,736
こえび	静岡	162.00	880,372	5,434	
	富山	2.00	30,240	15,120	
----	合計	----	164.00	910,612	5,553
いせえび	千葉	36.40	286,375	7,867	
	東京	110.00	355,320	3,230	
	愛知	104.06	790,060	7,592	
	三重	28.00	323,330	11,548	
	愛媛	37.40	287,496	7,687	
----	合計	----	315.86	2,042,581	6,467
オマール	千葉	105.80	344,236	3,254	
	東京	50.55	155,867	3,083	
	愛知	60.00	47,304	788	
	兵庫	0.00	0		
----	合計	----	216.35	547,407	2,530
その他えび	静岡	1,595.18	2,749,151	1,723	
	北海道	6.60	29,224	4,428	

生鮮

品名	産地	数量(kg)	金額(税込)	平均単価
その他えび	千葉	40.00	129,856	3,246
	東京	707.00	1,176,001	1,663
	岐阜	500.00	915,840	1,832
	愛知	467.00	446,773	957
	滋賀	10.00	37,800	3,780
---- 合計 ----		3,325.78	5,484,645	1,649
たらばがに	北海道	10.00	17,820	1,782
	茨城	21.60	186,624	8,640
	東京	29.80	31,060	1,042
---- 合計 ----		61.40	235,504	3,836
ずわいがに	北海道	93.30	339,871	3,643
	青森	492.00	3,004,398	6,107
	岩手	4.00	12,960	3,240
	東京	148.00	296,674	2,005
	島根	450.80	2,205,544	4,893
---- 合計 ----		1,188.10	5,859,447	4,932
けがに	北海道	218.00	268,866	1,233
	東京	375.00	430,671	1,148
	石川	3.00	5,400	1,800
---- 合計 ----		596.00	704,937	1,183
わたりがに	静岡	25.30	58,390	2,308
	青森	491.50	386,420	786
	宮城	5,985.00	4,854,737	811
	秋田	19.00	60,480	3,183
	千葉	12.90	22,388	1,736
	東京	4.00	2,592	648
	神奈川	6.30	12,636	2,006
	愛知	49.00	151,080	3,083
---- 合計 ----		6,593.00	5,548,723	842
しゃこ	東京	40.30	92,394	2,293
	愛知	14.70	13,186	897
---- 合計 ----		55.00	105,580	1,920
その他かに	静岡	442.58	1,670,778	3,775
	青森	42.00	195,480	4,654
	岩手	336.00	259,975	774
	宮城	84.00	59,400	707
	茨城	27.10	56,203	2,074
	東京	80.00	79,920	999
	愛知	129.40	101,879	787

生鮮

品名	産地	数量(kg)	金額(税込)	平均単価
その他かに	高知	96.50	101,088	1,048
	福岡	5,577.60	6,927,379	1,242
	―― 合計	6,815.18	9,452,102	1,387
こういか	静岡	24.90	31,462	1,264
	愛知	83.80	71,535	854
	―― 合計	108.70	102,997	948
あおりいか	愛知	11.60	19,634	1,693
	―― 合計	11.60	19,634	1,693
やりいか	静岡	79.06	301,990	3,820
	―― 合計	79.06	301,990	3,820
その他やりいか	静岡	188.80	104,948	556
	宮城	304.00	213,408	702
	愛知	187.40	122,629	654
	三重	12.00	6,480	540
	和歌山	113.00	77,328	684
	島根	129.00	243,216	1,885
	山口	3,027.00	4,335,984	1,432
	―― 合計	3,961.20	5,103,993	1,288
するめいか	静岡	100.00	56,160	562
	青森	43,625.00	19,892,686	456
	石川	4,320.00	1,977,372	458
	愛知	43.80	17,248	394
	三重	38.50	9,396	244
	鳥取	90.00	56,916	632
	―― 合計	48,217.30	22,009,778	456
あかいいか	静岡	96.00	110,484	1,151
	三重	4.50	2,916	648
	和歌山	15.20	9,849	648
	鳥取	60.00	268,920	4,482
	島根	272.00	264,816	974
	山口	417.00	586,386	1,406
	福岡	292.00	309,312	1,059
	長崎	162.00	674,136	4,161
	鹿児島	261.40	423,468	1,620
	―― 合計	1,580.10	2,650,287	1,677
その他いか	静岡	50.80	45,173	889

生鮮

品名	産地	数量(kg)	金額(税込)	平均単価	
その他いか	北海道	34.08	73,350	2,152	
	宮 城	615.00	458,743	746	
	東 京	2,841.00	2,121,876	747	
	神奈川	71.28	89,999	1,263	
	富 山	43.20	119,232	2,760	
	愛 知	145.50	31,985	220	
	---- 合 計 ----		3,800.86	2,940,358	774
まだこ	静 岡	1,754.60	2,558,365	1,458	
	北海道	1,185.60	2,015,953	1,700	
	青 森	64.30	82,425	1,282	
	宮 城	1,246.10	2,618,243	2,101	
	千 葉	309.00	546,102	1,767	
	東 京	10.00	13,068	1,307	
	石 川	549.70	624,213	1,136	
	福 井	166.00	182,816	1,101	
	岐 阜	290.00	343,440	1,184	
	愛 知	634.10	700,248	1,104	
	三 重	3,140.00	4,906,548	1,563	
	---- 合 計 ----		9,349.40	14,591,421	1,561
	いいだこ	静 岡	500.00	702,000	1,404
茨 城		450.00	280,260	623	
大 阪		80.00	90,720	1,134	
---- 合 計 ----		1,030.00	1,072,980	1,042	
その他たこ	静 岡	195.90	137,640	703	
	北海道	625.50	788,192	1,260	
	宮 城	283.00	266,382	941	
	茨 城	3,328.80	4,930,763	1,481	
	福 井	136.00	150,552	1,107	
	愛 知	52.60	41,342	786	
	兵 庫	254.00	228,312	899	
---- 合 計 ----		4,875.80	6,543,183	1,342	
うに	静 岡	63.90	1,357,560	21,245	
	北海道	377.28	7,099,488	18,818	
	青 森	70.30	898,776	12,785	
	宮 城	19.50	280,260	14,372	
	千 葉	12.00	77,760	6,480	
	東 京	37.10	233,023	6,281	
	大 阪	80.00	310,770	3,885	
---- 合 計 ----		660.08	10,257,637	15,540	
なまこ	石 川	240.00	69,984	292	

生鮮

品名	産地	数量(kg)	金額(税込)	平均単価	
----	合計	----	240.00	69,984	292
くじら	東京	236.60	686,989	2,904	
	大阪	77.22	173,523	2,247	
	兵庫	10.00	55,080	5,508	
----	合計	----	323.82	915,592	2,827
ほや	宮城	1,354.75	217,641	161	
----	合計	----	1,354.75	217,641	161
その他の水産動物類	静岡	5.10	2,754	540	
	東京	30.20	131,868	4,366	
	福岡	3.30	11,761	3,564	
----	合計	----	38.60	146,383	3,792
あわび類	静岡	49.75	279,908	5,626	
	宮城	20.70	227,005	10,966	
	千葉	172.40	1,202,719	6,976	
	東京	81.00	256,662	3,169	
	神奈川	43.20	178,717	4,137	
	福井	52.10	337,500	6,478	
	愛知	406.93	2,417,273	5,940	
	鳥取	109.60	831,384	7,586	
	山口	23.40	146,620	6,266	
----	合計	----	959.08	5,877,788	6,129
さざえ	静岡	5.00	9,180	1,836	
	青森	57.00	42,876	752	
	千葉	534.10	757,090	1,418	
	石川	271.80	252,320	928	
	福井	95.00	79,920	841	
	三重	542.50	696,384	1,284	
	兵庫	735.00	660,150	898	
	鳥取	95.00	65,772	692	
	島根	120.00	87,480	729	
	山口	724.60	916,498	1,265	
長崎	223.60	218,548	977		
----	合計	----	3,403.60	3,786,218	1,112
ばい	北海道	1,193.68	1,573,644	1,318	
	宮城	50.00	97,200	1,944	
	山形	216.00	141,912	657	
	東京	64.40	57,510	893	
	石川	376.80	266,997	709	
	福井	16.50	10,692	648	

生鮮

品名	産地	数量(kg)	金額(税込)	平均単価
ばい	三重	135.00	86,508	641
	兵庫	155.80	98,416	632
	島根	30.00	23,814	794
	山口	300.50	211,462	704
	---- 合計 ----	2,538.68	2,568,155	1,012
ながらみ	静岡	126.00	107,442	853
	千葉	1,900.00	2,419,416	1,273
	---- 合計 ----	2,026.00	2,526,858	1,247
その他巻貝	兵庫	50.60	110,160	2,177
	岡山	125.00	67,500	540
	---- 合計 ----	175.60	177,660	1,012
あかがい	宮城	5.70	12,312	2,160
	千葉	300.00	515,484	1,718
	東京	31.00	33,804	1,090
	愛知	63.00	91,800	1,457
	兵庫	573.00	358,654	626
	山口	46.00	52,920	1,150
	長崎	579.00	395,766	684
	大分	18.00	146,880	8,160
---- 合計 ----	1,615.70	1,607,620	995	
たいらがい	北海道	6.20	19,278	3,109
	岩手	117.60	366,336	3,115
	宮城	69.00	270,864	3,926
	東京	2.50	14,310	5,724
	愛知	90.50	178,977	1,978
	大阪	20.00	62,640	3,132
	兵庫	48.00	7,983	166
	---- 合計 ----	353.80	920,388	2,601
ほたてがい	北海道	288.00	472,068	1,639
	青森	1,642.30	1,030,250	627
	岩手	830.50	2,899,206	3,491
	宮城	2,238.00	2,320,433	1,037
	東京	775.50	999,864	1,289
	愛知	14.50	23,436	1,616
	福岡	28.80	50,544	1,755
	---- 合計 ----	5,817.60	7,795,801	1,340
かき	北海道	242.00	918,589	3,796
	秋田	813.00	226,238	278
	山形	22.50	14,040	624

生鮮

品名	産地	数量(kg)	金額(税込)	平均単価
かき	石川	329.90	328,752	997
	愛知	50.00	43,200	864
	三重	428.00	196,332	459
	兵庫	299.60	85,665	286
	鳥取	3,086.00	685,659	222
	広島	391.00	328,860	841
	宮崎	8.00	24,030	3,004
	----- 合計 -----		5,670.00	2,851,365
あおやぎ	静岡	138.00	64,119	465
	千葉	160.00	343,710	2,148
	愛知	65.00	56,160	864
----- 合計 -----		363.00	463,989	1,278
ばかがい	北海道	82.00	75,772	924
	東京	5.00	3,510	702
	愛知	123.50	189,594	1,535
----- 合計 -----		210.50	268,876	1,277
あさり	静岡	43,026.27	26,864,548	624
	北海道	0.00	0	
	愛知	636.20	290,088	456
----- 合計 -----		43,662.47	27,154,636	622
はまぐり	千葉	527.20	963,489	1,828
	東京	4.00	3,024	756
	三重	1,057.20	675,404	639
----- 合計 -----		1,588.40	1,641,917	1,034
その他あさり・はまぐり	千葉	39.00	25,272	648
	愛知	2,950.00	1,892,538	642
----- 合計 -----		2,989.00	1,917,810	642
しじみ	静岡	8.00	7,344	918
	青森	523.00	470,988	901
	茨城	2,184.00	1,860,786	852
	東京	37.00	14,472	391
	愛知	664.00	359,424	541
	三重	857.00	470,556	549
	島根	410.00	303,480	740
----- 合計 -----		4,683.00	3,487,050	745
その他二枚貝	茨城	50.00	27,000	540

生鮮

品名	産地	数量(kg)	金額(税込)	平均単価
その他二枚貝	千葉	884.00	239,220	271
	東京	145.00	45,630	315
	愛知	903.50	601,964	666
	三重	306.00	220,320	720
	大阪	6.72	18,144	2,700
	岡山	15.00	10,530	702
	広島	75.00	52,650	702
	愛媛	60.00	4,320	72
	佐賀	7.00	756	108
	長崎	433.50	597,618	1,379
---- 合計 ----		2,885.72	1,818,152	630
こんぶ	静岡	16.00	23,328	1,458
	北海道	75.20	92,517	1,230
	宮城	346.00	146,610	424
	東京	1.60	7,020	4,388
	福井	7.50	27,000	3,600
	愛知	370.00	231,761	626
	三重	1,739.00	932,828	536
	京都	4.00	5,745	1,436
---- 合計 ----		2,559.30	1,466,809	573
わかめ	静岡	438.70	627,817	1,431
	宮城	3,058.00	2,213,665	724
	東京	46.08	55,468	1,204
	神奈川	8.00	4,752	594
	新潟	480.99	459,977	956
	愛知	440.10	400,218	909
	三重	925.00	649,350	702
	山口	810.00	556,200	687
	熊本	2.52	5,247	2,082
---- 合計 ----		6,209.39	4,972,694	801
のり	静岡	2,264.55	1,343,401	593
---- 合計 ----		2,264.55	1,343,401	593
ひじき	新潟	46.00	37,412	813
	三重	198.00	185,478	937
	山口	2,414.50	1,309,770	542
---- 合計 ----		2,658.50	1,532,660	577
もずく	青森	16.00	6,912	432
	山形	151.40	47,736	315
	千葉	648.00	236,844	366
	東京	42.00	70,524	1,679
	新潟	762.76	98,726	129

生鮮

品名	産地	数量(kg)	金額(税込)	平均単価
もずく	石川	145.00	120,096	828
	愛知	1,062.40	639,675	602
	三重	152.80	91,061	596
	広島	344.00	268,250	780
	山口	1,618.00	748,548	463
	熊本	21.60	13,824	640
	---- 合計 ----		4,963.96	2,342,196
その他海藻	静岡	4.80	29,286	6,101
	山口	50.00	21,600	432
	福岡	235.20	228,605	972
	熊本	720.00	320,976	446
	---- 合計 ----		1,010.00	600,467
生鮮	合計	1,060,237.56	795,813,551	751

冷凍

品名	産地	数量(kg)	金額(税込)	平均単価
ほんまぐろ	静岡	1,073.85	1,946,989	1,813
	宮城	200.00	337,347	1,687
	千葉	72.90	266,624	3,657
	東京	27.00	15,066	558
	神奈川	223.09	244,794	1,097
----	合計	1,596.84	2,810,820	1,760
きわだ	静岡	16,169.80	12,564,745	777
	----	合計	16,169.80	12,564,745
めばち	静岡	171,983.90	161,427,038	939
	群馬	16.00	15,444	965
	千葉	1,331.20	2,257,280	1,696
	神奈川	4,161.90	3,528,872	848
----	合計	177,493.00	167,228,634	942
びんなが	静岡	7,629.80	8,226,737	1,078
	----	合計	7,629.80	8,226,737
いんどまぐろ	静岡	6,222.40	9,236,087	1,484
	----	合計	6,222.40	9,236,087
その他まぐろ	静岡	11,271.29	14,187,214	1,259
	群馬	134.00	260,388	1,943
	東京	18.00	11,772	654
	神奈川	690.00	701,406	1,017
	愛知	4,541.75	9,269,773	2,041
----	合計	16,655.04	24,430,553	1,467
かじき	静岡	4,101.71	4,067,349	992
	宮城	210.40	321,297	1,527
----	合計	4,312.11	4,388,646	1,018
かつお	静岡	12,828.10	12,763,232	995
	----	合計	12,828.10	12,763,232
しろさけ	静岡	81.60	70,587	865
	東京	4,360.00	3,578,040	821
	神奈川	9,709.93	2,369,903	244
	愛知	240.00	207,252	864

冷凍

品名	産地	数量(kg)	金額(税込)	平均単価	
----	合計	----	14,391.53	6,225,782	433
ぎんざけ	静岡	5,566.06	4,947,016	889	
	千葉	160.00	143,422	896	
	東京	7,119.00	6,070,143	853	
	愛知	386.00	277,128	718	
	三重	25.00	17,010	680	
----	合計	----	13,256.06	11,454,719	864
べにざけ	東京	98.40	302,874	3,078	
	愛知	75.00	78,300	1,044	
	三重	97.68	94,944	972	
----	合計	----	271.08	476,118	1,756
ますのすけ	東京	32.00	36,720	1,148	
	----	合計	----	32.00	36,720
その他さけ	静岡	9.80	14,286	1,458	
	東京	207.00	312,120	1,508	
	愛知	300.00	330,480	1,102	
	三重	320.00	375,300	1,173	
----	合計	----	836.80	1,032,186	1,233
ます	東京	4,311.00	5,546,188	1,287	
	三重	298.00	387,180	1,299	
----	合計	----	4,609.00	5,933,368	1,287
その他ます	静岡	44.70	108,830	2,435	
	東京	1,793.60	3,542,832	1,975	
	三重	1,110.00	1,605,312	1,446	
----	合計	----	2,948.30	5,256,974	1,783
まいわし	静岡	51.66	929	18	
	北海道	3,500.00	604,800	173	
	東京	230.00	90,180	392	
----	合計	----	3,781.66	695,909	184
その他いわし	千葉	72.00	58,968	819	
	東京	180.00	154,872	860	
----	合計	----	252.00	213,840	849

冷凍

品名	産地	数量(kg)	金額(税込)	平均単価
しらす	静岡	105.00	353,808	3,370
-----	合計	105.00	353,808	3,370
このしろ	大阪	33.00	45,360	1,375
-----	合計	33.00	45,360	1,375
にしん	北海道	49.20	60,264	1,225
-----	合計	49.20	60,264	1,225
あじ	静岡	206.10	99,398	482
	宮城	10.00	4,806	481
	東京	2,327.00	2,018,572	867
	神奈川	24.84	43,847	1,765
	愛知	1,904.00	1,903,932	1,000
	三重	24.00	15,464	644
	鳥取	675.00	76,680	114
	宮崎	320.00	71,280	223
-----	合計	5,490.94	4,233,979	771
さば	静岡	17,734.20	5,824,170	328
	青森	10.00	9,720	972
	宮城	1,080.00	777,600	720
	千葉	1,320.00	687,204	521
	東京	5,984.40	3,011,299	503
	神奈川	320.00	285,120	891
	石川	288.00	345,384	1,199
	愛知	1,000.00	687,420	687
	三重	6,180.00	3,146,148	509
	大阪	12.00	40,824	3,402
-----	合計	33,928.60	14,814,889	437
ぶり	静岡	451.70	173,782	385
	北海道	53.70	23,198	432
	宮城	252.40	124,458	493
	東京	210.00	178,308	849
	神奈川	228.90	86,524	378
	富山	1,053.80	227,620	216
	三重	402.10	148,574	369
	長崎	270.00	164,052	608
-----	合計	2,922.60	1,126,516	385
ひらまさ	東京	30.00	50,220	1,674

冷凍

品名	産地	数量(kg)	金額(税込)	平均単価	
----	合計	----	30.00	50,220	1,674
その他かれい	静岡	68.10	88,938	1,306	
	宮城	2,040.00	1,885,680	924	
	東京	1,662.00	2,113,560	1,272	
	愛知	5,347.20	2,146,540	401	
	三重	1,066.00	1,089,504	1,022	
----	合計	----	10,183.30	7,324,222	719
たら	静岡	21.30	40,254	1,890	
	愛知	350.00	291,060	832	
----	合計	----	371.30	331,314	892
メルルーサ	静岡	4.80	9,486	1,976	
	東京	696.00	585,360	841	
	愛知	200.00	205,200	1,026	
	三重	10.00	6,372	637	
----	合計	----	910.80	806,418	885
その他たら	静岡	1.92	3,888	2,025	
	東京	2,641.20	1,584,647	600	
	神奈川	12.00	11,016	918	
	愛知	390.80	239,694	613	
----	合計	----	3,045.92	1,839,245	604
ぎんだら	福島	954.52	1,993,826	2,089	
	東京	90.72	171,460	1,890	
	愛知	510.84	1,139,506	2,231	
	三重	635.04	1,420,837	2,237	
----	合計	----	2,191.12	4,725,629	2,157
その他たい	静岡	2,862.45	2,004,884	700	
	宮城	260.00	280,044	1,077	
	東京	442.00	337,380	763	
	大阪	20.00	32,400	1,620	
----	合計	----	3,584.45	2,654,708	741
さわら	静岡	113.08	175,683	1,554	
	東京	5,958.00	5,367,617	901	
	神奈川	1,177.50	1,015,766	863	
	愛知	351.00	353,646	1,008	
	三重	248.00	206,452	832	
	山口	48.00	35,250	734	

冷凍

品名	産地	数量(kg)	金額(税込)	平均単価	
----	合計	----	7,895.58	7,154,414	906
めぬけ	静岡	45.00	39,570	879	
	宮城	1,848.86	910,131	492	
	東京	899.62	546,495	607	
	愛知	1,924.00	1,704,907	886	
	三重	1,532.00	1,172,340	765	
----	合計	----	6,249.48	4,373,443	700
めばる	東京	50.00	51,300	1,026	
----	合計	----	50.00	51,300	1,026
いぼたい	静岡	49.30	49,143	997	
	宮城	92.50	78,840	852	
	東京	382.00	310,001	812	
	愛知	40.00	69,120	1,728	
----	合計	----	563.80	507,104	899
あなご	静岡	26.00	83,160	3,198	
	宮城	14.40	45,099	3,132	
	東京	971.20	2,983,953	3,072	
	愛知	45.00	204,120	4,536	
	福岡	40.00	155,520	3,888	
----	合計	----	1,096.60	3,471,852	3,166
すずき	長崎	80.00	95,040	1,188	
----	合計	----	80.00	95,040	1,188
ほっけ	静岡	4,858.40	1,550,966	319	
	北海道	300.00	155,520	518	
	宮城	120.00	93,690	781	
	東京	1,135.00	994,464	876	
	愛知	300.00	230,040	767	
----	合計	----	6,713.40	3,024,680	451
あんこう	愛知	20.00	7,560	378	
----	合計	----	20.00	7,560	378
あまだい	大阪	20.00	34,560	1,728	
----	合計	----	20.00	34,560	1,728

冷凍

品名	産地	数量(kg)	金額(税込)	平均単価
きんめだい	宮 城	220.00	386,640	1,757
	東 京	430.00	568,080	1,321
	---- 合 計 ----	650.00	954,720	1,469
さより	東 京	78.00	269,568	3,456
	---- 合 計 ----	78.00	269,568	3,456
むつ	東 京	228.00	469,972	2,061
	愛 知	40.00	92,880	2,322
	---- 合 計 ----	268.00	562,852	2,100
さんま	静 岡	312.50	243,220	778
	北海道	9,712.00	2,215,193	228
	宮 城	20.00	6,480	324
	東 京	24.76	37,345	1,508
	愛 知	19.20	29,030	1,512
	---- 合 計 ----	10,088.46	2,531,268	251
にぎす	愛 知	4.00	14,256	3,564
	---- 合 計 ----	4.00	14,256	3,564
しいら	静 岡	40.00	31,104	778
	神奈川	9.00	8,906	990
	長 崎	160.00	102,384	640
	---- 合 計 ----	209.00	142,394	681
たちうお	東 京	3,018.00	1,609,212	533
	愛 知	40.00	54,540	1,364
	---- 合 計 ----	3,058.00	1,663,752	544
その他魚類	静 岡	140.10	82,711	590
	東 京	3,397.60	4,622,101	1,360
	神奈川	6.00	6,480	1,080
	愛 知	4,898.80	5,127,487	1,047
	三 重	727.00	466,402	642
	和歌山	123.00	137,808	1,120
	鳥 取	2,205.00	1,555,956	706
	山 口	275.00	345,708	1,257
	---- 合 計 ----	11,772.50	12,344,653	1,049

冷凍

品名	産地	数量(kg)	金額(税込)	平均単価
雑魚	静岡	55.20	128,625	2,330
	東京	162.00	127,332	786
	愛知	53.50	68,364	1,278
	―― 合計	270.70	324,321	1,198
うなぎ	静岡	8,250.70	65,038,193	7,883
	東京	5,389.00	24,036,480	4,460
	神奈川	817.00	1,931,688	2,364
	愛知	888.00	6,772,464	7,627
	大阪	1,062.00	3,766,176	3,546
	広島	68.00	705,240	10,371
	―― 合計	16,474.70	102,250,241	6,207
あゆ	東京	40.00	70,200	1,755
	―― 合計	40.00	70,200	1,755
わかさぎ	福島	1,640.00	797,040	486
	千葉	50.00	24,462	489
	東京	155.00	54,918	354
	―― 合計	1,845.00	876,420	475
ブラックタイガー	静岡	949.80	1,607,796	1,693
	千葉	635.00	1,266,840	1,995
	東京	2,579.60	4,243,858	1,645
	福井	561.60	1,063,044	1,893
	岐阜	2,295.20	2,526,832	1,101
	愛知	3,558.20	6,251,352	1,757
	三重	390.20	503,280	1,290
	その他	10,693.80	14,586,835	1,364
―― 合計	21,663.40	32,049,837	1,479	
その他くるまえび	東京	369.00	913,356	2,475
	愛知	179.00	506,304	2,829
	―― 合計	548.00	1,419,660	2,591
あまえび	宮城	399.60	689,335	1,725
	東京	3,549.50	4,017,815	1,132
	愛知	1,154.00	1,226,290	1,063
	三重	421.20	3,043,569	7,226
―― 合計	5,524.30	8,977,009	1,625	
こえび	静岡	132.30	566,801	4,284
	栃木	90.00	223,560	2,484

冷凍

品名	産地	数量(kg)	金額(税込)	平均単価
こえび	大阪	80.00	22,464	281
---- 合計 ----		302.30	812,825	2,689
いせえび	静岡	110.00	413,640	3,760
	東京	80.00	188,352	2,354
	愛知	384.80	1,402,380	3,644
---- 合計 ----		574.80	2,004,372	3,487
その他えび	静岡	3,884.80	7,513,074	1,934
	千葉	692.60	2,157,084	3,114
	東京	32,027.25	65,800,258	2,055
	神奈川	63.00	254,016	4,032
	岐阜	2,642.08	5,465,764	2,069
	愛知	5,337.60	9,271,430	1,737
	三重	4,409.80	10,846,953	2,460
	大阪	45.00	129,600	2,880
	兵庫	90.00	231,660	2,574
	福岡	2,061.20	3,129,062	1,518
	その他	29,334.20	44,161,416	1,505
---- 合計 ----		80,587.53	148,960,317	1,848
たらばがに	静岡	6.00	29,808	4,968
	宮城	33.60	120,960	3,600
	茨城	239.20	889,488	3,719
	東京	484.36	1,556,521	3,214
	福岡	12.00	42,768	3,564
---- 合計 ----		775.16	2,639,545	3,405
ずわいがに	静岡	88.00	223,684	2,542
	北海道	212.00	638,496	3,012
	東京	3,353.87	7,544,226	2,249
	愛知	1,107.56	2,243,099	2,025
	大阪	1,599.60	2,879,471	1,800
	鳥取	1,462.60	3,587,867	2,453
	島根	5,139.00	12,272,115	2,388
	福岡	14,046.20	15,785,994	1,124
	その他	101,730.20	323,060,653	3,176
---- 合計 ----		128,739.03	368,235,605	2,860
けがに	東京	12.00	19,440	1,620
---- 合計 ----		12.00	19,440	1,620
わたりがに	東京	924.00	521,888	565
	愛知	208.00	143,315	689
	大阪	314.00	225,393	718

冷凍

品名	産地	数量(kg)	金額(税込)	平均単価	
----	合計	----	1,446.00	890,596	616
その他かに	静岡	12.00	45,360	3,780	
	北海道	0.00	0		
	千葉	90.00	279,180	3,102	
	東京	188.00	567,216	3,017	
----	合計	----	290.00	891,756	3,075
こういか	静岡	1,000.00	1,535,220	1,535	
	東京	1,894.00	4,451,220	2,350	
	三重	170.00	201,960	1,188	
	大阪	132.00	97,194	736	
----	合計	----	3,196.00	6,285,594	1,967
あおりいか	東京	150.00	343,440	2,290	
----	合計	----	150.00	343,440	2,290
やりいか	静岡	682.60	796,908	1,167	
	秋田	40.00	37,368	934	
	茨城	351.00	265,356	756	
	愛知	326.00	312,228	958	
	三重	50.00	45,900	918	
	大阪	170.00	231,120	1,360	
	兵庫	10.00	4,536	454	
	福岡	119.00	211,140	1,774	
----	合計	----	1,748.60	1,904,556	1,089
するめいか	静岡	663.24	531,162	801	
	青森	20.00	21,600	1,080	
	宮城	55.49	105,411	1,900	
	茨城	1,224.00	1,123,632	918	
	千葉	300.00	232,200	774	
	東京	6,743.00	3,377,310	501	
	神奈川	678.50	1,155,899	1,704	
	岐阜	690.00	641,605	930	
	愛知	330.00	535,680	1,623	
	大阪	9.00	2,721	302	
	長崎	12.00	9,201	767	
----	合計	----	10,725.23	7,736,421	721
あかいいか	千葉	1,980.00	1,318,140	666	
----	合計	----	1,980.00	1,318,140	666

冷凍

品名	産地	数量(kg)	金額(税込)	平均単価
その他いか	静岡	15.00	9,720	648
	青森	1,632.50	769,716	471
	千葉	10,407.90	5,701,731	548
	東京	6,202.50	3,172,932	512
	新潟	103.60	378,579	3,654
	石川	2,336.00	1,077,084	461
	愛知	284.00	251,722	886
	三重	2,480.00	1,978,074	798
	大阪	1,259.53	546,818	434
	徳島	218.00	208,522	957
	沖縄	2,171.80	3,495,592	1,610
----- 合計 -----		27,110.83	17,590,490	649
まだこ	静岡	2,761.70	4,415,582	1,599
	宮城	72.00	86,508	1,202
	茨城	1,447.00	1,643,691	1,136
	栃木	237.00	517,036	2,182
	千葉	1,505.00	2,244,024	1,491
	東京	180.00	311,040	1,728
	徳島	84.00	134,265	1,598
	----- 合計 -----		6,286.70	9,352,146
くじら	東京	3.00	18,792	6,264
	----- 合計 -----		3.00	18,792
ばい	東京	104.00	408,240	3,925
	----- 合計 -----		104.00	408,240
その他いがい	東京	200.00	142,560	713
	----- 合計 -----		200.00	142,560
ほたてがい	静岡	90.00	112,320	1,248
	青森	102.00	274,320	2,689
	東京	3,466.00	6,541,668	1,887
	愛知	5,795.00	10,261,080	1,771
	----- 合計 -----		9,453.00	17,189,388
かき	愛知	10.00	10,800	1,080
	広島	37.00	104,760	2,831
	----- 合計 -----		47.00	115,560
ばかがい	東京	100.00	257,040	2,570

冷凍

品名	産地	数量(kg)	金額(税込)	平均単価
----	合計	----		
		100.00	257,040	2,570
あさり	東京	1,400.00	896,724	641
	愛知	800.00	477,792	597
	その他	14,312.50	6,209,357	434
----	合計	----		
		16,512.50	7,583,873	459
その他二枚貝	静岡	25.00	61,776	2,471
	東京	14.00	96,768	6,912
----	合計	----		
		39.00	158,544	4,065
もずく	愛知	288.00	104,004	361
----	合計	----		
		288.00	104,004	361
その他食品	静岡	1,596.60	1,698,705	1,064
	愛知	680.00	705,564	1,038
----	合計	----		
		2,276.60	2,404,269	1,056
冷凍	合計	734,261.95	1,091,880,259	1,487

塩蔵加工

品名	産地	数量(kg)	金額(税込)	平均単価
かずのこ	北海道	83.16	773,949	9,307
	東京	24.00	21,384	891
	神奈川	19.20	86,832	4,523
	新潟	60.60	102,990	1,700
	富山	6.00	22,032	3,672
	兵庫	3.60	71,928	19,980
	---- 合計 ----		196.56	1,079,115
すじこ	青森	10.00	12,420	1,242
	東京	4.00	58,320	14,580
	---- 合計 ----		14.00	70,740
いくら	静岡	18.00	77,760	4,320
	北海道	337.80	1,868,699	5,532
	岩手	14.40	83,980	5,832
	東京	910.10	10,810,800	11,879
	愛知	55.20	86,313	1,564
	大阪	65.60	192,672	2,937
	福岡	1,765.20	2,871,751	1,627
	---- 合計 ----		3,166.30	15,991,975
たらこ	静岡	180.00	43,740	243
	北海道	294.91	461,662	1,565
	東京	982.00	1,917,061	1,952
	愛知	40.00	86,400	2,160
	大阪	42.00	48,276	1,149
	山口	42.96	128,952	3,002
	福岡	798.12	1,302,863	1,632
	---- 合計 ----		2,379.99	3,988,954
その他魚卵	東京	128.43	555,993	4,329
	神奈川	103.36	300,756	2,910
	---- 合計 ----		231.79	856,749
塩さけ	静岡	80.00	43,200	540
	北海道	1,784.60	3,504,712	1,964
	宮城	9,688.00	7,646,305	789
	千葉	1,904.00	1,810,076	951
	東京	17,629.50	12,875,754	730
	愛知	18,337.50	14,452,977	788
	三重	8,080.00	6,434,543	796
	---- 合計 ----		57,503.60	46,767,567

塩蔵加工

品名	産地	数量(kg)	金額(税込)	平均単価
塩ます	北海道	7.20	352,080	48,900
	愛知	3.00	102,060	34,020
	――― 合計 ―――	10.20	454,140	44,524
塩さば	静岡	895.00	136,203	152
	北海道	4,489.64	2,397,027	534
	青森	797.50	494,046	619
	宮城	883.10	825,498	935
	千葉	9,048.40	7,974,377	881
	東京	2,495.00	1,923,858	771
	愛知	73.80	174,960	2,371
	三重	1,050.00	612,360	583
	鳥取	358.70	377,325	1,052
	山口	204.84	365,502	1,784
	福岡	82.80	971,500	11,733
――― 合計 ―――	20,378.78	16,252,656	798	
塩さんま	北海道	11,637.70	2,620,285	225
	岩手	14.00	152,820	10,916
	――― 合計 ―――	11,651.70	2,773,105	238
塩辛	静岡	2,109.35	2,394,036	1,135
	北海道	223.30	261,529	1,171
	青森	15.00	24,624	1,642
	宮城	2,793.36	3,250,866	1,164
	茨城	10.00	27,432	2,743
	東京	49.60	72,180	1,455
	神奈川	199.58	508,319	2,547
	大阪	51.84	43,632	842
――― 合計 ―――	5,452.03	6,582,618	1,207	
開干	静岡	40,985.55	26,032,694	635
	北海道	20.00	62,640	3,132
	青森	248.80	320,868	1,290
	岩手	30.00	8,910	297
	宮城	248.80	161,892	651
	福島	1,273.80	1,615,094	1,268
	茨城	3,834.80	4,967,592	1,295
	千葉	3,920.46	4,393,144	1,121
	東京	1,923.80	1,568,183	815
	神奈川	307.70	287,172	933
	愛知	230.80	170,316	738
	兵庫	56.00	56,160	1,003
	鳥取	1.44	15,032	10,439
	島根	80.80	77,970	965
山口	86.40	112,490	1,302	
福岡	1.23	32,400	26,341	

塩蔵加工

品名	産地	数量(kg)	金額(税込)	平均単価	
----	合計	----	53,250.38	39,882,557	749
燻製	東 京	20.00	43,200	2,160	
	愛 知	200.00	509,760	2,549	
	大 阪	221.68	424,919	1,917	
	----	合計	----	441.68	977,879
塩干	静 岡	944.80	2,821,398	2,986	
	北海道	639.20	4,070,216	6,368	
	青 森	5,184.20	4,916,841	948	
	岩 手	1,081.20	822,237	760	
	宮 城	3,806.40	4,814,080	1,265	
	山 形	42.00	42,606	1,014	
	福 島	40.00	43,632	1,091	
	茨 城	1,064.40	1,410,291	1,325	
	千 葉	186.80	414,452	2,219	
	東 京	1,337.40	1,237,805	926	
	富 山	24.00	36,288	1,512	
	石 川	108.00	145,022	1,343	
	愛 知	2,351.20	3,742,612	1,592	
	三 重	243.00	539,460	2,220	
	大 阪	246.00	491,184	1,997	
	島 根	143.20	203,947	1,424	
	広 島	78.00	35,510	455	
	山 口	271.80	312,735	1,151	
	徳 島	26.00	35,154	1,352	
	香 川	8.00	73,980	9,248	
	愛 媛	61.60	65,577	1,065	
	福 岡	179.20	176,256	984	
	----	合計	----	18,066.40	26,451,283
素干	静 岡	957.90	1,624,249	1,696	
	北海道	2,194.60	1,481,814	675	
	宮 城	15.00	75,006	5,000	
	茨 城	313.00	241,296	771	
	千 葉	20.00	10,584	529	
	東 京	2,180.20	1,850,335	849	
	神奈川	36.00	39,754	1,104	
	新 潟	10.00	432	43	
	福 井	7.00	9,828	1,404	
	愛 知	48.00	141,210	2,942	
	大 阪	264.00	746,820	2,829	
	山 口	517.50	243,573	471	
	福 岡	741.60	359,510	485	
	大 分	32.00	31,968	999	
	----	合計	----	7,336.80	6,856,379

塩蔵加工

品名	産地	数量(kg)	金額(税込)	平均単価
丸干	北海道	18.00	7,128	396
	岩手	250.80	235,411	939
	千葉	3,758.00	1,736,662	462
	東京	1,133.06	2,112,563	1,864
	愛知	585.20	373,777	639
	山口	12.00	11,988	999
	大分	316.40	307,069	971
	---- 合計 ----		6,073.46	4,784,598
煮干	静岡	10,975.00	15,862,109	1,445
	青森	817.60	2,161,915	2,644
	宮城	7.00	56,700	8,100
	千葉	2,505.00	3,163,722	1,263
	東京	76.20	126,102	1,655
	富山	2.40	5,875	2,448
	愛知	710.40	2,632,458	3,706
	三重	569.25	651,672	1,145
	大阪	7.70	12,182	1,582
	兵庫	9.60	15,552	1,620
	広島	2.00	14,040	7,020
	愛媛	46.40	142,506	3,071
	福岡	1,300.80	646,702	497
	---- 合計 ----		17,029.35	25,491,535
揚物	静岡	8,866.30	3,410,824	385
	宮城	10,959.40	7,773,382	709
	福島	54.00	43,329	802
	東京	4,269.00	12,521,474	2,933
	神奈川	8.40	11,499	1,369
	新潟	1,418.00	1,540,869	1,087
	石川	13,793.72	2,605,667	189
	岐阜	47.60	40,787	857
	愛知	11,274.30	20,875,334	1,852
	三重	72.00	31,096	432
	京都	3,068.60	2,422,722	790
	兵庫	299.80	221,415	739
	島根	668.00	574,776	860
	岡山	437.40	457,997	1,047
	山口	322.00	70,128	218
	福岡	8.00	15,984	1,998
長崎	1,040.00	746,764	718	
---- 合計 ----		56,606.52	53,364,047	943
はんぺん	静岡	13,314.60	5,170,983	388
	東京	421.00	265,344	630
	新潟	341.20	259,950	762
	愛知	50.10	27,308	545
---- 合計 ----		14,126.90	5,723,585	405

塩蔵加工

品名	産地	数量(kg)	金額(税込)	平均単価
練製品	静岡	14,026.10	11,956,739	852
	北海道	45.00	77,760	1,728
	青森	918.40	116,075	126
	宮城	1,793.00	1,451,534	810
	秋田	724.00	139,579	193
	東京	8,673.10	4,315,795	498
	神奈川	1,460.94	1,544,077	1,057
	新潟	5,798.88	4,047,326	698
	石川	13,241.40	4,014,914	303
	愛知	11,954.40	6,453,993	540
	三重	1,107.00	481,585	435
	大阪	112.00	386,424	3,450
	兵庫	3,115.60	1,481,683	476
	島根	96.00	57,024	594
	広島	330.00	433,296	1,313
	山口	414.00	141,556	342
----- 合計 -----		63,809.82	37,099,360	581
湯煮品	静岡	6,708.60	8,162,137	1,217
	宮城	130.00	196,560	1,512
	千葉	156.00	160,833	1,031
	東京	410.80	545,625	1,328
	愛知	1,271.00	1,589,220	1,250
	兵庫	326.40	269,479	826
	香川	204.00	220,320	1,080
	----- 合計 -----		9,206.80	11,144,174
粕漬汁	静岡	816.78	1,904,590	2,332
	東京	624.32	567,130	908
	山梨	29.00	49,140	1,694
----- 合計 -----		1,470.10	2,520,860	1,715
糀漬汁	静岡	15,762.77	15,647,336	993
	宮城	10.56	10,044	951
	東京	30.00	59,400	1,980
----- 合計 -----		15,803.33	15,716,780	995
味付品	静岡	297.20	287,278	967
	青森	2,320.56	3,476,646	1,498
	宮城	6,700.56	6,077,656	907
	茨城	93.76	111,536	1,190
	栃木	12.00	7,776	648
	千葉	3.00	5,994	1,998
	愛知	4.00	18,144	4,536
	三重	236.76	832,870	3,518
	山口	363.00	200,997	554

塩蔵加工

品名	産地	数量(kg)	金額(税込)	平均単価
味付品	福 岡	138.57	96,876	699
	熊 本	405.29	654,333	1,614
	―― 合 計 ―――	10,574.70	11,770,106	1,113
調味漬品	静 岡	14,186.13	10,538,198	743
	北海道	30.00	23,165	772
	青 森	5,633.10	2,824,318	501
	宮 城	282.00	273,162	969
	東 京	61.60	83,052	1,348
	新 潟	192.42	223,952	1,164
	福 井	7.50	43,740	5,832
	山 梨	26.10	21,448	822
	愛 知	44.00	27,335	621
	大 阪	30.00	40,824	1,361
	兵 庫	14.00	25,488	1,821
	鳥 取	34.60	118,572	3,427
	山 口	25.20	146,963	5,832
―― 合 計 ―――	20,566.65	14,390,217	700	
鰻加工品	静 岡	17,012.48	100,436,673	5,904
	福 島	1,900.00	7,031,880	3,701
	東 京	2,650.00	23,717,880	8,950
	神奈川	587.00	915,840	1,560
	愛 知	7,376.80	59,730,793	8,097
	大 阪	2,159.00	7,196,796	3,333
―― 合 計 ―――	31,685.28	199,029,862	6,281	
乾 節	静 岡	27.31	87,692	3,211
	宮 城	99.84	190,958	1,913
	東 京	5.04	15,163	3,009
	愛 知	42.00	66,439	1,582
―― 合 計 ―――	174.19	360,252	2,068	
みりん干し	静 岡	1,896.35	837,009	441
	宮 城	1,053.15	994,872	945
	千 葉	1,535.28	1,515,652	987
	東 京	34.40	38,016	1,105
	愛 知	48.00	64,800	1,350
	山 口	343.44	697,884	2,032
	長 崎	241.05	573,674	2,380
―― 合 計 ―――	5,151.67	4,721,907	917	
サラダ*	静 岡	274.00	476,276	1,738
	茨 城	59.00	83,160	1,409
	千 葉	11.00	9,504	864
	東 京	270.00	268,098	993

塩蔵加工

品名	産地	数量(kg)	金額(税込)	平均単価
サラダ	神奈川	136.00	101,731	748
	新潟	77.00	20,270	263
	石川	1,004.50	80,136	80
	愛知	176.00	200,874	1,141
	大阪	12.00	15,552	1,296
	熊本	24.00	21,254	886
	―― 合計 ―――		2,043.50	1,276,855
珍味	静岡	346.64	604,513	1,744
	北海道	1,036.66	1,183,321	1,141
	青森	262.00	572,417	2,185
	宮城	604.72	521,591	863
	福島	212.60	1,333,914	6,274
	茨城	860.50	1,166,454	1,356
	埼玉	968.00	857,605	886
	千葉	10.00	20,520	2,052
	東京	1,349.48	2,164,644	1,604
	神奈川	102.00	133,698	1,311
	新潟	1,777.62	1,114,404	627
	石川	4.00	4,320	1,080
	山梨	8.80	55,597	6,318
	愛知	6,295.20	6,092,741	968
	三重	73.20	310,259	4,239
	大阪	1,067.82	1,587,788	1,487
	兵庫	725.60	813,704	1,121
	島根	119.60	433,410	3,624
	岡山	84.00	108,864	1,296
	広島	2,529.20	1,007,800	398
	山口	356.40	167,952	471
	愛媛	12.72	68,688	5,400
	福岡	69.00	120,852	1,751
―― 合計 ―――		18,875.76	20,445,056	1,083
調味加工品	静岡	974.78	1,405,164	1,442
	北海道	2,103.90	3,048,254	1,449
	青森	111.60	68,364	613
	宮城	77.04	93,263	1,211
	茨城	60.00	129,600	2,160
	埼玉	32.16	114,306	3,554
	千葉	991.50	1,615,057	1,629
	東京	3,167.88	4,773,786	1,507
	神奈川	560.66	855,076	1,525
	新潟	1,496.64	676,941	452
	愛知	7,027.72	5,195,672	739
	三重	2,856.70	3,613,177	1,265
	滋賀	42.00	40,367	961
	大阪	2,387.82	3,380,676	1,416
	兵庫	1,748.48	844,102	483
	鳥取	80.00	30,240	378
	広島	547.64	553,047	1,010

塩蔵加工

品名	産地	数量(kg)	金額(税込)	平均単価
調味加工品	山 口	130.00	56,160	432
	愛 媛	32.40	41,665	1,286
	福 岡	1,033.72	1,449,508	1,402
	熊 本	296.24	417,620	1,410
	大 分	573.00	354,942	619
---- 合計 ----		26,331.88	28,756,987	1,092
その他加工品	静 岡	2,968.89	2,639,894	889
	北海道	48.00	54,756	1,141
	青 森	101.48	930,106	9,165
	岩 手	178.40	396,229	2,221
	宮 城	4,714.62	5,539,757	1,175
	福 島	800.00	583,200	729
	茨 城	268.00	1,296,571	4,838
	群 馬	84.00	51,709	616
	埼 玉	228.00	241,056	1,057
	千 葉	2.00	7,063	3,532
	東 京	4,006.20	3,613,642	902
	新 潟	52.60	59,227	1,126
	石 川	400.00	133,920	335
	岐 阜	150.00	145,152	968
	愛 知	53.00	42,368	799
	三 重	884.00	784,296	887
	滋 賀	80.00	136,944	1,712
	大 阪	45.62	280,948	6,158
	兵 庫	510.80	556,193	1,089
	島 根	420.40	327,165	778
広 島	217.20	138,604	638	
山 口	71.20	60,264	846	
福 岡	279.60	287,445	1,028	
鹿児島	12.00	11,016	918	
---- 合計 ----		16,576.01	18,317,525	1,105
魚卵加工品	静 岡	180.00	43,740	243
	北海道	8.91	25,126	2,820
	東 京	1,851.80	3,570,536	1,928
	愛 知	530.10	812,414	1,533
	大 阪	184.80	458,136	2,479
	山 口	69.12	247,536	3,581
	愛 媛	3.60	7,452	2,070
	福 岡	4,924.92	9,543,404	1,938
---- 合計 ----		7,753.25	14,708,344	1,897
鳥卵加工	静 岡	7,546.30	3,522,519	467
	埼 玉	859.40	1,081,881	1,259
	千 葉	2.00	23,760	11,880
	神奈川	120.00	363,312	3,028
	新 潟	3,112.00	2,169,081	697
	石 川	242.00	169,884	702

塩蔵加工

品名	産地	数量(kg)	金額(税込)	平均単価
鳥卵加工	兵庫	32.00	32,484	1,015
----- 合計 -----		11,913.70	7,362,921	618
フライ	静岡	36.00	19,440	540
	東京	472.32	293,522	621
	三重	10.00	9,180	918
	大阪	58.00	33,480	577
	山口	132.00	74,908	567
	香川	30.00	19,440	648
	福岡	190.00	172,800	909
----- 合計 -----		928.32	622,770	671
キョウサ'	静岡	9,584.84	11,348,162	1,184
	群馬	85.20	66,835	784
	千葉	6.00	6,609	1,102
	東京	32.40	34,992	1,080
	神奈川	39.60	21,835	551
	新潟	39.60	30,102	760
	福井	6,574.89	1,187,640	181
	愛知	19.20	14,526	757
	三重	164.30	122,036	743
	滋賀	48.60	33,191	683
	大阪	530.00	268,042	506
	福岡	976.00	278,208	285
----- 合計 -----		18,100.63	13,412,178	741
惣菜	静岡	7,722.80	6,294,046	815
	北海道	61.20	89,942	1,470
	青森	31.68	27,993	884
	宮城	77.60	43,221	557
	山形	99.00	47,628	481
	福島	60.00	69,984	1,166
	茨城	2,929.20	993,337	339
	栃木	28.00	14,040	501
	群馬	5,415.60	104,554	19
	千葉	220.40	375,071	1,702
	東京	4,759.96	2,476,226	520
	神奈川	2,773.50	2,222,089	801
	新潟	1,959.16	1,664,666	850
	富山	261.40	217,909	834
	石川	416.00	468,276	1,126
	福井	6,709.70	4,240,700	632
	長野	19.00	22,842	1,202
	岐阜	3,209.70	2,157,293	672
	愛知	1,373.68	927,106	675
	三重	1,287.40	117,308	91
	京都	3,064.50	2,038,935	665
	大阪	3,117.60	1,977,772	634
	兵庫	561.90	717,008	1,276

塩蔵加工

品名	産地	数量(kg)	金額(税込)	平均単価
惣菜	和歌山	750.00	592,563	790
	鳥取	735.00	438,734	597
	島根	699.52	522,276	747
	山口	145.40	425,907	2,929
	香川	1.00	1,296	1,296
	愛媛	30.05	81,086	2,698
	高知	32.00	31,104	972
	福岡	833.00	666,468	800
	佐賀	8.00	13,996	1,750
	長崎	144.00	137,232	953
	熊本	163.40	120,030	735
―― 合計 ―――		49,700.35	30,338,638	610
デザート	静岡	414.00	380,398	919
	茨城	136.00	47,736	351
	栃木	20.00	17,820	891
	埼玉	271.20	146,238	539
	千葉	155.00	70,146	453
	東京	15.20	147,281	9,690
	新潟	70.40	104,886	1,490
	福井	337.80	206,197	610
	岐阜	916.40	397,027	433
	愛知	3,427.60	1,573,157	459
	三重	1,765.60	691,000	391
	滋賀	172.80	126,360	731
	大阪	797.60	376,345	472
	島根	20.40	30,323	1,486
	広島	105.60	40,097	380
―― 合計 ―――		8,625.60	4,355,011	505
その他食品	静岡	10,463.30	7,962,768	761
	北海道	797.36	1,801,151	2,259
	青森	995.40	673,624	677
	宮城	3,967.85	2,938,809	741
	茨城	10.00	29,160	2,916
	栃木	42.00	83,916	1,998
	群馬	180.00	44,766	249
	埼玉	12.00	30,132	2,511
	千葉	118.40	243,665	2,058
	東京	9,617.43	5,930,944	617
	神奈川	22.01	26,972	1,225
	新潟	1,022.66	636,854	623
	石川	73.00	41,904	574
	福井	4,631.40	2,578,521	557
	長野	409.00	351,972	861
	岐阜	610.92	526,190	861
	愛知	7,444.38	4,613,419	620
	三重	735.80	1,243,115	1,689
	大阪	5,748.10	3,086,065	537
	兵庫	64.00	54,665	854

塩蔵加工

品名	産地	数量(kg)	金額(税込)	平均単価
その他食品	和歌山	561.40	275,223	490
	鳥 取	306.88	277,991	906
	島 根	1,154.12	1,050,578	910
	広 島	31.50	36,854	1,170
	山 口	30.00	27,054	902
	香 川	1,609.00	851,418	529
	愛 媛	68.00	74,628	1,097
	福 岡	750.78	1,188,658	1,583
	長 崎	283.00	326,916	1,155
	熊 本	20.00	15,120	756
---	合 計	51,779.69	37,023,052	715
塩蔵加工	合 計	644,987.67	731,722,337	1,134
総 合 計		2,439,487.18	2,619,416,147	1,074